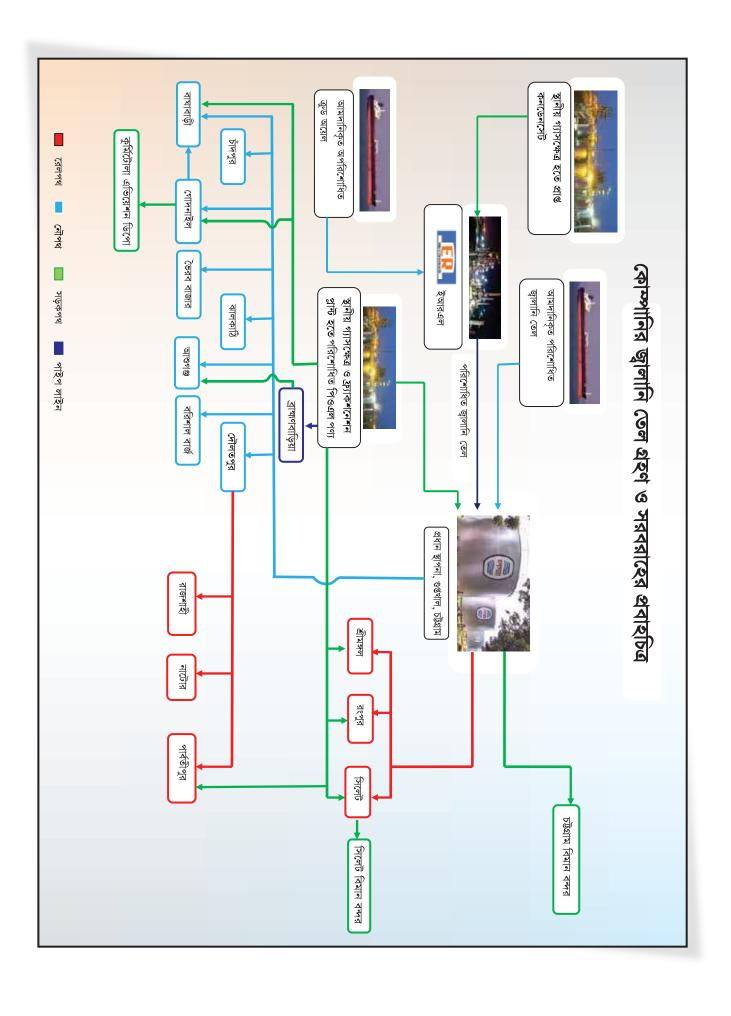
ANNUAL REPORT

2017 - 2018





PADMA OIL COMPANY LIMITED



Letter of Transmittal

To
All Shareholders
Bangladesh Securities and Exchange Commission
Registrar of Joint Stock Companies and Firms
Dhaka Stock Exchange Ltd.
Chittagong Stock Exchange Ltd.

Dear Sir (s)

Annual Report for the year ended 30 June 2018

We are pleased to enclose a copy of the Annual Report together with the Audited Financial Statements including Statement of Financial Position, Statement of Profit or Loss and Other Comprehensive Income, Statement of Changes in Equity and Statement of Cash flows for the year ended 30 June 2018 along with notes thereon for your kind information and record.

Yours sincerely

(Sohel Abdullah)

Company Secretary





ভাষা শহীদদের প্রতি বিনম্র শ্রদ্ধা

Contents

Core Values	
Our Vision	
Our Mission	
Strategic Priority —	
Company Profile —	
Historical Events of POCL	
Notice of the Annual General Meeting	
Board of Directors	
Brief Resume of Chairman & Directors	
Corporate Management	
Corporate Information —	
Performance At A Glance For 2017-18	
Chariman's Statement	
Directors' Report	
Declaration by CEO and CFO	
Certificate on Compliance with the Conditions of Corporate Governance Code	
Corporate Governance Compliance Report	
Management Discussion & Analysis —	
48 th Annual General Meeting	
Value Added Statement	
Report of the Audit Committee	
Contribution & Value Additions	
Auditors' Report	
Statement of Financial Position —	
Statement of Profit or Loss and Other Comprehensive Income	
Statement of Changes in Equity —	
Statement of Cash Flows	
Notes to the Financial Statements —	
Proxy Form —	



Core Value

For our Customer

To become most efficient Company by providing the most curteous and efficient service in every areas of Bangladesh.

For our Employees

Promoting well-being of the members of the staff.

For our Shareholders

Ensuring fair return on their investment through generating stable profit.

For our Community

Assuming our role as socially responsible corporate entity in a tangible manner through close adherence to national policies and objectives.



Our Vision

To ensure energy security in the country by uninterrupted supply of quality petroleum products at government's fixed price. To strengthen the supply of environmental-friendly and excellence agrochemical products in order to increase the nation-wide agricultural productions.



Our Mission

- To ensure adequate supply of fuels through purchasing, stocking & distribution of petroleum products through out the country with organized management system.
- Development of petroleum related infrastructure.
- Modernizing the marketing and operational activities of the company.
- To make creative business policy and diversification of products according to market demand.
- Undertaking necessary steps through import, manufacturing, stock, distribution with organized management system in order to supply agrochemical products through out the country.



Strategic Priority

To have sustained growth, broaden and improve range of products and services in all areas of Bangladesh with the aim to add increased value to shareholders' investment and offer highest possible benefit to our customers.



Company Profile

CORPORATE HEADQUARTER : PADMA BHABAN, STRAND ROAD,

CHATTOGRAM - 4000, BANGLADESH

RESIDENT OFFICE : 6 PARIBAGH, DHAKA, BANGLADESH

MAIN INSTALLATION : GUPTAKHAL, PATENGA

CHATTOGRAM, BANGLADESH

YEAR OF INCORPORATION : 27 APRIL 1965

BUSINESS LINE ; PROCUREMENT, STORAGE AND

MARKETING OF PETROLEUM PRODUCTS, LUBRICATING & GREASES, BITUMEN, LPG AND MANUFACTURING & MARKETING

OF AGROCHEMICAL PRODUCTS

LISTING STATUS : PUBLIC LIMITED COMPANY

STOCK EXCHANGE LISTING : DHAKA STOCK EXCHANGE LTD.

CHITTAGONG STOCK EXCHANGE LTD.

AUTHORIZED CAPITAL : 1000 MILLION TAKA
PAID UP CAPITAL : 982.33 MILLION TAKA

NUMBER OF SHARES : 9,82,32,750

NUMBER OF SHAREHOLDERS : 11,063 NUMBER OF EMPLOYEES : 1,042

Historical Events of POCL

Padma Oil Company Limited is not only the biggest but also the oldest with its antecedents stretching well back to the colonial period of British-India. Its ancestral enterprise 'Rangoon Oil Company' established petroleum business in this part of the world by the middle of nineteenth century. Following is a Synopsis of Padma Oil Company Limited's historical background.

- ▲ In 1874, Rangoon Oil Company was registered as a Joint stock company in Scotland having its main business activities in Burma (Known to the British until the later years of the 19th century as BURMAH, which was a province of the then British India)
- ▲ In 1885, Rangoon Oil Company was reconstituted and reformed as Burmah Oil Company. Business of this Company was then spread over other provinces of British-India including Assam and Bengal. The Company's Head office was at 191 West George Street, Glasgow, U.K.
- ▲ Burmah Oil Company for the first time introduced drilling equipments for exploration of oil in Burma in the year 1888. Previously oil was being collected in Burma by hand dug well.
- ▲ Burmah Oil Company established their 'Moheshkhal Oil Installation' at Chattogram in the year 1903.
- ▲ In 1908, Burmah Oil Company conducted a geological survey in Chattogram.
- ▲ In 1914, Burmah Oil Company drilled a well at sitakunda, Chattogram.
- ▲ In the year 1920, M/s Bullock Brothers, a major distributor of Burmah Oil Company established their trading office at Sadarghat, Chattogram.
- ▲ In the year 1929, Burmah Oil Company took over the office of Bullock Brothers at Sadarghat, Chattogram including 4.1 acres of land and established their own office in it.
- ▲ Prior to the partition of the sub-continent in 1947, mainly two oil marketing companies namely Burmah Oil Company (BOC) and Burmah shell Oil Storage and Distribution Company (BSOC) were operating Petroleum business in the area what now comprise Bangladesh. Burmah Shell established Aviation Depot at Tejgaon Airport in the year 1948.
- ▲ Considering the Oil Marketing situation in erstwhile East Pakistan, Burmah Shell transferred their share to BOC and in the year 1965 a new company called 'Burmah Eastern Limited' was formed with 49% share of BOC. The rest portion of the share was issued to public & private individuals of Pakistan.
- ▲ In 1977, Burmah Eastern Limited became a subsidiary of Bangladesh Petroleum Corporation.
- ▲ In the year 1985, BOC transferred its entire property in Bangldesh (including share of Burmah Eastern Limited) in favour of Bangladesh Petroleum Corporation (BPC).
- ▲ As per terms of the transfer of BOC's entire share to BPC, Burmah Eastern Limited was required to change its name and as such subsequently the Company's name was changed as 'PADMA OIL COMPANY LIMITED' in the year 1988.

৪৯ তম বার্ষিক সাধারণ সভার বিজ্ঞপ্তি

এই বিজ্ঞপ্তির মাধ্যমে জানানো যাচ্ছে যে, পদ্মা অয়েল কোম্পানী লিমিটেড এর ৪৯তম বার্ষিক সাধারণ সভা নিম্নলিখিত বিষয়াদি সম্পাদনকল্পে আগামী ১৬ ফেব্রুয়ারি ২০১৯ (০৪ ফাল্পুন ১৪২৫ বঙ্গাব্দ), শনিবার সকাল ১১-০০ টায় 'ইন্টারন্যাশনাল কনভেনশন সেন্টার'. ২৮১ চট্টেশ্বরী রোড, কাজীর দেউরি, চট্টগ্রামে অনুষ্ঠিত হবে।

আলোচ্যসূচি:

- ০১। ১৭ ফ্রেক্রয়ারি, ২০১৮ তারিখে অনুষ্ঠিত ৪৮তম বার্ষিক সাধারণ সভার কার্যবিবরণী অনুমোদন;
- ০২। ২০১৮ সালের ৩০ জুন সমাপ্ত বছরের নিরীক্ষিত আর্থিক বিবরণীসমূহ, পরিচালকমন্ডলীর প্রতিবেদন এবং নিরীক্ষকদের প্রতিবেদন গ্রহণ এবং অনুমোদন;
- ০৩। ২০১৮ সালের ৩০ জুন সমাপ্ত বছরের জন্য লভ্যাংশ ঘোষণা;
- ০৪। পরিচালকমন্ডলীর নির্বাচন/পুনঃনির্বাচন;
- ০৫। ইভিপেনডেন্ট পরিচালকের নিয়োগ অনুমোদন;
- ০৬। ২০১৯ সালের ৩০ জুন সমাপ্য বছরের জন্য যুগা-নিরীক্ষক নিয়োগ ও তাদের পারিশ্রমিক নির্ধারণ;
- ০৭। কর্পোরেট গভর্নেন্স প্রতিপালন কোড এর সার্টিফিকেট ইস্যুর জন্য প্রফেশনাল অ্যাকাউন্ট্যান্ট/সেক্রেটারি নিয়োগ ও তাদের পারিশ্রমিক নির্ধারণ।

বিশেষ আলোচ্যসূচি:

Special Business:

(1) To amend the clause Nos. 104 and clause 105 (2nd part) of the Articles of Association of the Company for increasing the number of Independent Director in the Board of Directors of the Company as per directives of Bangladesh Securities & Exchange Commission (BSEC) and if thought fit to pass the following resolution as special.

Special Resolution:

To amend the clause Nos. 104 and clause 105 (2nd part) of the Articles of Association of the Company as noted bellow:

Existing Clause of the Articles of Association:	To be amended as and substituted by:	
104. Unless otherwise determined by the Company in General Meeting the number of the Directors shall not be less than five and more than eight.	104. Unless otherwise determined by the Company in General Meeting the number of the Directors shall not be less than five and more than seven excluding the requisite Independent Directors as per directives of Bangladesh Securities & Exchange Commission (BSEC).	
105 (2nd part). All subsequent Boards shall consist of eight Directors of whom six shall be elected/ appointed from amongst the nominees of Bangladesh Petroleum Corporation and the remaining two, one shall be elected from amongst the remaining shareholders who are Bangladeshi Nationals and other one shall be appointed by the Board of Directors as Independent Director.	105 (2nd part). All subsequent Boards shall consist of seven Directors of whom six shall be elected/appointed from amongst the nominees of Bangladesh Petroleum Corporation and the remaining one shall be elected from amongst the remaining shareholders who are Bangladeshi Nationals. But the requisite Independent Directors shall be appointed by the Board of Directors as per directives of Bangladesh Securities & Exchange Commission (BSEC).	

১০ মাঘ, ১৪২৫ ২৩ জানুয়ারি, ২০১৯ স্ট্র্যান্ড রোড, সদরঘাট, চউগ্রাম। পরিচালনা পর্ষদের নির্দেশক্রমে

স্মেন্দ্রি (সোহেল আব্দুল্লাহ্) কোম্পানি সচিব

দ্রষ্টব্য :

০১। রেকর্ড ডেট :

রেকর্ড ডেট ১৯ ডিসেম্বর, ২০১৮। রের্কড ডেট-এ সিডিবিএল ডিপোজিটরি রেজিস্টার এবং কোম্পানির সদস্য বইতে নিবন্ধিত শেয়ারহোল্ডারগণ বার্ষিক সাধারণ সভায় উপস্থিত হওয়ার এবং অনুমোদিত লভ্যাংশ পাওয়ার যোগ্য বলে বিবেচিত হবেন।

०२। প্রক্রি:

একজন সদস্য যিনি বার্ষিক সাধারণ সভায় উপস্থিত থাকার এবং ভোট প্রদানের অধিকারী তিনি তাঁর পক্ষে উপস্থিত থাকতে এবং ভোট দানের জন্য অন্য একজন প্রক্সি নিয়োগ করতে পারেন। সভা অনুষ্ঠানের জন্য নির্ধারিত সময়ের ৭২ ঘন্টা পূর্বে প্রক্সি ফরম নিয়মানুযায়ী স্ট্যাম্প সহকারে পূরণ করে কোম্পানির রেজিস্টার্ড অফিসে অবশ্যই জমা দিতে হবে।

বি.দ্র. কোম্পানির বার্ষিক প্রতিবেদন ২০১৭-১৮ এর সফ্ট ফরম (Soft form) যথাসময়ে সম্মানিত শেয়ারহোল্ডারদের বিও অ্যাকাউন্টে উল্লেখিত ই-মেইল আইডিতে প্রেরণ করা হবে। উল্লেখিত বার্ষিক প্রতিবেদন কোম্পানির ওয়েবসাইটে (www.pocl.gov.bd) পাওয়া যাবে। আগ্রহী শেয়ারহোল্ডারগণ লিখিত অনুরোধ পত্রের মাধ্যমে কোম্পানির রেজিস্টার্ড অফিস থেকে বার্ষিক প্রতিবেদন' ২০১৭-১৮ এর ছাপানো কপি সংগ্রহ করতে পারবেন। এছাড়া, বার্ষিক প্রতিবেদন' ২০১৭-১৮ এজিএম ভেন্যুতেও পাওয়া যাবে।

বাংলাদেশ সিকিউরিটিজ অ্যান্ড এক্সচেঞ্জ কমিশন কর্তৃক নোটিফিকেশন নং-এসইসি/এসআরএমআই/২০০০-৯৫৩/ ১৯৫০ তাং ২৪ অক্টোবর, ২০০০-এ বর্ণিত (সি) ধারা অনুযায়ী বার্ষিক সাধারণ সভায় সম্মানিত শেয়ারহোল্ডারদের উপস্থিতির জন্য কোনরূপ গিফ্ট/নগদ সুবিধা প্রদানের ব্যবস্থা থাকবে না।

কেবলমাত্র হাজিরাপত্র উপস্থাপন সাপেক্ষে হলে প্রবেশ করতে অনুরোধ করা যাচ্ছে।

NOTICE OF THE 49th ANNUAL GENERAL MEETING

Notice is hereby given that the 49th Annual General Meeting of Padma Oil Company Limited will be held on Saturday, 16th February 2019 (04 Falgun 1425) at 11.00 am at 'International Convention Centre,' 281 Chatteswari Road, Kazir Dewri, Chattogram to transact the following business:

AGENDA:

- 1. To confirm the minutes of the 48th Annual General Meeting held on 17th February 2018;
- 2. To receive and adopt the Directors' Report and Auditors' Report and the Audited Financial Statements of the Company for the year ended 30th June, 2018;
- 3. To declare dividend for the year ended 30th June, 2018;
- 4. To elect/re-elect Directors;
- 5. To approve the appointment of Independent Directors;
- 6. To appoint Joint Auditors and fix their remuneration for the year ending 30th June, 2019.
- 7. To appoint practicing Professional Accountant/Secretary for issuing certificate regarding Compliance of Corporate Governance Code and fix their remuneration.

Special Business:

(1) To amend the clause Nos. 104 and clause 105 (2nd part) of the Articles of Association of the Company for increasing the number of Independent Director in the Board of Directors of the Company as per directives of Bangladesh Securities & Exchange Commission (BSEC) and if thought fit to pass the following resolution as special.

Special Resolution:

To amend the clause Nos. 104 and clause 105 (2nd part) of the Articles of Association of the Company as noted bellow:

Existing Clause of the Articles of Association:	To be amended as and substituted by:
104. Unless otherwise determined by the Company in General Meeting the number of the Directors shall not be less than five and more than eight.	104. Unless otherwise determined by the Company in General Meeting the number of the Directors shall not be less than five and more than seven excluding the requisite Independent Directors as per directives of Bangladesh Securities & Exchange Commission (BSEC).
105 (2nd part). All subsequent Boards shall consist of eight Directors of whom six shall be elected/ appointed from amongst the nominees of Bangladesh Petroleum Corporation and the remaining two, one shall be elected from amongst the remaining shareholders who are Bangladeshi Nationals and other one shall be appointed by the Board of Directors as Independent Director.	105 (2nd part). All subsequent Boards shall consist of seven Directors of whom six shall be elected/appointed from amongst the nominees of Bangladesh Petroleum Corporation and the remaining one shall be elected from amongst the remaining shareholders who are Bangladeshi Nationals. But the requisite Independent Directors shall be appointed by the Board of Directors as per directives of Bangladesh Securities & Exchange Commission (BSEC).

10th Magh, 1425 23rd January, 2019 Strand Road, Sadarghat, Chattogram. By order of the Board of Directors

Sohel Abdullah Company Secretary

ANNUAL REPORT 2017 - 2018

Notes:

01. Record Date:

The Record Date was 19 December 2018. The Shareholders whose names appearing in the CDBL Depository Register and Share Register of the Company on the Record Date will be eligible to attend the Annual General Meeting and receive the dividend.

02. Proxy:

A Member entitled to attend and vote at the Annual General Meeting may appoint a Proxy to attend and vote on his/her behalf. In order to be effective, the Proxy Form duly signed and stamped must be submitted at the Company's Registered Office not later than SEVENTY TWO HOURS before the Meeting.

Special Note:

The Annual Report of the Company in soft form will be sent to the e-mail address of the shareholders as have been found available in their BO Account with the Depository. The said Annual Report is also available in the website of the Company (www.pocl.gov.bd). Besides, the shareholders may collect the Annual Report 2017-18 from Registered Office of the company by submitting written request beforehand. Besides, Annual Report 2017-18 will be available at AGM Venue also.

No gift or benefit in cash or kind shall be paid to the holders of the equity securities in terms of Clause (C) of the BSEC's Notification No. SEC/SRMI/2000-953/1950 dated 24 October 2000 for attending this AGM of the Company.

Admission to the Meeting room will be strictly on production of the attendance slip.

Board of Directors



Md. Shamsur Rahman Chairman, POCL Board



Mohammad Iqbal
Independent Director, POCL Board



Md. Ekhlasur Rahman Director, POCL Board



Dr. Mohd. Sher Ali Director, POCL Board



Md. Altaf Hussain Chaudhury
Director, POCL Board

Board of Directors



Mohammed Abdul Awwal Shareholder Director, POCL Board



KM Eneyetul Karim
Independent Director, POCL Board



Md. Arifuzzaman Miah Tutul Director, POCL Board



Md. Masudur Rahman Managing Director, POCL Director, POCL Board



Sohel Abdullah
Company Secretary &
DGM (Sales)
Padma Oil Company Limited

Brief Resume of Chairman & Directors

Mr. Md. Shamsur Rahman, Chairman



Mr. Md. Shamsur Rahman is the Chairman of Bangladesh Petroleum Corporation (BPC) along with Chairman of the Board of Directors of Padma Oil Company Ltd. (POCL), Jamuna Oil Company Ltd. (JOCL), Eastern Lubricants Blenders Limited (ELBL) and LP Gas Limited. He joined Bangladesh Petroleum Corporation on 19th

September, 2018 and assumed charge as the Chairman of the Board on the same date. He is also a Director of Eastern Refinery Limited (ERL) Board.

Mr. Md. Shamsur Rahman, Secretary (In-charge) to Government of Bangladesh (GOB) is an accomplished professional civil servant with 30 years of experience in both central and field administration. Mr. Rahman has joined 7th(1985) batch of BCS (Admin) in 1988 as Assistant Commissioner. Before GOB assigned him with the responsibility to cater Country's requirement of Fuel supply as Chairman of Bangladesh Petroleum Corporation (BPC), Mr. Rahman was an Additional Secretary assigned in Public Security Division, Ministry of Home Affairs.

As a career Civil Bureaucrat Mr. Md. Shamsur Rahman served 28 years in Magistracy as well as Field Administration in different capacities including AC(Land), Upazila Magistrate, Metropolitan Magistrate at Dhaka Metropolitan City, UNO at Nolcity, Jhalokathi & Dagonbhuiyan, Feni , ADC & ADM at Pabna. In 2006, he got promotion in the rank of Deputy Secretary and was placed as Director in the Directorate of Relief and Rehabilitation. From 2009-2012 he worked as Deputy Commissioner (DC) & District Magistrate at Narayanganj with successful administrative records. Then he was again posted in the same directorate as Director (Joint Secretary and later Additional Secretary). He had the opportunity to gather diverse experiences in the field of disaster risk reduction through his 7 years service in the same Directorate.

In his academic attainments, Mr. Rahman achieved his post-graduation in mass communication & journalism from Dhaka University. During his long career, he took various professional trainings from BPATC, Civil Service College, Singapore & Bradford University, UK.

Mr. Rahman was born in a noble Muslim family at Dasmina Upazila, Patuakhali. In his personal life he is married to Mrs. Salma Rahman. They have one son named Shadman Rahman and one daughter named Sunaya Amrin Rahman.

Mr. Mohammad Iqbal, Independent Director



Mr. Mohammad Iqbal joined Padma Oil Company Ltd as an Independent Director in February 2018. He is also the Chairman of Audit Committee and Nomination & Remuneration Committee (NRC) of the Company. He obtained a Masters and Bachelor (with honours) degree in Law from University of Dhaka, Bangladesh with Graduate

Certificate in Information Technology from Charles Sturt University, Australia. He is a retired Civil Servant from 1984 batch of Bangladesh Civil Service (Administration) cadre. He worked in various capacities of staff, command and instruction in the Government and state-owned commercial enterprises. The Senior appointments from 2009 include Chairman, Bangladesh

Chemical Industries Corporation (BCIC), Director General of Department of Narcotics Control, Director General of National Institute of Population Research and Training (NIPORT), Joint Secretary of Ministry of Housing and Public Works (MOPW) and Director (Survey) of Department of Land Records and Surveys (DLRS).

He also worked as Chairman of the Board of Directors in (1) Ashuganj Fertilizer Co Ltd; (2) TSP Company Ltd; (3) Karnaphully Papers Co Ltd; (4) Osmania Glass Sheet Factory; (5) Jamuna Fertilizer Company; (6) CUFL Ltd; (7) Novartis Bangladesh Ltd.; (8) Syngenta Bangladesh Ltd; (9) Sanofi Bangladesh Ltd; (10) Bayer Crop Science Bangladesh Ltd; (11) Chittagong Chemical Complex Ltd. He was a Director, Board of Directors of (1) KAFCO Bangladesh Ltd.; (2) Titas Gas Transmission Co. Ltd.; (3) Shahjalal Fertilizer Co Ltd.

He retired from Civil Service in 2017. Currently he is working as a part-time Researcher in Bangladesh Law Commission.

Mr. Md. Ekhlasur Rahman, Director



Mr. Md. Ekhlasur Rahman joined Padma Oil Company Ltd as a Director in March 2018. Mr. Md. Ekhlasur Rahman, Addl. Secretary, Treasury and Debt Management Wing, Finance Division, Ministry of Finance, obtained his Graduation and Masters from the Department of International Relations from University of Dhaka. He also

obtained a Post Graduate Diploma in International Relation and Development from Institute of Social Studies (ISS), The Hague, and the Netherlands. Then in 2000/2001 he obtained an MBA degree from Maastricht School of Management (MSM), the Netherlands. He joined in the Audit and Accounts Cadre in 1988 and served in different capacities. In 2006, he joined in Finance Division as Deputy Secretary. Worked there as Joint Secretary and presently he is working in Finance Division as Additional Secretary.

Mr. Rahman is the Director of Bangladesh Development Bank Ltd (BDBL) and also serving as the Chairman of Audit Committee there. He is also serving as a board member of Bangladesh Infrastructure Finance Fund Limited, Bangladesh Cable Shilpa Ltd, and Financial Reporting Council (FRC). He is also the Board member of SAARC Development Fund (SDF).

Dr. Mohd. Sher Ali, Director



Dr. Mohd. Sher Ali joined Padma Oil Company Ltd as a Director in August 2017. He is also a member of Audit Committee and Nomination & Remuneration Committee (NRC) of the Company. Dr. Mohd. Sher Ali is a Joint Secretary of Bangladesh Government and currently working to the Energy and Mineral Resources Division, Ministry of Power,

Energy and Mineral Resources. He joined BCS (Admin.) Cadre as Assistant Commissioner and Magistrate in 1993 and serving long years in different capacities in field level as well as in different ministries. He earned Bachelor of Arts with Honours and Masters of Arts in Economics. He also completed Master of Philosophy (M. Phil) in Management. He completed Doctor of Philosophy (Ph. D) under Department of Banking and Insurance from University of Dhaka.

In service life he is experienced of participation in different training, study tour, conference, Government delegation, seminar, workshop etc. in home and abroad.

Mr. Md. Altaf Hussain Chaudhury, Director



Mr. Md. Altaf Hussain Chaudhury joined Padma Oil Company Ltd as a Director in May 2018. He is also a member of Audit Committee and Nomination & Remuneration Committee (NRC) of the Company. Mr. Md. Altaf Hussain Chaudhury completed his graduation from BAU (Bangladesh Agricultural University) Mymensingh and obtained

his MS (Agronomy) degree from IPSA (Institute of Post Graduate Studies in Agriculture, now renamed as Bangabandhu Sheikh Mujibur Rahman Agricultural University (BSMRAU), Gazipur.

Mr. Md. Altaf Hussain Chaudhury is a BCS (admin) cadre officer and a member of 11th BCS. He served as 1st Class Magistrate, AC (land), UNO and ADC of field administration in Naogaon, Pabna, Chattogram, Cox's Bazar, Chandpur, Feni Districts & Chatmahar, Banskhali, Boalkhali, Teknaf, Matlab (South) Upazilas. Later he was Commercial Manager of CWASA, ZSO (Zonal Settlement Officer) Chattogram and Director (Environment) of DoE.

He is now Joint Secretary and acting as Director (Finance) of BPC (Bangladesh Petroleum Corporation). He is also a Director of LPGL and SAOCL Board.

Mr. Mohammed Awwal, Shareholder Director



Mr. Mohammed Abdul Awwal completed his Masters Degree from Dhaka University in 1967. A leading business personality of Bangladesh, Mr. Awwal involves in diversified trade and Industry. He is the Chairman of MKR Group with offices in Chattogram, Dhaka, Khulna & other places. The core Company is

Bengal Shipping Line Ltd established during mid 1950s and later floated as private limited company in 1962. He was a sponsor Director of several Public Listed Company like-National Bank Ltd, Pragati Insurance, Pragati Life Insurance, Dulamia Cotton and Spinning Mills, K&Q (BD) Ltd etc. He was also a promoter & member of Chittagong Stock Exchange. He is also Shareholder Director of ELBL Board.

Mr. Awwal is involved with many professional and business bodies in Chattogram, Dhaka and Khulna. These are Chittagong Chambers of Commerce & Industry, Metropolitan Chamber of Commerce & Industry-Chattogram & Dhaka, Bangladesh Shipping Agents Association, Bangladesh Master Stevedores Association and many others. He was also an Executive Member of the Islamic Ship Owners Association based in Jeddah. He was one of the initial promoter Member of the Famous World Economic Forum- Geneva. Apart from these, he is a leading philanthropist especially in Educational Sector. He is the Chairman of GB bodies of KR Kamil Madrasha, KR Degree College, KR High School and several others and also patron of many educational/Social Institutions.

He was appointed as 'Honorary Consul' of the Republic of the Philippines in Chattogram since 2010. He was Rotary District Governor of Bangladesh in 1998-99 and now he is performing as the Zonal Leader in many RI positions.

Mr. KM Eneyetul Karim (Helal), Independent Director



Mr. KM Eneyetul Karim joined Padma Oil Company Limited as an Independent Director in 2018. He is also a member of Nomination & Remuneration Committee (NRC) of the Company. He obtained Bachelor of Science from University of Rajshahi and MBA from Uttara University, Dhaka, He also obtained Masters of Tax

Management (MTM) from University of Dhaka.

Currently, Mr. Karim is working as CEO of Times Textile Mills & Times Fashions. Mr. Karim worked in several companies including Fakir Apparels Ltd. as an adviser, Mithila Textile Mills Ltd. as an executive Director, Bhuiyan Textile Mill Ltd. & Pacific Spinning Mills Ltd. as General Manager (Marketing) and Tawaha Fabrics Ltd. & Shell Textile, Dhaka as General Manager (Admin & Marketing).

Mr. Karim is actively involved in various social activities like Charter President of a Rotary Club, Rotary International District-3281, Bangladesh, Khulna Computer Samity, Dhaka Royal Club Ltd. etc. He is a member of Narayanganj Chamber of Commerce & Industries. He visited many countries.

Mr. Md. Arifuzzaman Miah Tutul, Director



Mr. Md. Arifuzzaman Miah Tutul joined Padma Oil Company Limited as a Director in 2015. Since then he has been playing significant role for the Company's growth. He is also Director of Water Aid Ltd. Mr. Md. Arifuzzaman Miah Tutul is a business man. He is proprietor of a construction company named Sujanagar Enterprise.

Md. Arifuzzaman Miah Tutul completed his B.Com (Honours) and M.Com in Accounting from Dhaka College under the National University. He is actively involved in various social activities.

Mr. Md. Masudur Rahman, Director



Mr. Md. Masudur Rahman is the Managing Director of Padma Oil Company Limited (POCL), a subsidiary of Bangladesh Petroleum Corporation (BPC). He joined POCL as Managing Director on 2nd April, 2017 and was appointed as the Director of POCL Board on 16th April, 2017. Prior to his joining in POCL, he also served as Managing

Director of Jamuna Oil Company Limited (JOCL) from 23.02.2015 to 01.04.2017. Mr. Rahman joined as an Operations Engineer at Meghna Petroleum Limited, another subsidiary of BPC, on 4th March, 1990. He has over 28 years of professional experience in the country's downstream petroleum industry.

Mr. Md. Masudur Rahman completed his BSc in Engineering (Mech.) from Bangladesh University of Engineering & Technology (BUET) and EMBA in Finance from University of Science and Technology, Chattogram (USTC). He attended various seminars and training courses at home and abroad.

Corporate Management



Md. Masudur Rahman Managing Director



Md. Abu Saleh Iqbal General Manager (Ops. & Planning)



Md. Aminul Haque General Manager



Numan Ahmed Taffader Deputy General Manager



Sohel Abdullah Company Secretary & Deputy General Manager (Sales)



Md. Rezaul Haq Deputy General Manager

Corporate Management



Md. Mahbubul Alam Deputy General Manager (Aviation)



Md. Nurul Amin
Deputy General Manager
(Engg. & Planning)



Md. Shahidul Alam Deputy General Manager (HR & Admin)



Md. Abdus Sobhan Deputy General Manager



Md. Mosaddeque Hossain Deputy General Manager



N. M. Mahboob Deputy General Manager (Dhaka)



C.M Ziaul Hassan Deputy General Manager (Audit)



Syed Akhter Azam DGM (Chemicals)



Kanchan Chandra Shom, FCMA DGM (Accounts) & CFO

Corporate Information

Company Secretary

Sohel Abdullah

Legal Advisors

H & H Company

Lex Counsel

Tanjib Alam & Associates

Advocate Mohsanuddin Chowdhury

Advocate S. C. Lala

Tax Consultant

Hoda Vasi Chowdhury & Co. Chartered Accountants

Auditors

Rahman Rahman Huq Chartered Accountants

Shafiq Basak & Co.
Chartered Accountants

Insurers

Sadharan Bima Corporation

Delta Life Insurance Co. Ltd.

Bankers

Janata Bank Limited

Agrani Bank Limited

Sonali Bank Limited

Bangladesh Krishi Bank

Pubali Bank Limited

Eastern Bank Limited

Trust Bank Limited

Standard Chartered Bank

The Hongkong and Shanghai Banking Corporation Ltd.

Citibank N A

One Bank Limited

United Commercial Bank Limited

Brac Bank Limited

Bank Asia Limited

AB Bank Limited

Mercantile Bank Limited

Prime Bank Limited

PERFORMANCE AT A GLANCE FOR 2017-18

Fuel Oil Sales	2017-18 23.66 Lac Metric	2016-17 20.08 Lac Metric
Gross profit	Tk. 300.67 Crore	Tk. 245.78 Crore
Net Profit before Tax	Tk. 448.02 Crore	Tk. 270.91 Crore
Net Profit after Tax	Tk. 335.80 Crore	Tk. 203.13 Crore
Earnings per Share	Tk. 34.18	Tk. 20.68
NAV per share	Tk. 126.78	Tk. 103.60
NOCF per share	Tk. (36.37)	Tk. 116.42



চেয়ারম্যানের বক্তব্য

বিসমিল্লাহির রাহমানির রাহিম সম্মানিত শেয়ারহোল্ডারবৃন্দ, আসসালামু আলাইকুম,

পদ्मा जरम्ल काम्लानी निमिएए এর পরিচালনা পর্ষদ এবং আমার পক্ষ হতে আপনাদের সকলকে কোম্পানির ৪৯৩ম বার্ষিক সাধারণ সভায় স্বাগত জানাতে পেরে আমি আনন্দিত। আমরা ২০১৭-১৮ অর্থবছরে সার্বিক কার্যক্রম আন্তরিকভাবে সম্পন্ন করার সর্বাতৃক চেষ্টা করেছি। আপনাদের অবগতির জন্য জানানো যাচ্ছে যে, কোম্পানি এ বছর উল্লেখযোগ্য মুনাফা অর্জনের পাশাপাশি প্রতিশ্রুতিবদ্ধ উঁচুমানের সেবা প্রদান, ব্যবসায়িক নৈতিকতা ও নিয়ম শৃঙ্খলা প্রতিপালন, উত্তম গভর্নেস অনুশীলন এবং ক্রমাগত শেয়ারহোল্ডারস ভ্যাল উন্নতীকরণ নিশ্চিত করেছে। আমি আপনাদের আন্তরিক ধন্যবাদ জ্ঞাপন করছি আমাদের প্রতি আপনাদের অব্যাহত সমর্থন ও অবিচল আস্থা রাখার জন্য যা আমাদের সাংবাৎসরিক কার্যক্রমে অনুপ্রেরণা যুগিয়েছে। এই অনুষ্ঠানের মধ্যে দিয়ে আমি ২০১৭-১৮ অর্থবছরের আমাদের সফলতা আপনাদের সকলের সাথে ভাগ করে নিতে চাই. আর সে সাথে তুলে ধরতে চাই কোম্পানির ব্যবসায়িক ফলাফলসমূহ।

Chairman's Statement

Bismillahir Rahmanir Rahim Honorable Shareholders, Assalamu Alaikum.

On behalf of the Board of Directors of Padma Oil Company Limited (POCL) and myself, I am delighted to welcome you all to the 49th Annual General Meeting of the Company. We have made every effort to accomplish our jobs in FY 2017-18. I would like to inform you that our Company has made significant profit as well as committed high standards of service, adherence to business ethics and regulations compliance to the norm of good governance and continuous improvement in shareholders' value in this year. I sincerely thank you for continuing your constant support and reliance on us which has inspired us throughout the year's activities. In this occasion, I like to take the opportunities to share with you the pleasure of success as well as highlight the business performance of the Company in FY 2017-18.

ব্যবসায়িক পরিবেশ ২০১৭-১৮:

অর্থনীতির প্রধান সূচকসমূহের সুষম অগ্রগতিতে নির্দেশিত হয় যে, ২০১৭-১৮ অর্থবছরে দেশের সার্বিক অর্থনৈতিক পরিস্থিতি অনুকূলে ছিল। বাংলাদেশ পরিসংখ্যান ব্যুরোর প্রাক্তনিত হিসাব অনুসারে আলোচ্য বছরে মোট দেশজ উৎপাদনের (জিডিপি) প্রবৃদ্ধি হার ৭.৮৬%, যা গত বছরের ৭.২৮% এর চেয়ে ০.৫৮% বেশি। ২০১৭-১৮ অর্থবছরে বাংলাদেশের অর্থনীতি গুরুত্বপূর্ণ সকল খাতসমূহে তার ধারাবাহিক প্রবৃদ্ধি অর্জন করতে সক্ষম হয়েছে। আলোচ্য অর্থবছরে সারাদেশের জ্বালানি তেলের মোট বিক্রয় ৬৯.৪৮ লক্ষ মে.টন, যা গত অর্থবছরের তুলনায় ১৭.৯৮% বেশি। দেশের অর্থনৈতিক উন্নয়নে শিল্প, বাণিজ্য, কৃষি, বিদ্যুৎ ও পরিবহন খাতের কর্মকান্ড দ্রুত বৃদ্ধি পাওয়ায় পেট্রোলিয়াম পণ্যের ব্যবহার ক্রমান্বয়ে বৃদ্ধি পাচ্ছে।

২০১৭-১৮ অর্থবছরে ব্যবসায়িক ফলাফল:

ব্যবসায়িক ফলাফলের পর্যালোচনায় দেখা যায় যে, ২০১৭-১৮ অর্থবছরে কোম্পানি তার ইতিহাসের সবচেয়ে সফল একটি বছর অতিক্রম করে। আলোচ্য অর্থবছরে কোম্পানি এর প্রধান ব্যবসা জ্বালানি তেল বিপণনে উল্লেখযোগ্য প্রবৃদ্ধি অর্জন করে। ২০১৭-১৮ অর্থবছরে কোম্পানির জ্বালানি তেল বিক্রয়ের পরিমাণ ২৩.৬৬ লক্ষ মে.টন. ২০১৬-১৭ অর্থবছরে যার পরিমাণ ছিল ২০.০৮ লক্ষ মে.টন। অর্থাৎ গত অর্থবছরের তুলনায় এ অর্থবছরে জ্বালানি তেল বিক্রয়ের পরিমাণ ১৭.৮৩% বৃদ্ধি পেয়েছে। জ্বালানি তেল বিপণনে কোম্পানির মার্কেট শেয়ার ছিল ৩৪.০৫% এবং কোম্পানির অবস্থা ছিল ২য়। অন্যদিকে, অ্যাগ্রোকেমিক্যালস পণ্যের প্রতিযোগিতামূলক তীব্র হওয়ার অ্যাগ্রোকেমিক্যালস পণ্যের বিক্রয় এ অর্থবছরে গত অর্থবছরের চেয়ে হ্রাস পেয়েছে। আলোচ্য অর্থবছরে কোম্পানির অ্যাগ্রোকেমিক্যালস পণ্যের বিক্রয়ের পরিমাণ ৩,৫৭০ মে.টন, যা গত অর্থবছরের ৪,০৯৩ মে.টনের চেয়ে ১২.৭৮% কম। কোম্পানির মুখ্য ব্যবসা জ্বালানি তেল পণ্যের বিক্রয়ের পরিমাণ গত অর্থবছরের তুলনায় বৃদ্ধি পাওয়ার ফলে এবং কোম্পানির দক্ষ পরিচালনা পর্ষদ এবং শ্রমিক, কর্মচারী ও কর্মকর্তাদের ধারাবাহিক আন্তরিক প্রয়াসের মাধ্যমে আলোচ্য অর্থবছরে কোম্পানির করপূর্ব মুনাফা গত বছরের ২৭০.৯১ কোটি টাকা হতে ৬৫.৩৮% বৃদ্ধি পেয়ে দাঁড়িয়েছে ৪৮৮.০২ কোটি টাকা। ফলে কোম্পানির শেয়ার প্রতি আয়ও গত অর্থবছরের তুলনায়

Business Environment in FY 2017-2018:

The overall economic situation in the country was positive in FY 2017-18 as indicated by steady improvements in the major economic indicators. According to Bangladesh Bureau of Statistics (BBS) estimate, the economy grew at 7.86% in FY 2017-18, which is 0.58 percent higher than the GDP growth rate of 7.28% achieved in the previous fiscal year. The economy of Bangladesh continued its growth in all important sectors in FY 2017-18. During the fiscal year, the total sale of fuel oil in the country was 69.48 lac Metric Tons, showing an increase of 17.98% compared to the last fiscal year. The use of petroleum products is increasing gradually due to rapid increase of activities in industry, commerce, agriculture, power and transport sectors towards the development of the country's economy.

Business Performance in FY 2017-2018:

It appears from the business outcome that in the 2017-18 fiscal year, the Company crossed a most successful year of its history. The Company achieved significant growth in its principal business of fuel oil marketing in the reported year. In FY 2017-18 the Company's sale of petroleum products stood at 23.66 lac Metric Tons which was 20.08 lac Metric Tons in FY 2016-17. That is, in this fiscal year, the sale of petroleum products increased by 17.83% than that of the last fiscal year. Among the fuel oil marketing companies, the market share of the Company was 34.05% and the Company ranked second position in the industry. On the other hand, sales of agrochemicals products of the Company declined compared to the last year as the agrochemicals business has been very competitive. The Company's sale of agrochemicals products stood at 3,570 Metric Tons in FY 2017-18 showing a decline of 12.78% as against 4,093 Metric Tons. With the increase in the sales volume of the Company's principal business fuel oil and continuous sincere efforts of the Company's Board of Directors, management and employees, the Company's profit before tax increased by 65.38% to Taka 488.02 crore in the correspondence year from Taka 270.91 crore of the last fiscal year. Thus, Earning per Share (EPS) also

৬৫.২৮% বৃদ্ধি পেয়েছে। ২০১৭-১৮ অর্থবছরে কোম্পানির শেয়ার প্রতি আয় দাঁড়িয়েছে ৩৪.১৮ টাকা, যা বিগত অর্থবছরে ছিল ২০.৬৮ টাকা।

২০১৭-১৮ অর্থবছরে কোম্পানির উন্নয়ন কাজে অগ্রগতি:

কোম্পানির ব্যবসা সম্প্রসারণের জন্য বেশ কিছু প্রকল্প গ্রহণ করা হয়েছে। কোম্পানি কর্তৃক গৃহীত বিভিন্ন প্রকল্পসমূহ বাস্তবায়নের জন্য এ বছর আমরা অনেক দূর এগিয়েছি। মংলা বন্দর সংলগ্ন বিপিসি'র ১৭ একর জায়গার উপর ১ লক্ষ মে.টন ধারণক্ষমতা সম্পন্ন তেল স্থাপনা নির্মাণের কাজ শেষ পর্যায়ে রয়েছে। প্রকল্পটির অনুমোদিত ব্যয় ২০৪.৫৬ কোটি টাকা এবং উক্ত ব্যয়ের এক-তৃতীয়াংশ এ কোম্পানি কর্তৃক বহন করা হচ্ছে। আশা করা যায় আগামী মার্চ, ২০১৯ এর মধ্যে ডিপোর পরিচালন কার্যক্রম শুরু হবে।

চট্টগ্রামস্থ আগ্রাবাদ বাণিজ্যিক এলাকায় কোম্পানির নিজস্ব ০.৪২ একর জমির উপর ২টি বেইজমেন্ট ও ১টি সেমিবেইজমেন্টসহ ২৩তলা বিশিষ্ট হেড অফিস বিল্ডিং নির্মাণ প্রকল্পের কাজ চলমান রয়েছে। ঢাকাস্থ পরিবাণে কোম্পানির নিজস্ব ১.৮৮ একর জমিতে অতিরিক্ত দুইটি বেইজমেন্টসহ ১২তলা ভবন নির্মাণের লক্ষ্যে পরামর্শক নিয়োগ করা হয়েছে। পরামর্শক কর্তৃক প্রণয়নকৃত দ্রয়িং/ডিজাইন বুয়েট কর্তৃক পরীক্ষণ করা হচ্ছে। শীঘ্রই ভবন নির্মাণের নিমিত্ত ঠিকাদার নিয়োগের জন্য দরপত্র আহ্বান করা হবে।

এছাড়া, পদ্মা অয়েল কোম্পানী লিমিটেডসহ তিনটি তেল বিপণন কোম্পানির চট্টগ্রামস্থ প্রধান স্থাপনায় পরিচালন কার্যক্রম আধুনিক উপায়ে সম্পন্নের নিমিত্ত অটোমেশন কার্যক্রম হাতে নেওয়া হয়েছে। এ লক্ষ্যে আন্তর্জাতিক পরামর্শক নিয়োগ প্রক্রিয়াধীন আছে। পর্যায়ক্রমে দেশের বিভিন্ন স্থানে স্থাপিত ডিপোসমূহে পরিচালন কার্যক্রম আধুনিকায়নের ব্যবস্থা করা হবে। কোম্পানির ব্যবসা সম্প্রসারণের লক্ষ্যে ভৈরববাজার ও বরিশালে বার্জ ডিপোর পরিবর্তে স্থায়ী রিভারাইন ডিপো নির্মাণের পদক্ষেপ গ্রহণ করা হচ্ছে।

এছাড়া, দেশের সর্বত্র নিরবচ্ছিন্ন জ্বালানি তেল সরবরাহ নিশ্চিতকরণ ও ভোক্তা পর্যায়ে অধিকতর সেবা প্রদানের increased by 65.28% during the year under review compared to the preceding year. EPS stood at Taka 34.18 in this year, as against Taka 20.68 of the last year.

Progress of development works in FY 2017-2018:

You know that several projects have been undertaken for the Company's business expansion. We have progressed a long way this year to implement various projects taken by the Company. The construction of 1.00 lac MT storage capacity Mongla Oil Installation on 17-acres land of BPC adjoining Mongla Port is in the final stage. The approved cost of the project has been fixed at Taka 204.56 crore and our company is financing one-third of the total cost. It is expected that depot operations will start within March, 2018.

The construction of 23 storied Head office multi-storied building having 2 basements and 1 semi-basement in Agrabad Commercial Area of Chattogram on 0.42-acre of the company's owned land is in progress. Consultant has been appointed for construction of 12-storied commercial building with two additional basements in the Company's 1.88-acres owned land at Paribag, Dhaka office. At present, BUET is vetting the drawing/design of the project provided by the consultant. The tender will be floated to appoint a contractor for the construction of the building very soon.

Apart from these, a project of automation has been undertaken to modernize operational activities at Main Installation of three oil marketing companies including Padma Oil Company. For this purpose, the international consultant appointment is under process. The operational activities in various depots established in different places of the country will also be modernized in phases. In order to expand company's business, step is being taken by the Company to establish riverine depots at Bhairab Bazar and Barishal replacing existing barge depots.

Besides, there are several development projects are in progress including expansion of depot, and physical infrastructural expansion program to ensure লক্ষ্যে ডিপো সম্প্রসারণ এবং ভৌত অবকাঠামোসহ বেশ কিছু উন্নয়নমূলক কর্মসূচি অব্যাহত রয়েছে।

লভ্যাংশ:

শেয়ারহোল্ডারদের প্রতি আমরা সব সময় দায়বদ্ধ। আর তাই অব্যাহত প্রচেস্টার মাধ্যমে দীর্ঘমেয়াদী শেয়ারহোল্ডার ভ্যালু বৃদ্ধির জন্য আমরা অবিরাম কাজ করে যাচ্ছি। এ বছর কোম্পানির নীট মুনাফা গত অর্থবছরের তুলনায় ৬৫.৩৮% বৃদ্ধি পাওয়ায় পরিচালনা পর্ষদ কর্তৃক শেয়ারহোল্ডারদের জন্য নগদ লভ্যাংশ গত অর্থবছরের ১১০% থেকে বৃদ্ধি করে আলোচ্য অর্থবছরে ১৩০% হারে প্রদানের জন্য সুপারিশ করা হয়েছে।

আমাদের উদ্দেশ্য:

আপনারা জানেন জ্বালানি সেক্টর অর্থনীতির সবচেয়ে গুরুত্বপূর্ণ সেক্টর হিসেবে গণ্য হয়ে থাকে এবং জ্বালানি তেলের সরবরাহ ও মূল্যের পরিবর্তনশীলতা ম্যাক্রো অর্থনীতিকে দারুণভাবে প্রভাবিত করে। তাই জ্বালানি তেল বিপণন কোম্পানিসমূহ দেশ তথা জনগণের সেবা প্রদানকে অধিক গুরুত্ব প্রদান করে থাকে। আপনারা জানেন যে, পদ্মা অয়েল কোম্পানী লিমিটেড জ্বালানি তেল ও অ্যাগ্রোকেমিক্যালস্ পণ্য বিপণনকারী প্রতিষ্ঠান। এ প্রতিষ্ঠান দেশের প্রত্যন্ত অঞ্চলে নিরবচ্ছিন্ন জ্বালানি তেল সরবরাহের মাধ্যমে দেশের সামগ্রিক অর্থনীতিতে গুরুত্বপূর্ণ ভূমিকা রেখে চলেছে। তাছাড়া, কোম্পানি অ্যাগ্রোকেমিক্যালস্ পণ্য উৎপাদন ও বিপণনের মাধ্যমে কৃষি নির্ভর অর্থনীতিতে তার অবদান রেখে চলেছে।

বাংলাদেশের অর্থনীতিতে সবচেয়ে গুরুত্বপূর্ণ খাত হচ্ছে কৃষি খাত। বাংলাদেশের মোট শ্রমশক্তির ৪০.৬০ শতাংশ কৃষি খাতে নিয়োজিত আছে এবং ২০১৭-১৮ অর্থবছরে বাংলাদেশ পরিসংখ্যান ব্যুরোর প্রাক্কলিত হিসাব অনুসারে জিডিপিতে এর অবদান ১৪.২৩ শতাংশ। কোম্পানির প্রধান লক্ষ্য ও উদ্দেশ্য হলো সুষ্ঠু ব্যবস্থাপনার মাধ্যমে যথাসময়ে জনগণের দোড়গোড়ায় সরকার নির্ধারিত মূল্যে জ্বালানি তেল সরবরাহ নিশ্চিতকরণ ও সুচারুভাবে বিপণন কার্যক্রম পরিচালনা করা।

uninterrupted supply of fuel oil throughout the country and providing more services to the consumers.

Dividend:

We are always committed to our valued shareholders. Therefore, we are working hard to increase the long-term shareholders' value by our diligence and continuous efforts. The Board of Directors has recommended 130 % cash dividend for giving the honorable shareholders for this year as against 110% of the last year due to 65.38% increase of the Company's net profit than that of the last year.

Our Motto:

You know that fuel sector is considered as most important sector of the economy. Macroeconomic indicators are being greatly influenced by the supply and movement of price of the petroleum products. Therefore, oil-marketing companies give more importance to the services of the people of the country. Padma Oil Company Ltd. is one of the leading fuel oil and agrochemicals marketing Company in the country. The Company is playing important role in the overall economy of the country through the uninterrupted supply of petroleum products in the remote areas of the country. Moreover, the Company has been contributing to the agro based economy through the production and marketing of agrochemicals products.

The agricultural sector is the most important sector in Bangladesh economy. It employed about 40.60 percent of Bangladesh's total labor force and accounted for about 14.23 percent of GDP in FY 2017-2018. The main goal and objective of the Company is to ensure supply of fuel oil to the doorsteps of the people on time at Government's fixed price through proper management of the Company and to operate marketing activities in organized way. Besides, the Company is also trying to strengthen the supply of

এছাড়া, পরিবেশ বান্ধব ও মানসম্মত কৃষি কীটনাশক পণ্য সরবরাহের মাধ্যমে কৃষি পণ্যের উৎপাদন বৃদ্ধি এবং বিপণন কার্যক্রমের মাধ্যমে ভোক্তা পর্যায়ে সেবা প্রদান করা।

২০১৮-১৯ অর্থবছরে কোম্পানির লক্ষ্য:

আগামী অর্থবছরে কোম্পানির লক্ষ্য থাকবে বরাবরের মতো সুষ্ঠু ব্যবস্থাপনার মাধ্যমে দেশের সর্বত্র নিরবচ্ছিন্নভাবে সরকার কর্তৃক নির্ধারিত মূল্যে মানসম্মত পেট্রোলিয়াম পণ্য সরবরাহের মাধ্যমে দেশে জ্বালানি নিরাপত্তা নিশ্চিতকরণ এবং দেশের কৃষি উৎপাদন বৃদ্ধির লক্ষ্যে সারাদেশে পরিবেশবান্ধব ও মানসম্মত কৃষি রাসায়নিক পণ্য সরবরাহ জোরদারকরণ। পাশাপাশি কোম্পানির ব্যবসা সম্প্রসারণের জন্য গৃহীত প্রকল্পসমূহ আমরা এগিয়ে নিতে চাই। এছাড়া, আমাদের লক্ষ্য থাকবে আগামী বছর কোম্পানির ব্যবসায় এ বছরের মতো নীট মুনাফায় উল্লেখযোগ্য প্রবৃদ্ধি অর্জনের মাধ্যমে শেয়ারহোল্ডারস ভ্যালু বৃদ্ধি করা।

ধন্যবাদ ও কৃতজ্ঞতা:

পরিশেষে আমি গণপ্রজাতন্ত্রী বাংলাদেশ সরকারের বিদ্যুৎ, জ্বালানি ও খনিজ সম্পদ মন্ত্রণালয়ের জ্বালানি ও খনিজ সম্পদ বিভাগ এবং বাংলাদেশ পেট্রোলিয়াম কর্পোরেশনকে সঠিক ও সময় উপযোগী দিক নির্দেশনা প্রদানের জন্য আন্তরিক ধন্যবাদ ও কৃতজ্ঞতা প্রকাশ করছি। আমি পরিচালনা পর্ষদের সদস্যগণকে তাঁদের আন্তরিক প্রচেস্টার জন্য, কোম্পানির ব্যবস্থাপনা টিম, কর্মকর্তা-কর্মচারীগণকে তাঁদের উদ্যোগ ও সহযোগিতার জন্য আন্তরিক ধন্যবাদ জানাচ্ছি। তাঁদের সহযোগিতা ছাড়া কোম্পানির পক্ষে তার অভিষ্ঠ লক্ষ্যে পৌছানো সম্ভব ছিলো না। রেজিস্টার অব জয়েন্ট স্টক কোম্পানি ও ফার্মসমূহ, বাংলাদেশ সিকিউরিটিজ অ্যান্ড এক্সচেঞ্জ কমিশন, ঢাকা স্টক এক্সচেঞ্জ লিমিটেড, চট্টগ্রাম স্টক এক্সচেঞ্জ লিমিটেড, সেন্ট্রাল ডিপোজিটরি বাংলাদেশ লিমিটেড, নিরীক্ষকবৃন্দ, সম্মানিত গ্রাহকসহ কোম্পানির সকল শুভানুধ্যায়ীদের তাঁদের অব্যাহত সমর্থন এবং দিক নির্দেশনা প্রদানের জন্য জানাই গভীর কৃতজ্ঞতা।

আল্লাহ হাফেজ-

(মোঃ সামছুর রহমান) চেয়ারম্যান environmental friendly and quality agrochemicals products to increase the production of agricultural products and providing services to the consumers through organized marketing activities.

Focus on FY 2018-2019:

Our focus on FY 2018-2019 will be to ensure energy security of the country through uninterrupted supply of quality petroleum products at government regulated price and strengthen the supply of environmental friendly and excellence agrochemical products across the country to increase the country's agricultural production. Side by side, we want to take forward the projects taken by the Company for expansion of business. Besides, our goal for the next year will be maximize the shareholders' value by earning significant growth on net profit of the Company's business like this year

Thanks & Gratitude:

Finally, I like to convey my thanks and profound gratitude to Energy & Mineral Resources Division, Ministry of Power, Energy & Mineral Resources of the Government of the People's Republic of Bangladesh and Bangladesh Petroleum Corporation for the timely and proper directions. I would also like to thank each member of the Board of Directors for their collective efforts and the management team, all the officials and staff of the Company for their sincere efforts and supports. Without their co-operations it was not possible for the Company to achieve its desired goal. I express my gratitude to Registrar of Joint Stock Companies and Firms, Bangladesh Securities and Exchange Commission, Dhaka Stock Exchange Ltd., Chittagong Stock Exchange Ltd., Central Depository Bangladesh Ltd., our auditors, customers and all wellwisher of the Company for their support and directions.

Allah Hafez

(Md. Shamsur Rahman)

Chairman

পরিচালকমন্ডলীর প্রতিবেদন

বিসমিল্লাহির রাহমানির রাহিম, প্রিয় শেয়ারহোল্ডারবৃন্দ, আসসালামু আলাইকুম.

পদ্মা অয়েল কোম্পানী লিমিটেড এর পরিচালনা পর্ষদ কোম্পানির ৪৯তম বার্ষিক প্রতিবেদন আপনাদের নিকট উপস্থাপন করতে পেরে অত্যন্ত আনন্দিত। কোম্পানির ৩০ জুন ২০১৮ খ্রি. তারিখের সমাপ্ত বছরের পরিচালকমন্ডলীর প্রতিবেদন ও নিরীক্ষকদের প্রতিবেদনসহ নিরীক্ষিত হিসাব বিবরণী কোম্পানির সম্মানিত শেয়ারহোন্ডারবৃন্দের নিকট বিবেচনা ও অনুমোদনের জন্য উপস্থাপন করতে পেরে পরিচালনা পর্ষদ সম্মানিত বোধ করছে।

এ প্রতিবেদনে ২০১৭-১৮ অর্থবছরের বাংলাদেশের অর্থনৈতিক পরিস্থিতি, জ্বালানি ও অ্যাগ্রোকেমিক্যাল্স শিল্পের পর্যালোচনা, কোম্পানির আর্থিক, পরিচালন ও কর্পোরেট গভর্নেঙ্গের দায়িত্ব পালনের কার্যক্রম উপস্থাপনসহ কোম্পানির সার্বিক অবস্থান ও সম্ভাবনার উপর আলোকপাত করা হয়েছে।

আর্থিক বিবরণীসমূহ প্রস্তুতকরণ:

পদ্মা অয়েল কোম্পানী লিমিটেড এর আর্থিক বিবরণীসমূহ কোম্পানির কার্যক্রম এবং এর পরিচালন, নগদ প্রবাহ ও ইকু্যুয়িটি পরিবর্তনের ফলাফলের উপর একটি সঠিক ও স্বচ্ছ বিবরণ প্রদান করে। উপস্থাপিত হিসাব বিবরণীসমূহ বাংলাদেশ সিকিউরিটিজ অ্যান্ড এক্সচেঞ্জ রুলস্ ১৯৮৭ এর সংশ্লিষ্ট তফসিল, কোম্পানি আইন ১৯৯৪ এর সংশ্লিষ্ট ধারা এবং বাংলাদেশ হিসাব মান (বিএএস) ও বাংলাদেশ আর্থিক মান (বিএফআরএস) অনুযায়ী প্রস্তুত করা হয়েছে। এতে আমাদের সম্মানিত শেয়ারহোল্ডারদের নিকট কোম্পানির সার্বিক ব্যবসায়িক কার্যক্রমের একটি সঠিক ও স্বচ্ছ বিবরণ তুলে ধরা হয়েছে। হিসাব বিবরণীসমূহ ব্যবস্থাপনা কর্তৃপক্ষ কর্তৃক প্রস্তুত করা হয়েছে, যা বার্ষিক সাধারণ সভায় নিয়োগপ্রাপ্ত বহিঃনিরীক্ষকদ্বয় কর্তৃক নিরীক্ষিত হয়েছে এবং পরিচালনা পর্ষদ কর্তৃক অনুমোদিত হয়েছে।

অর্থনৈতিক পরিষ্থিতি:

বাংলাদেশের অর্থনীতি ২০১৭-১৮ অর্থবছরে প্রবৃদ্ধির ধারাবাহিকতা ও স্থিতিশীলতা বজায় রাখতে সক্ষম হয়েছে। অর্থনীতির প্রধান সূচকসমূহের অগ্রগতি নির্দেশ করে যে, আলোচ্য অর্থবছরে দেশের সার্বিক অর্থনৈতিক পরিস্থিতি অনুকূলে ছিল। আলোচ্য অর্থবছরে দেশের অর্থনীতির প্রবৃদ্ধি ছিল ধারাবাহিক, মূল্যক্ষীতি সারাবছর নিয়ন্ত্রণে ছিল, বৈদেশিক মুদ্রার স্থিতি সম্ভোষজনক পর্যায়ে বজায় ছিল।

Board of Directors' Report

Bismillahir Rahmanir Rahim Honorable Shareholders, Assalamu Alaikum

The Board of Directors of the Padma Oil Company Limited takes immense pleasure to present the 49th Annual Report of the Company to our valued shareholders. It is an honor for the Board of Directors to present the Directors' Report together with the audited Financial Statements of the Company for the year ended 30 June 2018 and the Auditors' Report thereon to our valued shareholders for consideration and approval.

The Directors' Report contains an overview of the Bangladesh economy, Petroleum and Agrochemicals Industry, the financial, operating, and corporate responsibility performance of the Company in FY 2017-18 and highlights the total position and opportunity of the Company.

Preparation of Financial Statements:

Financial Statements of POCL give a correct and fair view of the state of affairs of the Company and the results of its operation, cash flow and changes in equity. The presented financial statements have been prepared in compliance with Bangladesh Accounting Standards (BAS) and Bangladesh Financial Reporting Standards (BFRS) and in accordance with the relevant requirements of the schedule to the Bangladesh Securities and Exchange Rules 1987, in conformity with the Companies Act 1994 and to give a correct and fair view of the total business activities of the Company to our shareholders. The financial statements are prepared by the management, audited by external auditors appointed in the Annual General Meeting and approved by the Board of Directors.

Economic Situation:

Bangladesh economy managed to maintain the sustainable growth momentum in FY 2017-18. The progress of the indicators of the economy indicates that in the fiscal year 2017-18, the country's overall economic situation was favourable. During the year the economy experienced stable growth, inflation was under control, foreign exchange reserves remained at comfortable level.

বাংলাদেশ পরিসংখ্যান ব্যুরোর (বিবিএস) এর প্রাক্কলিত হিসাব অনুসারে ২০১৭-১৮ অর্থবছরে মোট দেশজ উৎপাদনের (জিডিপি) প্রবৃদ্ধির হার ছিল ৭.৮৬ শতাংশ যা সরকার কর্তৃক নির্ধারিত লক্ষ্যমাত্রা ৭.৪০ শতাংশের চেয়ে ০.৪৬ শতাংশ বেশি। গত অর্থবছরে ডিজিপির প্রবৃদ্ধি ছিল ৭.২৮ শতাংশ। এ প্রবৃদ্ধি অর্জন সম্ভব হয়েছে (১) কৃষি (২) শিল্প (৩) বিদ্যুৎ ও জ্বালানি (৪) যোগাযোগ (৫) নির্মাণ ও (৬) সেবা খাতের কয়েকটি সাব-সেক্টরের সার্বিক অগ্রগতির ফলে।

২০১৭-১৮ অর্থবছরে দেশের শিল্প খাতের প্রবৃদ্ধি ২০১৬-১৭ অর্থবছরের ১০.২২ শতাংশ প্রবৃদ্ধি হতে ১.৮৪ শতাংশ বৃদ্ধি পেয়ে দাঁড়ায় ১২.০৬ শতাংশ। এ বছর কৃষি খাতে প্রবৃদ্ধি এর আগের বছরের ২.৯৭ শতাংশ হতে বৃদ্ধি পেয়ে দাঁড়িয়েছে ৪.১৯ শতাংশ। বাংলাদেশের অর্থনীতিতে কৃষিখাত হচ্ছে সবচেয়ে গুরুত্বপূর্ণ খাত। এই খাতে দেশের মোট শ্রমশক্তির ৪০.৬ শতাংশ নিয়োজিত আছে এবং ২০১৭-১৮ অর্থবছরে জিডিপিতে এই খাতের অবদান প্রায় ১৪.২৩ শতাংশ। বাংলাদেশ পরিসংখ্যান ব্যুরোর হিসাব অনুযায়ী সেবা খাতের প্রবৃদ্ধি ২০১৬-১৭ অর্থবছরের ৬.৬৯ শতাংশ হতে ০.৩০ শতাংশ হ্রাস পেয়ে ২০১৭-১৮ অর্থবছরের ৬.৬৯ শতাংশ হতে ০.৩০ শতাংশ হ্রাস পেয়ে ২০১৭-১৮ অর্থবছরের দাঁড়িয়েছে ৬.৩৯ শতাংশ। মাথাপিছু জাতীয় আয় ২০১৬-১৭ অর্থবছরের ১,৬১০ মার্কিন ডলার থেকে ১৪১ মার্কিন ডলার বৃদ্ধি পেয়ে আলোচ্য অর্থবছরে ১,৭৫১ মার্কিন ডলার উন্নীত হয়।

সরকার ২০১৭-১৮ অর্থবছরের গড় মূল্যক্ষীতির হার ৫.৫০ শতাংশের মধ্যে নিয়ন্ত্রণে রাখার লক্ষ্যমাত্রা নির্ধারণ করে। ২০১৭-১৮ অর্থবছরের গড় মূল্যক্ষীতির হার দাঁড়িয়েছে ৫.৭৮ শতাংশ, যা ২০১৬-১৭ অর্থবছরে ছিল ৫.৪৪ শতাংশ। সার্বিকভাবে ২০১৭-১৮ অর্থবছরে দেশের অর্থনৈতিক অগ্রগতি ছিল সম্ভোষজনক।

শিল্প পর্যালোচনাঃ

ক) জ্বালানি তেল খাত:

জ্বালানি তেলের সুষ্ঠু ব্যবস্থাপনা ও নিরবচ্ছিন্ন সরবরাহ দেশের অর্থনৈতিক উন্নয়নে বড় ভূমিকা রাখে। জ্বালানি তেল খাত অর্থনীতির অত্যন্ত গুরুত্বপূর্ণ চালিকা শক্তি যা সব চেয়ে অগ্রাধিকার সেক্টর হিসেবে গণ্য হয়ে থাকে। সকল অর্থনৈতিক খাতে তেল সেক্টরের প্রত্যক্ষ কিংবা পরোক্ষ প্রভাব রয়েছে। কৃষি, পবিবহন খাত, শিল্প, বিদ্যুৎ উৎপাদনসহ প্রতিটি ক্ষেত্রে জ্বালানি তেলের ব্যবহার বৃদ্ধি পেয়েছে। ফলে জ্বালানি তেলের মূল্যবৃদ্ধির ফলে মূল্যক্ষীতির উপর প্রত্যক্ষ প্রভাব পড়ে।

একটি দেশ উন্নয়নের দিকে ধাবিত হচ্ছে কিনা তা দেশের জ্বালানি চাহিদার সূচক লক্ষ্য করলে বোঝা যায়। ১৯৭২ সালে দেশে জ্বালানি তেলের সার্বিক চাহিদা ছিল ৮.৪৮ লক্ষ মে.টন, যা বর্তমানে বৃদ্ধি পেয়ে ৬৯.৪৮ লক্ষ মে.টনে উন্নীত হয়েছে। ২০১৭-১৮ অর্থবছরে গত বছরের তুলনায় বাংলাদেশে জ্বালানি

According to Bangladesh Bureau of Statistics (BBS) estimate, the GDP growth rate stood at 7.86 percent in FY 2017-18, which exceeds the Government's fixed target of 7.40 percent by 0.46 percent. The GDP growth rate was 7.28 percent in FY 2016-17. The higher GDP growth occurred in FY 2017-18 due to allround expansion in i) agriculture ii) industry iii) power & fuel iv) transport v) construction, and vi) several services sub-sectors.

The industrial sector growth stood at 12.06 percent in FY 2017-18 by increasing 1.84 percent form the previous year's 10.22 percent. The Agricultural sector growth increased to 4.19 percent in FY 2017-18 from 2.97 percent in FY 2016-17. The Agricultural sector is the most important sector in Bangladesh economy. It employed about 40.60 percent of Bangladesh's total labor force and accounted for about 14.23 percent of GDP in this FY 2017-18. According to BBS estimate, the service sector growth stood at 6.39 percent decreased by 0.30 % from 6.69 percent in FY 2016-17. The per capita National Income reached at US\$ 1,751 in FY 2017-2018, up by US\$ 141, from US\$ 1,610 of previous fiscal year.

The government had targeted to maintain average inflation within 5.50 percent in FY 2017-18. The average inflation stood at 5.78 percent in FY 2017-18 that was 5.44 percent in FY 2016-17. The country's overall economic progress in 2017-18 fiscal year was satisfactory.

Industry Review:

(a) Fuel Sector:

The organized management and uninterrupted supply of fuel oil play a major role in the economic development of the country. Fuel sector is considered as the most prioritized sector of economy. It has a great influence directly or indirectly in all economic sectors. Fuel oil use has been increased in every sector including in agriculture, transport, industry sector and electricity production. As a result, the price of fuel oil has a direct impact on inflation.

Fuel index demand depicts whether a county is moving forward towards the development or not. In 1972, the overall demand of fuel oil in the country was 8.48 lac M.tons, which increased to 69.48 lac M.tons in FY 2017-18.

তেলের ব্যবহার ১৭.৯৮% বৃদ্ধি পায়। অর্থনৈতিক প্রেক্ষাপটে প্রায় সম্পূর্ণ আমদানি নির্ভর এ জ্বালানি তেলের চাহিদা পূরণে বৈদেশিক মুদ্রা ব্যয় দেশের সামষ্টিক অর্থনীতির জন্য বেশ শুরুত্বপূর্ণ। দেশে জ্বালানি তেলের চাহিদা মেটাতে ২০১৭-১৮ অর্থবছরে বিদেশ হতে পরিশোধিত জ্বালানি তেল আমদানি করা হয়েছে ৫৫.৪৩ লক্ষ মে.টন ও অপরিশোধিত জ্বালানি তেল আমদানি করা হয়েছে ১১.৭২ লক্ষ মে.টন। উল্লেখ্য, অপরিশোধিত তেল দেশের একমাত্র তেল শোধনাগার ইস্টার্ন রিফাইনারি লিমিটেডে পরিশোধন করা হয়। এছাড়া, আলোচ্য অর্থবছরে সরকারি বিভিন্ন গ্যাস ফিল্ড ও বেসরকারি ফ্র্যাকশনেশন প্ল্যান্ট থেকে পেট্রোলিয়াম পণ্য প্রাপ্তির পরিমাণ ছিল ৫.২৫ লক্ষ মে.টন।

জ্বালানি তেলের পণ্যওয়ারী বিক্রয়:

২০১৭-১৮ অর্থবছরে দেশে জ্বালানি তেলের পণ্যওয়ারী বিক্রয় ছিল নিমুরূপ:

পণ্যের নাম	পরিমাণ(মে.টন)	মোট বিক্রয়ের অনুপাত (%)
জেট এ-১	8,0४,२१२	(°.bb
অকটেন	২,৩০,২৮০	৩.৩১
পেট্রোল	২,৮৪,৬৬৮	8.50
কেরোসিন	১,৩৮,৪০৩	১.৯৯
ডিজেল	८४,७৫,१४२	৬৯.৬০
এলডিও	৯৬	0.00
জেবিও	১१,৯১०	০.২৬
ফার্নেস অয়েল	৯,২৫,১৫०	८७.७८
লুব অয়েল	১৯,৮১২	০.২৯
এসবিপি	১৯৯৩	0.00
এমটিটি	\$0, 00 b	0.\$@
এলপিজি	১৬,৩০৩	০.২৩
বিটুমিন	৫৯,৩৯৯	0.7%
মোট	৬৯,৪৮,৩৩৬	\$00.00

জ্বালানি তেলের খাতওয়ারী ব্যবহার:

বাংলাদেশে জ্বালানি তেলের অধিকাংশই তিনটি প্রধান সেক্টর যথা: পরিবহন, বিদ্যুৎ ও কৃষি খাতে ব্যবহৃত হয়। সারাদেশে ২০১৬-১৭ ও ২০১৭-১৮ অর্থবছরের ব্যবহৃত জ্বালানি তেলের খাতওয়ারী বিবরণ নিমুরূপ:

খাত_	২০১৭-১৮(মে.টন)	_(%)_	২০১৬-১৭(মে.টন	<u>(%)</u>
কৃষি	১০,৯০,৯০৩	\$6.90	৯,০৫,৬২৩	১৫.৩৮
শিল্প	৩,৩৭,৯০৩	৪.৮৬	৩,৭০,৮৪৮	৬.৩০
বিদ্যুৎ	১৮,৭১,৭৫৬	২৬.৯৪	১৩,৭২,২৬০	২৩.৩০
যোগাযোগ	৩৪,৩২,২৩৯	৪৯.৪০	90,9b,E\$\$	৫১.৬০
গৃহস্থালি ও অন্যান	৺ ২,১৫,৫৩৫	٥.১٥	২,০১,৪৮৮	৩.৪২
মোট	৬৯,৪৮,৩৩৬	\$00.00	(৮,৮৮,৭৩০	\$00.00

The use of petroleum products in Bangladesh increased by 17.98% in FY 2017-18 compared to the last fiscal year. From economic perspective of view, to meet the demand of a whole import-dependency of fuel oil requires foreign exchanges that have huge impact on country's macro economy. In order to meet the demand of fuel oil in the country 55.43 lac M.tons refined fuel oil and 11.72 lac M.tons of crude oil were imported from abroad in FY 2017-18. It can be mentioned here that crude oil is refined in the country's only oil refinery Eastern Refinery Limited. Beside, 5.25 lac M.Tons fuel oil was produced by various gas fields under public sector and different fractionation plants under private sector.

Product wise sale of petroleum products:

In the fiscal year 2017-18 the sale of different grades of petroleum product in the country was as follows:

Product	Quantity (in MT)	Percentage of Total Sales
Jet A-1	4,08,272	5.88
Octane	2,30,280	3.31
Petrol	2,84,668	4.10
Kerosene	1,38,403	1.99
Diesel	48,35,712	69.60
LDO	96	0.00
JBO	17,910	0.26
Furnace Oil	9,25,150	13.31
Lube Oil	19,812	0.29
SBP	1993	0.03
MTT	10,338	0.15
LPG	16,303	0.23
Bitumen	59,399	0.85
Total	69,48,336	100.00

Sector wise consumption:

Most of the fuel oils in Bangladesh are used in three major sectors namely transport, power and agriculture. The details of the fuel oil used in FY 2016-17 and 2017-18 are as follows:

			(Qty	/ in MT)
Sector	2017-18	<u>(%)</u>	2016-17	<u>(%)</u>
Agriculture	10,90,903	15.70	9,05,623	15.38
Industry	3,37,903	4.86	3,70,848	6.30
Power	18,71,756	26.94	13,72,260	23.30
Transport	34,32,239	49.40	30,38,511	51.60
Domestic & Others	2,15,535	3.10	2,01,488	3.42
Total	69,48,336	100.00	58,88,730	100.00

জ্বালানি তেলের বিভাগওয়ারী বিক্রয়:

২০১৬-১৭ ও ২০১৭-১৮ অর্থবছরে দেশের জ্বালানি তেলের বিভাগওয়ারী বিক্রয় ছিল নিম্নরূপ:

<u>বিভাগ</u>	২০১৭-১৮(মে.টন)	<u>(%)</u>	২০১৬-২০১৭(মে.ট	<u>লৈ)</u> (%)
চউগ্রাম	১৬,৯৮,৯০৩	₹8.8€	১ ২,১৭,৮১৫	২০.৬৮
সিলেট	২,০৩,৬১৯	২.৯৩	১,१৫,১২०	২.৯৭
ঢাকা	২৪,৪৯,৬০২	৩৫.২৫	২২,8 ১,০৫৫	৩৮.০৬
ময়মনসিংহ	১,৬৮,১৫৮	২.৪২	۵,80,009	২.৩৮
রাজশাহী	৮,৮১,৩৭৮	১২.৬৮	१,०७,८১१	\$2.00
রংপুর	8,००, <i></i> ७१७	¢.99	৩,৫৭,১৯০	৬.০৬
খুলনা	৯,১৯,১৫৬	১৩.২৩	৮,৫৯,৯৪৬	১৪.৬০
বরিশাল	২,২৬,৯৪৫	৩.২৭	১,৯১,১৮০	৩.২৫
মোট	৬৯,৪৮,৩৩৬	\$00.00	৫৮,৮৮,৭৩০	\$00.00



বিপণন কোম্পানিসমূহের বিক্রয় ও বাজার অংশীদারিত্ব:

২০১৭-১৮ অর্থবছরের তিনটি প্রধান বিপণন কোম্পানির বিক্রয় ও বাজার অংশীদারিত্বের বিবরণ নিমুরূপ:

কোম্পানির নাম	মোট বিক্রয়(লক্ষ মে.টন)	বাজার অংশীদারিত্ব(%)	<u>অবস্থান</u>
এমপিএল	২৪.৭১	১৯.৩৩	১ম
পিওসিএল	২৩.৬৬	₾8.0€	২য়
জেওসিএল	১৮.৩৪	২৬.৪০	৩য়



জ্বালানি তেলের পরিবহন বহর:

তেল বিপণন কোম্পানিসমূহের জ্বালানি তেল পরিবহন বহরে বর্তমানে ৯৫টি কোস্টাল ট্যাংকার, ৪টি শ্যালো ড্রাফ্ট ট্যাংকার, ৭৩টি বে-ক্রসিং শ্যালো ড্রাফট ট্যাংকার ও ১৯টি মিনি অয়েল



Division wise consumption:

In the FY 2016-17 and FY 2017-18 fiscal years division wise sales of fuel oil in the country were as follows:

		•	<u>(</u> Qty	/ in MT)
Division	2017-18	(%)	2016-17	(%)
Chattogram	16,98,903	24.45	12,17,815	20.68
Sylhet	2,03,619	2.93	1,75,120	2.97
Dhaka	24,49,602	35.25	22,41,055	38.06
Mymensingh	1,68,158	2.42	1,40,007	2.38
Rajshai	8,81,378	12.68	7,06,417	12.00
Rangpur	4,00,575	5.77	3,57,190	6.06
Khulna	9,19,156	13.23	8,59,946	14.60
Barishal	2,26,945	3.27	1,91,180	3.25
Total	69,48,336	100.00	58,88,730	100.00

Sale and Market Share of Oil Marketing Companies:

The details of the sale and market share of three major marketing companies are as follows in the fiscal year 2017-18:

Company's Name	Total sale(MT in lac)	Market Share(%)	Position
MPL	24.71	35.51	1st
POCL	23.66	34.05	2nd
JOCL	18.34	26.40	3rd

Transport pool of fuel oil:

At present, there are 95 costal tankers, 04 shallow draft tankers and 73 bay crossing shallow draft tankers and 19 mini oil tankers in three oil marketing companies' transport pool of fuel oil. Among them, there are 37 costal tankers, 01 shallow draft tankers, 25 bay

ট্যাংকার নিয়োজিত আছে। তন্মধ্যে পিওসিএল এর জ্বালানি তেল পরিবহন বহরে ৩৭টি কোস্টাল ট্যাংকার, ১টি শ্যালো ড্রাফ্ট ট্যাংকার, ২৫টি বে-ক্রসিং শ্যালো ড্রাফ্ট ট্যাংকার ও ৬টি মিনি অয়েল ট্যাংকার রয়েছে। উল্লেখ্য, প্রায় ৯০% জ্বালানি তেল নৌ-পথে, ৮% রেল পথে এবং ২% সড়ক পথে পরিবহন করা হয়ে থাকে।

বিপণন নেটওয়ার্ক:

বিপণন নেটওয়ার্কে বর্তমানে দেশের ৩টি তেল বিপণন কোম্পানির ২,২০৩টি ফিলিং স্টেশন, ৩,০৪০টি এজেন্ট/ডিস্ট্রিবিউটর, ৬৮২টি প্যাক্ড পয়েন্ট ডিলার ও ৩,১৩৩টি এলপি গ্যাসের ডিলার রয়েছে। তন্যুধ্যে পদ্মা অয়েল কোম্পানী লিমিটেডের বিপণন নেটওয়ার্কে ৬৮৩টি ফিলিং স্টেশন, ৯১৭টি এজেন্ট/ডিস্ট্রিবিউটর, ২২৮টি প্যাক্ড পয়েন্ট ডিলার, ৭১৫টি এলপি গ্যাসের ডিলার ও ৫১টি মেরিন ডিলার রয়েছে।

(খ) অ্যাগ্রোকেমিক্যাল্স সেক্টর:

কৃষি নির্ভর অর্থনীতির এই দেশে কৃষি উৎপাদন বৃদ্ধির কোন বিকল্প নেই। আর এই উৎপাদন বৃদ্ধির জন্য আধুনিক কৃষি উপকরণ যেমন উন্নত জাতের বীজ ও সারের পাশাপাশি বালাইনাশকের ব্যবহারও অপরিহার্য। দেশের ক্রমবর্ধমান জনসংখ্যার খাদ্যের চাহিদা পূরণের লক্ষ্যে কৃষির আধুনিকায়নের পাশাপাশি বালাইনাশকের একটি বিশাল মার্কেট তৈরি হয়েছে। পদ্মা অয়েল কোম্পানী লিমিটেডসহ দেশীয় এবং বহুজাতিক মিলে ৩৮০ এর বেশি কোম্পানি বিভিন্ন ধরনের বালাইনাশক পণ্য দেশের বাজারে বিপণন করে আসছে, যা কৃষি ফসল উৎপাদন ও সংরক্ষণে গুরুত্বপূর্ণ অবদান রেখে চলেছে। ২০১৭-১৮ অর্থবছরে দেশের অ্যাগ্রোকেমিক্যাল্স পণ্যের মোট বিক্রয়ের পরিমাণ ছিল প্রায় ৩৬,০০০ মে.টন।

crossing shallow draft tankers and 06 mini oil tankers in the POCL's transport pool of fuel oil. It is mentionable here that about 90% of the fuel oil is transported through the river, 8% fuel oil is transported by railway and rest of 2% fuel oil is transported on the road.

Marketing Network:

Currently, there are 2,203 filling stations, 3,040 agents/distributors, 682 packed point dealers and 3,133 LPG dealers in the marketing network of 3 oil-marketing companies of the Country. Of that, POCL has 683 filling stations, 917 agent/distributors, 228 packed point dealers, 715 LPG dealers and 51 marine dealers in its marketing network.

(b) Agrochemicals Sector:

There is no alternative to increasing agricultural production in this country of agro based economy. It is essential to use modern agricultural inputs such as high bread seeds and fertilizer as well as pesticides to increase production. In order to meet the food demand of the country's growing population, there has been created a huge market of pesticides along with modernization of agriculture. More than 380 both domestic and multi-national companies including Padma Oil Co. Ltd. have been marketing various types of pesticide products in this country which are contributing significantly to the production and preservation of agricultural crops. According to BCPA Report, the sale of agrochemical products in agrochemical industry in 2017-18 fiscal year was about 36,000 M.tons.

The Padma Oil Company Limited, using its own image and product brand image, has been importing and distributing 12 products (Furadan, Mipsin, Pidione, Pimidor, Padma Lambda, Piquat, Pithion, Mukta plus, Mg Plus, Foliarel, Soil Zip and Padma Chelate) registered with the Company's own name as well as the best products of the world's best Chemical manufacturers (FMC-America, BASF-Germany, Mitsubishi- Japan, Heliz- Srilanka, Riceco- India, Rasayan-India, Nanjing-China) being contracted with them. Agrochemical pesticides are playing an important role in Bangladesh agriculture. Several research studies have shown that use of chemical

পণ্যের ব্যবহারে কৃষি পণ্যের উৎপাদন ও উৎপাদন ক্ষমতা বৃদ্ধিতে উল্লেখযোগ্য অবদান রাখে। ওয়ার্ল্ড ইন্সটিটিউট, ইউএসএ এর সূত্র অনুসারে বাংলাদেশের কৃষিতে (প্রতি হেক্টর জমিতে ১ কেজির চেয়েও কম) কৃষি কীটনাশকের ব্যবহার বেশিরভাগ উন্নত এবং উন্নয়নশীল দেশের চেয়ে কম। যেমন: প্রতি হেক্টরে জাপানে-১১ কেজি, কোরিয়ায়-৬.৫ কেজি; ইতালিতে-৪.১৭ কেজি; ফ্রান্সে-৩.০৭ কেজি; ইউরোপে-২.৫ কেজি এবং ইউএসএতে-২.২৫ কেজি কৃষি কীটনাশক পণ্য ব্যবহৃত হয়। প্রয়োজনীয় জনবল, লজিস্টিকস এবং অন্যান্য সাপোর্ট সার্ভিসসহ মানসম্মত পণ্য সঠিক সময়ে কৃষকদের মাঝে নিয়ে যেতে পারলে অ্যাগ্রোকেমিক্যাল্স খাতে কোম্পানির মার্কেট শেয়ার বৃদ্ধি করা সম্ভব।

পিওসিএল এর কার্যক্রম:

কোম্পানির মূল কার্যক্রম হল জ্বালানি তেল, লুব্রিকেন্টস ও গ্রীজ, বিটুমিন ও এলপিজি সংগ্রহ, মজুদ, বাজারজাতকরণ ও বিপণন। তার সাথে কোম্পানি কৃষি কীটনাশক পণ্য উৎপাদন ও বিপণন করে। ফলে কোম্পানির ব্যবসার দু'টি উল্লেখযোগ্য অংশ রয়েছে: (ক) জ্বালানি তেল ও (খ) অ্যাগ্রোকেমিক্যাল্স পণ্য।

কোম্পানির ব্যবসায়িক ফলাফল: ২০১৭-১৮

(ক) জ্বালানি তেল:

২০১৭-১৮ অর্থবছরে কোম্পানির জ্বালানি তেলের বিক্রয় ছিল ২৩.৬৬ লক্ষ মে.টন, যা ২০১৬-১৭ অর্থবছরের বিক্রয় ২০.০৮ লক্ষ মে.টনের চেয়ে ৩.৫৮ লক্ষ মে.টন অর্থাৎ ১৭.৮৩% বেশি। আলোচ্য অর্থবছরে কেরোসিন ও এলডিও ব্যতীত বাকি সব জ্বালানি পণ্যের বিক্রয় বৃদ্ধি পেয়েছে। ২০১৭-১৮ অর্থবছরে গত অর্থবছরের তুলনায় বিক্রয় বৃদ্ধি পেয়েছে অকটেন ২৪.৫৫%, জেট এ-১ ৭.৭৭%, এমএস ২২.৩৩%, ডিজেল ১৯.৯০%, ফার্নেস অয়েল ৩১.১৭%, জেবিও ৪.২৫%, এমটিট ৩৭.২৯%, এসবিপি ১৩৪.২৩% এবং লুব ও গ্রীজ ১.৪৪%। অন্যদিকে, আলোচ্য অর্থবছরে গত অর্থবছরের তুলনায় বিক্রয় ব্রাস পেয়েছে কেরোসিন ২১.৯১% ও এলডিও ৮৫.৪৯%। সৌর বিদ্যুৎ ব্যবহার এবং বিদ্যুতের উৎপাদন বৃদ্ধি পাওয়ার কারণে দেশের প্রত্যন্ত অঞ্চলে বিদ্যুতায়ন হওয়ার ফলে কেরোসিনের বিক্রয় ক্রমশহ্রাস পাচ্ছে। অন্যদিকে, এলডিও এর ব্যবহার ডিজেল ও ফার্নেস অয়েল দ্বারা প্রতিস্থাপিত হয়েছে।

(খ) কৃষি কীটনাশক পণ্য:

২০১৭-১৮ অর্থবছরে কোম্পানির অ্যাগ্রোকেমিক্যাল্স পণ্যের

pesticides contributes significantly to increase the productivity and production of agricultural products. According to the source of World Institute, USA, the use of pesticide in Bangladesh is lower (less than 1kg per hectare) than most of the developed and developing countries such as in Japan- 11.0 kg; Korea- 6.5 kg; Italy- 4.17 kg; France- 3.07 kg; Europe-2.50 kg and USA-2.25 kg per hectare. It can be possible to increase the Company's market share of the agrochemicals business if appropriate human resources, logistics support with other services and quality products are provided to the doorsteps of the farmers in the right time.

POCL Activities:

The principal activities of the Company are procurement, storage, and marketing of Petroleum products, Lubricants & Greases, Bitumen, and LPG. In addition, the Company has been engaged with production and marketing of Agrochemical Products. Thus, the Company's business has two reportable segments: (a) Petroleum and (b) Agrochemicals.

Company's Business performance: 2017-18

(a) Petroleum Products:

In the financial year 2017-18, the Company's fuel oil sale was 23.66 lac M.tons, more than 3.58 lac M.tons (17.83% more) than last year's sale of 20.08 lac M.tons. In the corresponding year, sales of all other fuel products increased except for kerosene and LDO. The sales of Octane 24.55%, Jet A-1 7.77%, MS 22.33%, Diesel 19.90%, FO 31.17%, JBO 4.25%, MTT 37.29%, SBP 134.23% and Lube & Grease 1.44% increased in this year compared to the last year. Besides sales of Kerosene and LDO decreased by 21.91% and 85.49% respectively during the year under review compared to the previous fiscal year. Because of the increase in solar power consumption and electricity production due to electrification in the remote areas of the Country the sale of kerosene has been decreasing gradually. On the other hand, use of LDO has been substituted by Diesel and FO.

(b) Agrochemicals Sector:

Total aggregate sale quantity of the Company's

মোট বিক্রয়ের পরিমাণ ৩,৫৭০ মে.টন, টাকার অংকে ৭৮.৬৬ কোটি টাকা, যা পূর্ববর্তী অর্থবছরে ছিল ৪,০৯৩ মে.টন, টাকার অংকে ৮১.৭৯ কোটি টাকা। অ্যাগ্রোকেমিক্যাল্স পণ্যের ব্যবসা তীব্র প্রতিযোগিতামূলক হওয়ার কারণে অ্যাগ্রোকেমিক্যাল্স পণ্যের বিক্রয় গত অর্থ বছরের তুলনায় ১২.৭৮% হ্রাস পেয়েছে।

কোম্পানির বিতরণ নেটওয়ার্ক:

পদ্মা অয়েল কোম্পানী লিমিটেডের সারা দেশব্যাপী একটি শক্তিশালী বিপণন নেটওয়ার্ক রয়েছে। জ্বালানি পণ্য বিপণনে দেশের বিভিন্ন গুরত্বপূর্ণ স্থানে বিভিন্ন পর্যায়ে কোম্পানির মোট ২৫৯৪টি ডিস্ট্রিবিউটর আছে। বর্তমানে কোম্পানির বিপণন নেটওয়ার্কের অবস্থান নিমুরূপ:

প্রশাসনিক বিভাগ	ফিলিং স্টেশন	এজেন্ট/এজেন্সি/ ডিস্ট্রিবিউটর	প্যাক্ড পয়েন্ট ডিলার	এলপিজি ডিলার	মেরিন ডিলার	সরাসরি গ্রাহক
চউগ্রাম	১৬৩	৩৩8	১২৫	৩৬৩	ধ্য	বাংলাদেশ সেনা, নৌ ও বিমান বাহিনী,
ঢাকা	\$98	১৬৯	8&	9	-	কোস্টগার্ড, বাংলাদেশ রেলওয়ে,
বগুড়া	২২৯	২৩৭	৩৯	১৮৭	-	বিপিডিবি, সড়ক ও জনপথ, এলজিইডি,
খুলনা	772	\$99	১৯	১২৯	-	সার কারখানা, চট্টগ্রাম ও মংলা বন্দর
মোট	৬৮৩	৯১৭	২২৮	৭১৫	62	কর্তৃপক্ষ এবং বিভিন্ন কলকারখানা।

অন্যদিকে, অ্যাগ্রোকেমিক্যাল্স পণ্য বিপণনে সারাদেশে ৩২২টি অ্যাগ্রোকেমিক্যাল্স ডিস্ট্রিবিউটর নিয়োজিত আছে।

কোম্পানির ডিপো নেটওয়ার্ক:

বর্তমানে কোম্পানির পরিচালন কার্যক্রম সম্পাদনের জন্য প্রধান স্থাপনাসহ দেশব্যপী ১৯টি ডিপো রয়েছে। তন্যুধ্যে ১টি প্রধান স্থাপনা, ৮টি রিভারাইন ডিপো, ৬টি রেল হেড ডিপো, ৩টি এভিয়েশন ডিপো এবং ব্রাহ্মণবাড়িয়াতে গ্যাস ফিল্ড হতে সরাসরি পাইপলাইন এর মাধ্যমে জ্বালানি তেল গ্রহণের জন্য ১টি ডিপো। কোম্পানি এককভাবে দেশের তিনটি আন্তর্জাতিক বিমান বন্দর, হযরত শাহজালাল আন্তর্জাতিক বিমান বন্দর, চউগ্রাম এবং ওসমানী আন্তর্জাতিক বিমান বন্দর, সলেট) দেশি-বিদেশি উড়োজাহাজে এভিয়েশন ফুয়েল জেট এ-১ সরবরাহ করে।

কোম্পানির জ্বালানি তেলের মজুদ ক্ষমতা:

কোম্পানির প্রধান স্থাপনা ও বিভিন্ন ডিপোর জ্বালানি তেলের মজুদ ক্ষমতা নিম্নে বিবৃত হলো:

`	<u>(মে.টন)</u>
ডিপোর নাম	_২০১৭-১৮
প্রধান স্থাপনা, চউগ্রাম	১৪১৫৭৩
গোদনাইল ডিপো, নারায়ণগঞ্জ	৩০৯৩৪
দৌলতপুর ডিপো, খুলনা	২৪২৮২
বাঘাবাড়ি ডিপো, সিরাজগঞ্জ	২২০৪৯
চাঁদপুর ডিপো, চাঁদপুর	8২৮০
আশুগঞ্জ ডিপো, ব্রাহ্মণবাড়িয়া	২৭৪১

agrochemicals in 2017-18 fiscal year was 3570 M.tons amounted to Taka 78.66 crore, which was Taka 81.78 crore in 4093 M.tons in the previous fiscal year. Due to intensive competition in agrochemical products trading in the country, the company's agrochemical products sale declined by 12.78% compared to the last year.

Company's Distribution Network:

Padma Oil Company Limited has a strong marketing network across the country. There are 2594 distributors in the Company at different levels in the country's important place in the marketing of fuel oils. The present status of the distribution network is as follows:

Administrative Sector	Filling Station	Agent/Agency/ Distributor	Packed Point Dealer	LPG Dealer	Marine Dealer	Direct Customer
Chattogram	163	334	125	363	51	Bangladesh Army, Navy and
Dhaka	174	169	45	36	-	Air Force, Coastguard, Bd.
Bogura	229	237	39	187	-	Railway, BPDB, Roads & Highway, LGED, Fertilizer
Khulna	118	177	19	129	-	factory- Chattogram, Mongla
Total	683	917	228	715	51	port and various factories.

On the other hand, 322 agrochemicals distributors are engaged in marketing agrochemical products across the Country.

Company's Depot Network:

Currently there are 19 depots of the Company across the country including Main Installation to operate the Company's operational activities. Among these, there are a Main Installation, 8 Riverine depots, 6 Rail-head depots, 3 Aviation depots and another depot for receiving fuel oil directly through pipeline from Brahmanbaria Gas Field. The Company is as solely supplying Aviation Fuel Jet-A-1 to the domestic and overseas aircrafts at the three international airports (Hazrat Shahjalal International Airport, Dhaka; Hazrat Shah Amanat International Airport, Chattogram and Osmani International Airport, Sylhet).

Company's Storage Capacity:

The storage capacity of fuel oil at Main Installation and various depots of the Company is as follows:

	(Qty in MT)
Depot Name	2017-18
Main Installation, Chattogram	141573
Godenail Depot, Narayangonj	30934
Daulatpur Depot, Khulna	24282
Baghabari Depot, Sirajgonj	22049
Chandpur Depot, Chandpur	4280
Ashuganj Depot, Brahmanbaria	2741

ব্রাহ্মণবাড়িয়া ডিপো	২৯১৭
ভৈরববাজার ডিপো	৬৪১
সিলেট ডিপো	২৯২৯
শ্রীমঙ্গল ডিপো	7727
পার্বতীপুর ডিপো	৫২৭৫
রংপুর ডিপো	৯১৫
নাটোর ডিপো	১৫১
রাজশাহী ডিপো সরাসরি ওয়াগন থেকে সর	বরাহ করা হয়।
বরিশাল বার্জ ডিপো, বরিশাল	৬৬৮
ঝালকাঠি ডিপো	২৮৯১
কুর্মিটোলা এভিয়েশন ডিপো	b8b \
ওসমানী আন্তর্জাতিক বিমানবন্দর ডিপো	2092
শাহ আমানত আন্তর্জাতিক বিমানবন্দর ডিপো	৯৯৬
সর্বমোট	২৫৪৭৭৫

আর্থিক ফলাফল: ২০১৭-১৮

পরিচালকমন্ডলী ৩০ জুন, ২০১৮ তারিখে সমাপ্ত বছরের আর্থিক ফলাফলের বর্ণনা নিম্নে প্রদান করছে:

		<u>(<</u>	<u> লাট টাকায়)</u>
বিবরণ	২০১৭-১৮	২০১৬-১৭	<u>%</u> পরিবর্তন
পেট্রোলিয়াম পণ্যে সর্বমোট আয়	৩০০.৬৭	২৪৫.৭৭	২২.৩৪
পেট্রোলিয়াম পণ্যে নীট আয়	৩০১.৩২	২৪৪.৫৯	২৩.১৯
পরিচালন খরচ	(২২৬.8২)	(১৯৭.০৬)	১৪.৯০
পেট্রোলিয়াম খাতে পরিচালন মুনাফা	৭৪.৯০	8৭.৫৩	৫৭.৫৮
পেট্রোলিয়াম ব্যবসায় অন্যান্য পরিচালন মুন	াফা ৭৬.২৬	(b.b(২৯.৫৮
অ্যাগ্রোকেমিক্যাল্স ব্যবসায় পরিচালন মুনাফা/(ফ	চতি) (২.১৯)	0.00	(৭৬৩.৬৪)
মোট পরিচালন মুনাফা	১৪৮.৯৭	১०७.१১	৩৯.৬০
অপরিচালন আয়	৩২২.৬৩	১৭৮.৪৬	৮০.৭৯
ডব্লিউপিপিএফ পূর্ব মুনাফা	८१४.७०	২৮৫.১৬	৬৫.৩৮
ডব্লিউপিপিএফ এ দেয়	(২৩.৫৮)	(১৪.২৬)	৬৫.৩৬
করপূর্ব মুনাফা	88४.०२	२१०.৯১	৬৫.৩৮
আয়কর বরাদ্দ	(১১২.২২)	(৬৭.৭৮)	৬৫.৫৭
করোত্তর মুনাফা	৩৩৫.৮০	২০৩.১৩	৬৫.৩১

আর্থিক পর্যালোচনা:

নিম্নে ২০১৭-১৮ অর্থবছরে কোম্পানির আর্থিক ফলাফলের উপর একটি পর্যালোচনা বিবৃত হলো :

পেট্রোলিয়াম পণ্যে মোট আয়:

২০১৭-১৮ অর্থবছরে পেট্রোলিয়াম পণ্যের বিক্রয় খাতে মোট আয় অর্জিত হয়েছে ৩০০.৬৭ কোটি টাকা, যা ২০১৬-১৭ অর্থবছরের ২৪৫.৭৭ কোটি টাকার তুলনায় ২২.৩৪% বেশি।

Brahmanbaria Depot	2917
Bhairab Bazar Depot	641
Sylhet Depot	2929
Srimangal Depot	1181
Parbatipur Depot	5275
Rangpur Depot	915
Natore Depot	951
Rajshahi Depot Supply directly from	m Wagon
Barishal Barge Depot, Barishal	668
Jhalakati Depot	2891
Kurmitola Aviation Depot	8481
Osmani International Airport Depot	1071
Shah Amanat International Airport Depot	996
Total	254775

Financial Result: 2017-18

The Directors take immense pleasure in reporting the following financial results of the Company for the year ended 30 June 2018:

		<u>Taka</u>	in crore
Particulars	2017-18	2016-17	%Change
Gross earning on petroleum products	300.67	245.77	22.34
Net earnings on petroleum products	301.32	244.59	23.19
Operating expenses	(226.42)	(197.06)	14.90
Operating Profit on petroleum	74.90	47.53	57.58
Other operating income -petroleum trade	76.26	58.85	29.58
Operating profit (loss) on Agrochemicals tradin	ıg (2.19)	0.33	(763.64)
Total operating profit	148.97	106.71	39.60
Non-operating income	322.63	178.46	80.79
Profit before WPPF	471.60	285.16	65.38
Contribution to WPPF	(23.58)	(14.26)	65.36
Profit before Income tax	448.02	270.91	65.38
Provision for Income Tax	(112.22)	(67.78)	65.57
Profit after tax	335.80	203.13	65.31

Financial Review:

A financial review on the Company's financial results in FY 2017-18 has described below:

Gross Earnings on Petroleum products

In financial year 2017-18, Gross earnings on petroleum products stood at taka 300.67 crore with an increase of 22.34% compared with taka 245.77 crore of the previous year.

পেট্রোলিয়াম পণ্যে নীট আয়:

পদ্মা অয়েল কোস্পানী লিমিটেড এর পেট্রোলিয়াম পণ্যে ২০১৭-১৮ অর্থবছরে নীট আয় হয়েছে ৩০১.৩২ কোটি টাকা, যা গত বছরে ছিল ২৪৪.৫৯ কোটি টাকা। বৃদ্ধির হার ২৩.১৯%।



পেট্রোলিয়াম খাতে পরিচালন আয়/(ক্ষতি):

আলোচ্য অর্থবছরে পেট্রোলিয়াম খাতে কোম্পানির পরিচালন আয় ৫৭.৫৮% বৃদ্ধির মাধ্যমে গত অর্থবছরের ৪৭.৫৩ কোটি টাকা হতে বৃদ্ধি পেয়ে ৭৪.৯০ কোটি টাকায় উন্নীত হয়।

অ্যাগ্রোকেমিক্যাল্স ব্যবসায় পরিচালন আয়:

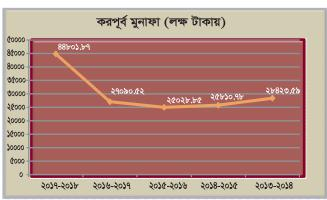
আলোচ্য অর্থবছরে কোম্পানি অ্যাগ্রোকেমিক্যাল্স ব্যবসায় পরিচালন ক্ষতি হয়েছে ২.১৯ কোটি টাকা। গত বছর এ-খাতে ৩৩.৩৪ লক্ষ টাকা মুনাফা হয়েছিল।

পরিচালন খরচ:

আলোচ্য অর্থবছরে মোট পরিচালন খরচ হয়েছে ২২৬.৪২ কোটি টাকা, যা গত বছরের ১৯৭.০৬ কোটি টাকার তুলনায় ১৪.৯০% বৃদ্ধি পেয়েছে। আলোচ্য অর্থবছরে কোম্পানির কর্মকর্তা এবং শ্রমিক-কর্মচারীদের বার্ষিক বেতন-ভাতাদি বৃদ্ধির কারণে পরিচালন খরচ বৃদ্ধি পেয়েছে।

অপরিচালন আয়:

অপরিচালন খাতে ২০১৭-১৮ অর্থবছরে কোম্পানির আয় ছিল ৩২২.৬৩ কোটি টাকা, যা গত বছরের ১৭৮.৪৬ কোটি টাকার তুলনায় ৮০.৭৯% বেশি।



Net earnings on Petroleum products:

The Company's net earnings on petroleum products is Taka 301.32 crore in FY 2017-18 that was Taka 244.59 crore in the previous fiscal year, registering an increase of 23.19%.

Operating Profit on Petroleum:

Operating profit on petroleum products grew by 57.58% to taka 74.90 crore during the year under review compared to taka 47.53 crore of the previous year.

Operating Profit/(loss) on Agrochemicals Trading:

During the year under review, Company's Agrochemicals trading has suffered an operating loss of Taka 2.19 crore. Last year, in this sector, the operating profit was Taka 33.34 lac.

Total Operating Expenses:

Total operating expenses of Taka 226.42 crore in the reported year compared to taka 197.06 crore in the last year, registered an increase of 14.90%. Total operating expenses increased due to increase in annual salary of Company's officials and employees in the reported year.

Non-operating Income:

Non-operating income was Taka 322.63 crore in FY 2017-18 compared to taka 178.46 crore in FY 2016-17, showing an increase of 80.79 percent.

Profit before Income Tax:

Profit before Income Tax grew by 65.38% to Taka 448.02 crore from taka 270.91 crore in the previous fiscal year.

করপূর্ব মুনাফা:

করপূর্ব মুনাফা গত বছরের ২৭০.৯১ কোটি টাকা হতে ৬৫.৩৮% বৃদ্ধি পেয়ে আলোচ্য বছরে ৪৪৮.০২ কোটি টাকায় উন্নীত হয়।

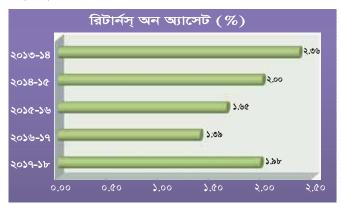
করোত্তর মুনাফা:

২০১৭-১৮ অর্থবছরে করোত্তর নীট মুনাফা গত বছরের ২০৩.১৩ কোটি টাকা হতে বৃদ্ধি পেয়ে দাঁড়িয়েছে ৩৩৫.৮০ কোটি টাকা। বৃদ্ধির হার ৬৫.৩১ শতাংশ।

রিটার্নসৃঃ

(১) রিটার্নস অন অ্যাসেট:

আলোচ্য অর্থবছরে রিটার্ন অন অ্যাসেট ছিল ১.৯৮%, যা গত বছর ছিল ১.৩৯%।

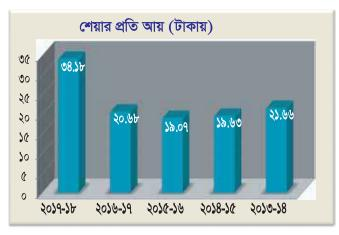


(২) রিটার্নস অন ইক্যুয়িটি:

এ বছর রিটার্ন অন ইক্যুয়িটি ছিল ২৬.৯৬%, যা গত বছর ছিল ১৯.৯৬%।

শেয়ার প্রতি আয়

৩০ জুন, ২০১৮ তারিখে কোম্পানির শেয়ার প্রতি আয় হয়েছে ৩৪.১৮ টাকা, যা গত ৩০ জুন ২০১৭ তারিখে ছিল ২০.৬৮ টাকা।



Profit after Tax:

Profit after tax increased to taka 335.80 crore in FY 2017-18 from taka 203.13 crore of the preceding year registering an increase of 65.31 percent.

Returns:

(i) Returns on Assets:

Return on Assets stood at 1.98% in FY 2017-18 which was 1.39% in the last year.

(ii) Returns on Equity

Return on Equity is 26.96% during the year that was 19.96% in the last year.

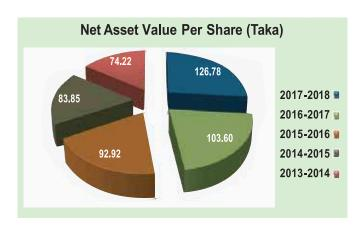


Earnings per Share (EPS):

EPS stood at Taka 34.18 as on 30 June 2018, which was Taka 20.68 in the last year.

Net Asset Value per share:

Net Asset value per share recorded at Taka 126.78 as at 30 June 2018 compared to Taka 103.60 for the previous year, showing an increase of 22.37 percent.



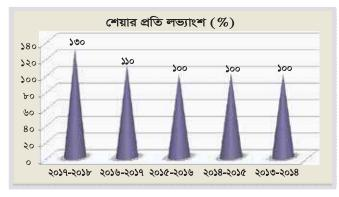
শেয়ার প্রতি নীট সম্পত্তি মূল্য:

৩০ জুন ২০১৮ সমাপ্ত বছরের কোম্পানির শেয়ার প্রতি নীট সম্পত্তি মূল্য হয় ১২৬.৭৮ টাকা। গত বছরের ১০৩.৬০ টাকার তুলনায় আলোচ্য বছরে শেয়ার প্রতি নীট সম্পত্তি মূল্য ২২.৩৭ শতাংশ বৃদ্ধি পেয়েছে।

লভ্যাংশ:

কোম্পানির পরিচালনা পর্ষদের নিকট শেয়ারহোন্ডারদের প্রাপ্যতা সবসময় প্রধান অগ্রাধিকার হিসেবে বিবেচিত হয়। ২০১৭-১৮ অর্থবছরে শেয়ারহোল্ডারদের জন্য পর্ষদ কর্তৃক শেয়ার প্রতি নগদ ১৩০% অর্থাৎ প্রতি শেয়ারে নগদ ১৩.০০ টাকা (গত অর্থ বছরে যা ছিল ১১০%) লভ্যাংশ প্রদানের জন্য সুপারিশ করা হয়। পরিচালনা পর্ষদের সুপারিশকৃত লভ্যাংশ বার্ষিক সাধারণ সভায় শেয়ারহোল্ডারগণ কর্তৃক অনুমোদিত হলে নগদ ১২৭.৭০ কোটি টাকা শেয়ারহোল্ডারদের মধ্যে বন্টন করা হবে।

বিবরণ	<u>কোটি টাকা</u>
বন্টনযোগ্য নীট মুনাফা	৩৩৫.৮০
পর্ষদ কর্তৃক বন্টনের সুপারিশ :	
প্রতি শেয়ারে ১৩০% হারে নগদ লভ্যাংশ	১ ২৭.৭০
রিটেইন্ড আয়ে স্থানান্তর	২০৮.১০



শেয়ারহোল্ডারদের তহবিল:

কোম্পানির পরিচালনা পর্ষদ কোম্পানির প্রবৃদ্ধি অর্জনের পাশাপাশি শেয়ারহোল্ডারদের স্বার্থ তুলে ধরতে এবং তা সমুন্নত রাখার জন্য ক্রমাগতভাবে চেষ্টা করে যাচ্ছে। তবে কোম্পানির ভবিষ্যৎ কর্ম পরিকল্পনায় উল্লেখযোগ্য অর্থ সংস্থানের প্রয়োজন হবে বিধায় কোম্পানির রিটেইভ আয়ে মুনাফার একটি বড় অংশ স্থানান্তর করতে হচ্ছে। ২০১৭-১৮ অর্থবছরের বন্টনযোগ্য মুনাফা ৩৩৫.৮০ কোটি টাকা। ৩০শে জুন, ২০১৮ তারিখে সমাপ্ত আর্থিক হিসাব অনুযায়ী শেয়ারহোল্ডার তহবিলের পরিমাণ গত অর্থবছরের ১,০১৭.৬৮ কোটি টাকা।

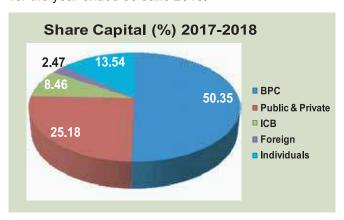
Dividend:

Shareholders' return is always key priority to the Board of Directors of the Company. The Board pleased to recommend to pay 130% percent cash dividend i.e. per share Taka 13.00 (which was 110% in the last year) to the shareholders for the year 2017-18. The recommended dividend if approved by the shareholders at the Annual General Meeting Taka 127.70 crore will be distributed among the shareholders.

Particulars	Taka in Crore
Net profit available for appropriation	335.80
Board's recommendation for appropriation	on;
130% Cash Dividend	127.70
Transfer to Retained Earnings	208.10

Shareholders' Equity:

The Company's Board of Directors is constantly trying to raise the Company's growth and the interests of Shareholders promote. But due to requirement of huge money for Company's future planning a major portion of the Company's net profit is being transferred to the Retained earnings. The fund available for distribution is Taka 335.80 crore in FY 2017-18. Shareholders' Fund increased by 22.38% to Taka 1,245.43 crore from Taka 1,017.68 crore as per financial statements for the year ended 30 June 2018.



Paid up capital of Padma Oil Company Limited is Taka 98.23 crore during 2017-2018. Retained earnings increased to Taka 1,147.19 crore from Taka 919.45

পদ্মা অয়েল কোস্পানী লিমিটেডের ২০১৭-১৮ অর্থবছরে পরিশোধিত মুলধন ছিল ৯৮.২৩ কোটি টাকা। রিটেইন্ড আয় ৯১৯.৪৫ কোটি টাকা হতে বৃদ্ধি পেয়ে দাঁড়িয়েছে ১,১৪৭.১৯ কোটি টাকা। বৃদ্ধির হার ২৪.৭৭%। শেয়ারহোন্ডার তহবিলের এ শক্ত অবস্থান কোম্পানির ভবিষ্যৎ ব্যবসা সম্প্রসারণে সহায়তা করবে।

শেয়ারহোল্ডারবৃন্দের মর্যাদা এবং বাজার দরের তথ্য:

পদ্মা অয়েল কোম্পানী লিমিটেড শেয়ারহোল্ডারদের সর্বোচ্চ মূল্য প্রদানে প্রতিশ্রুতিবদ্ধ। শেয়ারহোল্ডারদের যৌক্তিক হারে মুনাফা প্রদানের মাধ্যমে কোম্পানি শেয়ার বিনিয়োগে উৎসাহিত করে। এ অর্থবছরে শেয়ার ট্রেডিংয়ের শেষ দিনে ঢাকা স্টক এক্সচেঞ্জে প্রচারিত পদ্মা অয়েল কোম্পানী লিমিটেডের শেয়ারের বাজার দর ছিল ২২৯.৬০ টাকা। ৩০ জুন, ২০১৮ তারিখে কোম্পানির বাজার মূল্ধনের পরিমাণ দাঁড়িয়েছে ২.২৫৫.৪২ কোটি টাকা।

পর্ষদ সভা ও পরিচালকমন্ডলীর সম্মানী:

পরিচালনা পর্ষদ তাঁদের দায়িত্ব পালনের জন্য নিয়মিতভাবে সভা করে থাকে। ২০১৭-১৮ অর্থবছরে পর্ষদ সভার সংখ্যা, পরিচালকমন্ডলীর সভায় উপস্থিতির সংখ্যা এবং তাঁদের সম্মানী প্রদানের প্রতিবেদন সংযুক্ত ১-এ প্রদর্শিত হলো।

শেয়ারহোল্ডিং প্যাটার্ন:

কোম্পানির শেয়ারহোল্ডিং প্যাটার্ন সংযুক্ত-২ প্রদর্শিত হলো।

বিগত ৫ (পাঁচ) বছরের পরিচালন ও আর্থিক বিষয়ে তথ্য:

বিগত ৫ (পাঁচ) বছরের কোম্পানির পরিচালন ও আর্থিক বিষয়ে মূল তথ্যসমূহ সংযুক্তি-৩ এ প্রদর্শিত হলো।

সিইও ও সিএফও এর ঘোষণা:

বিএসইসির কর্পোরেট গভর্নেন্স কোড এর শর্ত নং ৩(৩) অনুসারে কোম্পানির প্রধান নির্বাহী কর্মকর্তা (সিইও) ও প্রধান হিসাব কর্মকর্তা (সিএফও) এর ঘোষণা সংযুক্তি-'এ' তে সংযুক্ত করা হলো।

কর্পোরেট গভর্নেন্স:

কর্পোরেট গভর্নেন্স এর মূলনীতি হলো স্বচ্ছতা, গ্রহণযোগ্যতা ও ন্যায়-নীতির সাথে দায়িত্ব পালন। পদ্মা অয়েল কোস্পানী লিমিটেড এর নিকট কর্পোরেট গভর্নেন্স হচ্ছে দক্ষতা, স্বচ্ছতা এবং পেশাদারিত্বের মাধ্যমে শেয়ারহোল্ডারদের উচ্চ হারে মূল্য প্রদান; সমাজ ও রাষ্ট্রের প্রতি দায়বদ্ধতা এবং পরিবেশের প্রতি সংবেদনশীলতা। কর্পোরেট ম্যানেজমেন্টের দায়িত্ব হচ্ছে উত্তম গভর্নেন্সের সাথে দায়িত্ব পালন করে শেয়ারহোল্ডার ভ্যালু বৃদ্ধি করা। স্টক এক্সচেঞ্জের তালিকাভুক্ত কোম্পানিগুলোর জন্য বাংলাদেশ সিকিউরিটিজ অ্যান্ড এক্সচেঞ্জ কমিশন কর্পোরেট গভর্নেসের বিষয়ে

crore, showing an increase of 24.77 percent. The strong position in Shareholders' fund will enable the Company to expand its business in future.

Shareholders' value and Market Price Information:

The Padma Oil Company Ltd. remains fully committed to delivery of higher shareholders' value. The Company encourages to invest in the share of the Company by issuing profits at reasonable rates to shareholders. Reported Market price of share of POCL in Dhaka Stock Exchange Limited was Taka 229.60 on close of the last trading day on 30.06.2018. Market capitalization stood at Taka 2,255.42 crore as at 30 June 2018.

Board Meeting & Remuneration of the Directors:

The Board meets regular basis to discharge its responsibilities. Number of Board Meeting held in FY 2017-18 and the attendance & remuneration of each director shown in Annexure-1.

Shareholding Pattern:

The shareholding pattern is annexed at Annexure-2.

Key Operating & Financial Data

Key operating & financial data is attached in Annexure-3.

Declaration by the CEO & the CFO:

Declaration by the CEO and the CFO to the Board as required under condition No.3 (3) of Corporate Governance Code issued by BSEC has been attached in Annexure- A.

Corporate Governance:

The core principles of corporate governance are transparency, accountability and responsibilities with fair principles. To Padma Oil Company Limited, corporate governance means increasing the shareholders' value by being efficient, transparent and professional; accountable to the Government and the society, and responsive to the environmental issues. Maximizing value for shareholders through performance with good governance is the responsibility of corporate management. Bangladesh Securities & Exchange Commission has issued the conditions regarding Corporate Governance (Notification No.

শর্তাবলী (বিএসইসি/ সিএমআরআরসিডি/২০০৬-১৫৮/২০৭/অ্যাডমিন/৮০ তারিখ ০৩ জুন, ২০১৮) জারি করেছে। কোম্পানি বিএসইসির কর্পোরেট গভর্নেসের শর্তাবলি, ঢাকা স্টক এক্সচেঞ্জ লিমিটেড ও চট্টগ্রাম স্টক এক্সচেঞ্জ লিমিটেডের লিস্টিং রেগুলেশন্স এবং অন্যান্য নিয়ন্ত্রক সংস্থাসমূহের আইন ও বিধিসমূহ পরিপূর্ণভাবে প্রতিপালন করে। বাংলাদেশ সিকিউরিটিজ অ্যাভ এক্সচেঞ্জ কমিশন কর্তৃক জারিকৃত কর্পোরেট গভর্নেস্স কোড-২০১৮ এর শর্তসমূহের প্রতিপালনের বিষয়ে প্রফেশনাল অ্যাকাউন্ট্যান্ট কর্তৃক প্রদন্ত সনদ এবং প্রতিপালনের বিবরণ এ প্রতিবেদনের সংযুক্তি 'বি' ও 'সি' তে উপস্থাপন করা হলো।

ম্যানেজমেন্ট ডিসকাশন অ্যান্ড অ্যানালাইসিস:

কোম্পানির পরিচালন এবং সার্বিক বিপণন ও আর্থিক অবস্থা নিয়ে ব্যবস্থাপনা পরিচালক স্বাক্ষরিত ব্যবস্থাপনা কর্তৃপক্ষের আলোচনা ও বিশ্লেষণ এ-প্রতিবেদনের সংযুক্তি 'ডি' এ উপস্থাপন করা হলো। BSEC/CMRRCD/2006-158/207/admin/80 dated 03-06-2018) for the companies listed with Stock Exchanges. The Company has adequately complied with all the conditions of Corporate Governance Code of BSEC, listing regulations of DSE and CSE, and rules & regulations of other regulatory bodies. The certificate provided by the professional accountant and status of compliance with the conditions of the Corporate Governance Code-2018 issued by the Bangladesh Securities and Exchange Commission is attached in Annexure 'B' and 'C' of this Directors' Report.

Management Discussion & Analysis:

A Management Discussion and Analysis signed by Managing Director regarding the Company's operation and overall marketing and financial position of the Company has been attached in Annexure- 'D'



পর্ষদ সভায় পরিচালকমন্ডলী

পরিচালনা পর্ষদ:

বর্তমানে নয়জন পরিচালকমন্ডলীর সমন্বয়ে কোম্পানির পরিচালনা পর্ষদ গঠিত। নয়জনের মধ্যে দুইজন স্বতন্ত্র পরিচালক, একজন বিপিসি বাদে বাকি শেয়ারহোল্ডারদের মধ্য থেকে নির্বাচিত শেয়ারহোল্ডার পরিচালক এবং বাকি ৬ জন বিপিসি কর্তৃক মনোনীত পরিচালক। পরিচালনা পর্ষদ ব্যবসায় এবং প্রশাসনিক ক্ষেত্রে উচ্চ শিক্ষাগত এবং পেশাগত যোগ্যতা সম্পন্ন ব্যক্তিদের সমন্বয়ে গঠিত। এ সমস্ত গুণাবলি পর্ষদের দায়িত্ব ও কর্তব্য পালনে শক্ত ভিত রচনা করেছে। ব্যবস্থাপনা কর্তৃপক্ষ কর্তৃক পর্ষদ

Board of Directors:

At present, the Board consists of nine directors. Out of nine directors two directors are Independent directors, another one director is Shareholder director elected from the remaining shareholders except BPC and rest of six directors are nominated by BPC. Board of Directors comprised of the members of highly educated and professional qualification in the field of business and administrative. This has given strength for effective discharge of duties and responsibility by the Board. The Company's Management operates the

অনুমোদিত নীতি, ম্যানুয়েল এবং সীমার মধ্যে কোম্পানির কার্যাবলি পরিচালিত হয়ে থাকে। পর্ষদ সভা নিয়মিত অনুষ্ঠিত হয়ে থাকে। বাংলাদেশ সিকিউরিটিজ অ্যান্ড এক্সচেঞ্জ কমিশনের নিদেশনানুযায়ী পরিচালনা পর্ষদের একটি অডিট কমিটি ও একটি নমিনেশন অ্যান্ড রিমিউন্যারেশন কমিটি (এনআরসি) রয়েছে।

অডিট কমিটি:

পদ্মা অয়েল কোম্পানী লিমিটেডের অভিট কমিটি পর্ষদ মনোনীত তিনজন পরিচালকের সমন্বয়ে গঠিত এবং বাংলাদেশ সিকিউরিটিজ অ্যান্ড এক্সচেঞ্জ কমিশনের নির্দেশাবলির আলোকে পর্ষদ অনুমোদিত নীতিমালার ভিত্তিতে কার্যাবলি পরিচালনা করে থাকে।

কমিটির উদ্দেশ্য হল সঠিক এবং পর্যাপ্ত অভ্যন্তরীণ নিয়ন্ত্রণের মাধ্যমে কোম্পানির পরিচালন নিশ্চিত করা। কমিটি কোম্পানির আর্থিক বিবরণীসমূহ পর্যালোচনা ও সুপারিশ প্রণয়ন করে। ২০১৭-১৮ অর্থবছরে কমিটি নিম্নরূপ কার্যাদি সম্পাদন করেছে:

- ☐ বহিনিরীক্ষক কর্তৃক দাখিলকৃত ২০১৭-১৮ অর্থবছরের আর্থিক বিবরণী পুনঃনিরীক্ষণ এবং সুপারিশ প্রণয়ন;
- ২০১৭-১৮ অর্থবছরের আর্থিক বিবরণীর বিষয়ে
 বহিঃনিরীক্ষকদের সাথে আলোচনা;
- ২০১৭-১৮ অর্থবছরের ত্রৈমাসিক ও অর্ধবার্ষিক হিসাব বিবরণীসমূহ পর্যালোচনা ও পর্ষদের নিকট সুপারিশ প্রণয়ন; এবং
- □ ২০১৭-১৮ অর্থবছরের সংশোধিত বাজেটসহ ২০১৮-১৯ অর্থবছরের বাজেট পর্যালোচনা ও সুপারিশ প্রণয়ন।

নমিনেশন অ্যান্ড রিমিউন্যারেশন কমিটি (এনআরসি):

বাংলাদেশ সিকিউরিটিজ অ্যান্ড এক্সচেঞ্জ কমিশন কর্তৃক জারিকৃত কর্পোরেট গভর্নেস কোড'২০১৮ অনুসারে পর্ষদের একটি নমিনেশন অ্যান্ড রিমিউন্যারেশন কমিটি (এনআরসি) গঠিত হয়েছে। পর্ষদ কর্তৃক মনোনয়নের মাধ্যমে নিম্নেবর্ণিত চারজন পর্ষদ সদস্যের সমন্বয়ে পদ্মা অয়েল কোম্পানী লিমিটেডের এনআরসি গঠিত হয়েছে:

১ জনাব মোহাম্মদ ইকবাল, ইন্ডিপেনডেন্ট পরিচালক - সভাপতি
২ ড. মহঃ শের আলী, পরিচালক - সদস্য
৩ জনাব মোঃ আলতাফ হোসেন চৌধুরী, পরিচালক - সদস্য
৪ জনাব কেএম এনায়েতুল করিম, ইন্ডিপেনডেন্ট পরিচালক - সদস্য
বাংলাদেশ সিকিউরিটিজ অ্যান্ড এক্সচেঞ্জ কমিশন কর্তৃক

company's activities within the policies, manual and limits approved by the Board. Regular Meeting is being held. As per Bangladesh Securities & Exchange Commission's directions, Board has one Audit Committee and one Nomination & Remuneration Committee.

Audit Committee:

Audit Committee of Padma Oil Company Limited comprises of three members of the Board nominated by the Board of Directors and operates according to the charter of the committee approved by the Board based on Bangladesh Securities & Exchange Commission's Corporate Governance Code.

The objective of the committee is to ensure the Company's operation through proper and adequate internal control. The committee reviews the financial statements of the company and makes recommendations. During 2017-2018 the committee carried out the following tasks:

- ☐ Reviewed the financial statements of FY 2017-18 submitted by the external auditors and put their recommendations to the board;
- ☐ Discussed with the external auditors regarding financial statements of 2017-18;
- Reviewed the quarterly and half-yearly financial statements of 2017-2018 and put their recommendations to the board;
- ☐ Reviewed revised budget of the Company during 2017-18 including budget of 2018-19 and put their recommendations to the board.

Nomination and Remuneration Committee (NRC):

As per Bangladesh Securities & Exchange Corporate Governance Code-2018 the Board has formed the NRC. The NRC Committee of Padma Oil Company Limited comprises of following four members of the Board nominated by the Board of Directors:

- 1 Mr. Mohammad Iqbal, Independent Director Chairman2 Dr. Mohd, Sher Ali, Director Member
- 3 Mr. Md. Altaf Hussain Chaudhury, Director Member
- 4 Mr. K M Eneyetul Karim , Independent Director Member

NRC will operate according to the charter of the

জারিকৃত কর্পোরেট গভর্নেন্স কোড'২০১৮ এর আলোকে পর্ষদ অনুমোদিত নীতিমালা অনুসরণে এনআরসি এর কার্য পরিচালিত হবে।

পর্ষদ চেয়ারম্যান, সিইও, সিএফও, সিএস ও এইচআইএসি:

কোম্পানির পরিচালনা পর্ষদের চেয়ারম্যান, ব্যবস্থাপনা পরিচালক তথা প্রধান নির্বাহী কর্মকর্তা, চিফ ফিন্যাাঙ্গিয়াল অফিসার (সিএফও), কোম্পানি সচিব ও হেড অব ইন্টারনাল অডিট অ্যান্ড কমপ্ল্যায়েঙ্গ পদে ভিন্ন ভিন্ন ব্যক্তি দায়িত্বে নিয়োজিত আছেন।

জাতীয় তহবিলে অবদান:

পদ্মা অয়েল কোম্পানী লিমিটেড জাতীয় তহবিলে গুরুত্বপূর্ণ অবদান রাখছে। কর আইন অনুযায়ী বিভিন্ন পরিশোধিত অর্থ হতে উৎসে আয়কর, ভ্যাট এবং অন্যান্য লেভি কর্তনপূর্বক জাতীয় কোষাগারে জমা প্রদান করে আসছে। পাশাপাশি কোম্পানি নিজস্ব আয়ের উপর আয়কর প্রদান করে থাকে। ২০১৭-১৮ অর্থবছরে কোম্পানি কর্তৃক জাতীয় তহবিলে মোট অর্থ প্রদান নিম্নরূপ:

		(লক্ষ টাকা)
বিবরণ	२०১१-১৮	২০১৬-২০১৭
আয়কর	১৯,৩৪৫.৫০	১৫,৫৪১.০২
ভ্যাট	২২৫,৯৪৫.৪৯	১৯১,৬৪৪.৯০
কাস্টম ডিউটি	৫ ৪,৭৯৭.৭৫	৪৯,৭৩৬.৮৭
আইডিএসসি	৩.8১	২.৯৮
পোর্ট ডিউস	১,০৭৭.৮০	৮৮২.৫২
মোট	৩০১,১৬৯.৯৬	২৫৭,৮০৮.২৮

পরিচালকমন্ডলীর আবর্তন:

কোম্পানি আইন' ১৯৯৪ এবং কোম্পানির পরিচালন বিধি অনুযায়ী প্রতি বার্ষিক সাধারণ সভায় পরিচালকমন্ডলীর এক তৃতীয়াংশ সদস্য পালাক্রমে অবসরগ্রহণ করেন এবং অবসরগ্রহণকারী পরিচালকগণ পুনঃমনোয়নযোগ্য। এ বার্ষিক সাধারণ সভায় পরিচালনা পর্ষদ হতে পরিচালক ড. মহঃ শের আলী ও জনাব মোঃ আলতাফ হোসেন চৌধুরী অবসর গ্রহণ করবেন এবং তাঁদের উভয়কে বিপিসি কর্তৃক পুনঃমনোনয়ন প্রদান করা হয়েছে।

স্বতন্ত্র পরিচালক:

বিএসইসির কর্পোরেট গভর্নেন্স কোডের নির্দেশনা অনুসারে পরিচালনা পর্যদে দুইজন স্বতন্ত্র পরিচালক আছেন। জনাব মোহাম্মদ ইকবাল ও জনাব কে.এম এনায়েতুল করিম বর্তমানে কোম্পানির পরিচালনা পর্যদে স্বতন্ত্র পরিচালক হিসেবে নিয়োজিত আছেন। তন্যুধ্যে পর্যদ কর্তৃক নব-নিয়োগপ্রাপ্ত স্বতন্ত্র

Committee approved by the Board on the basis of Bangladesh Securities & Exchange commission's Corporate Governance Code.

Chairman of the Board, CEO, CFO, CS & HIAC:

The Chairman of the Board, Managing Director cum CEO, Chief Financial Officer (CFO), Company Secretary(CS) and Head of Internal Audit & Compliance (HIAC) of the Company are the different personalities.

Contribution To National Exchequer:

Padma Oil Company Limited has contributed significantly to the National Exchequer. As per law, the Company deducts taxes and VAT at sources and other levies from the various payments and services, and deposits the same to Government exchequer. Besides, the Company also pays tax on its earnings. Total payment to Government exchequer during FY 2017-18 is as follows:

		(Taka in Lac)
Particulars	2017-18	2016-17
Income Tax	19,345.50	15,541.02
VAT	225,945.49	191,644.90
Customs Duty	54,797.75	49,736.87
IDSC	3.41	2.98
Port dues	1,077.80	882.52
Total	301,169.96	257,808.28

Retirement & Re-nomination of Directors:

As per Companies Act 1994 and Articles of Association of the Company, one third of the Directors retire by rotation from the office of Directors and retired Directors are eligible for re-appointment. Dr. Mohd. Sher Ali, Director and Mr. Md. Altaf Hussain Choudhury, Director will retire from the Board in the ensuing Annual General Meeting. They are eligible for re-appointment and they have already been renominated by BPC subject to the approval of shareholders at AGM.

Independent Director:

In compliance with the Corporate Governance Code of BSEC, two Independent Directors have been appointed by the Board. Mr. Mohammad Iqbal and Mr. K M Eneyetul Karim are two Independent Directors of the Company. Among them, the appointment of the newly

পরিচালক জনাব কে.এম এনায়েতুল করিমের নিয়োগের বিষয়টি আসন্ন বার্ষিক সাধারণ সভায় সম্মানিত শেয়ারহোল্ডারগণ কর্তৃক অনুমোদনের প্রয়োজনীয়তা রয়েছে।

নিরীক্ষক নিয়োগ:

৪৮তম বার্ষিক সাধারণ সভায় মেসার্স রহমান রহমান হক, চার্টার্ড অ্যাকাউন্ট্যান্টস এবং মেসার্স শফিক বসাক অ্যান্ড কোং. চার্টার্ড অ্যাকাউন্ট্যান্টস কোম্পানির ২০১৭-১৮ অর্থবছরের জন্য যুগা বহিঃনিরীক্ষক হিসেবে শেয়ারহোল্ডারগণ কর্তৃক নিয়োগপ্রাপ্ত হয়। কোম্পানি আইন' ১৯৯৪ অনুসারে তারা এই বার্ষিক সাধারণ সভায় অবসর গ্রহণ করবে। তন্মধ্যে মেসার্স রহমান রহমান হক, চার্টার্ড অ্যাকাউন্ট্যান্টস্ বহিঃনিরীক্ষক হিসেবে পুনঃমনোনয়নযোগ্য এবং তারা ইতোমধ্যে ২০১৮-১৯ অর্থবছরে কোম্পানির নিরীক্ষা কার্যের নিমিত্ত নিয়োগপ্রাপ্ত হওয়ার জন্য তাদের ইচ্ছা প্রকাশ করেছে। অন্যদিকে মেসার্স শফিক বসাক চার্টার্ড অ্যাকাউন্ট্যান্টস এর কোম্পানির বহিঃনিরীক্ষক হিসেবে পরপর তিন বছর পূর্তি হওয়ার ফলে বিএসইসি'র বিধান অনুসারে ২০১৮-১৯ অর্থবছরের জন্য তাদেরকে বহিঃনিরীক্ষক হিসেবে পুনঃমনোনয়ন প্রদানের সুযোগ নেই। এমতাবস্থায়, কোম্পানির সংখ্যাগরিষ্ঠ শেয়ারের মালিক হিসেবে বাংলাদেশ পেট্রোলিয়াম কর্পোরেশন (বিপিসি) কর্তৃক কোম্পানির ২০১৮-১৯ অর্থবছরের নিরীক্ষা কার্যের জন্য বহিঃনিরীক্ষক হিসেবে মেসার্স রহমান রহমান হক, চার্টার্ড অ্যাকাউন্ট্যান্টস এর সাথে মেসার্স শফিক বসাক অ্যান্ড কোং. চার্টার্ড অ্যাকাউন্ট্যান্টসের স্থলে মেসার্স রহমান মোস্তফা আলম অ্যান্ড কোং, চার্টার্ড অ্যাকাউন্ট্যান্টসকে আসন্ন বার্ষিক সাধারণ সভায় সম্মানিত শেয়ারহোল্ডারদের অনুমোদনের জন্য মনোনয়ন প্রদান করা হয়েছে।

কর্পোরেট গভর্নেন্স প্রতিপালনের বিষয়ে প্রফেশনাল অ্যাকাউন্ট্যান্ট নিয়োগ:

বিএসইসি'র নির্দেশনা অনুযায়ী ৩০ জুন ২০১৯ তারিখে সমাপ্য বছরের জন্য বিএসইসি কর্তৃক জারিকৃত কর্পোরেট গভর্নেঙ্গ কোড প্রতিপালনের বিষয়ে সনদ প্রদানের নিমিত্ত পেশাদার অ্যাকাউন্ট্যান্ট নিয়োগের জন্য আসন্ন বার্ষিক সাধারণ সভায় শেয়ারহোল্ডারদের অনুমোদনের জন্য প্রস্তাব পেশ করা হবে।

প্রকাশনা এবং শেয়ারহোল্ডারদের সাথে যোগাযোগ:

কোম্পানি সংবিধিবদ্ধ প্রতিবেদন অর্থাৎ ত্রৈমাসিক, ষান্মাসিক এবং বার্ষিক হিসাব বিবরণীসমূহ বিভিন্ন নিয়ন্ত্রক সংস্থা ও সম্মানিত শেয়ারহোল্ডারদের জন্য সময়মতো প্রকাশনা ও তা পেশ করার উপর সর্বোচ্চ অগ্রাধিকার প্রদান করে থাকে, যাতে কোম্পানির সার্বিক কার্যক্রমের স্বচ্ছ ধারণা পাওয়া যায়। পর্ষদ বাংলাদেশ সিকিউরিটিজ অ্যান্ড একচেঞ্জ কমিশনের বিধিসমূহ সবসময় নিশ্চিত করে। কোম্পানির শেয়ার মূল্যের উপর প্রভাব বিস্তার করতে এমন সকল মূল্য সংবেদনশীল তথ্য এবং সকল আর্থিক বিবরণীসমূহ

appointed Independent Director Mr. K M Eneyetul Karim in the Board is required to be approved by the respected shareholders at the Annual General Meeting.

Appointment of Auditors:

In the 48th Annual General Meeting M/S. Rahman Rahman Huq and M/s. Shafiq Basak & Co., Chartered Accountants were appointed as external Joint Auditors of the Company for the FY 2017-18. According to Companies Act' 1994 they will be retired at this Annual General Meeting. Among them M/S. Rahman Rahman Hag, Chartered Accountants is eligible for re-appointment for the year 2018-19 and they have already expressed their willingness for re-appointment. On the other hand, M/S. Shafiq Basak & Co., Chartered Accountants is not eligible for re-appointment for the year 2018-19 according to BSEC's rule as they have conducted the Company's audit for consecutive three years. As such, as a major Shareholder Bangladesh Petroleum Corporation has already nominated M/s. Rahman Mostafa Alam & Co., Chartered Accountants in place of M/S. Shafig Basak & Co., Chartered Accountants along with M/S. Rahman Rahman Hug, Chartered Accountants as external joint auditors for the year ending 2018-19 subject to the honourable shareholders' approval in the ensuing AGM.

Professional Accountant for Compliance of Corporate Governance:

Pursuant to the BSEC's directive, a proposal for appoinment of a professional Accountant, to issue certificate on compliance of Corporate Governance Code issued by BSEC for the year ending on 30 June 2019, will be placed for the approval of shareholders in the ensuing AGM.

Publication and Communication with the Shareholders:

The Company attaches high priority on timely publication and submission of the statutory reports i.e. Quarterly, Half-yearly and Annual Financial Statements in details enabling the regulatory bodies and existing & potential shareholders to make a fair assessment on Company's overall performance. The Board continues to ensure the compliance of Bangladesh Security & Exchange Commission's rules & regulations. All the price sensitive information having any possible impact on share prices of the Company and all financial statements are communicated to the shareholders by publications in the national dailies, online news portal and Company's website. The

জাতীয় দৈনিক পত্রিকাসমূহ, অনলাইন নিউজ পোর্টাল ও কোম্পানির ওয়েবসাইটে প্রকাশনার মাধ্যমে তা শেয়ারহোল্ডারদের নিকট পৌঁছে দেয়া হয়। বার্ষিক সাধারণ সভাও শেয়ারহোল্ডারগণের সাথে যোগাযোগের একটা ভালো সুযোগ সৃষ্টি করে।

২০১৭-১৮ অর্থবছরে বিভিন্ন ক্ষেত্রে কোম্পানির প্রধান অর্জনসমূহ:

(ক) আর্থিক ব্যবস্থাপনা:

কোম্পানির ফিন্যান্স বিভাগের সুষ্ঠু আর্থিক ব্যবস্থাপনার ফলে অন্যান্য অপরিচালন আয়ের ক্ষেত্রে কোম্পানি এ বছরও উল্লেখযোগ্য মুনাফা অর্জন করেছে। এ বছর কোম্পানি অপরিচালন আয় খাতে ৩২২.৬৩ কোটি টাকা আয় করে যা গত বছর ছিল ১৭৮.৪৬ কোটি টাকা। পেট্রোলিয়াম ও কেমিক্যালস্ ব্যবসার পাশাপাশি কোম্পানির সুষ্ঠু আর্থিক ব্যবস্থাপনা নীতি কোম্পানিকে অপরিচালন আয় খাতে উল্লেখযোগ্য মুনাফা এনে দিচ্ছে, যা কোম্পানিকে একটি শক্তিশালী অর্থনৈতিক ভিত্তি গড়ে দিচ্ছে। কোম্পানির ফান্ডের সর্বোচ্চ ব্যবহার হচ্ছে সুষ্ঠু আর্থিক ব্যবস্থাপনা নীতির প্রধান উদ্দেশ্য এবং অর্জন। আমাদের কোম্পানির ফিন্যান্স বিভাগ সেই কাজটি সুচাক্ররূপে করে যাচ্ছে।

(খ) বিক্রয় ও বিপণন বিভাগ:

আলোচ্য অর্থবছরে কোম্পানির বিক্রয় ও বিপণন বিভাগের কর্মকর্তা-কর্মচারীদের দক্ষতা ও আন্তরিক প্রয়াসের ফলে কোম্পানি জ্বালানি তেলের বিক্রয় গত অর্থবছরের তুলনায় ৩.৫৮ লক্ষ মে.টন অর্থাৎ ১৭.৮৩% বৃদ্ধির মাধ্যমে ২৩.৬৬ লক্ষ মে.টনে উন্নীত করতে সক্ষম হয়। জ্বালানি তেলের এ বিক্রয় বৃদ্ধির ফলে কোম্পানি আলোচ্য অর্থবছরের নীট মুনাফায় উল্লেখযোগ্য প্রবৃদ্ধি অর্জন করে।

(গ) পরিচালন:

২০১৭-১৮ অর্থবছরে পদ্মা অয়েল কোম্পানী লিমিটেড অধিকতর আর্থিক দক্ষতা এবং গ্রাহক ভিত্তিক পরিচালন কার্যের উপর গুরুত্ব প্রদান করেছিল। কোম্পানি সফলভাবে গ্রাহকের চাহিদা পূরণে বিশেষত বিদ্যুৎ সেক্টরের জন্য ডিজেল এবং ফার্নেস অয়েলের চাহিদা মেটাতে সক্ষম হয়েছিল। অপারেশনস্ বিভাগের কর্মকর্তা এবং শ্রমিক-কর্মচারীরা নিরন্তর পরিশ্রম করে সারা বছর নিরবচ্ছিন্ন জ্বালানি তেল সরবরাহের মাধ্যমে গ্রাহকের চাহিদা পূরণ করে।

আলোচ্য অর্থবছরে এ কোম্পানি দক্ষতার সাথে পণ্যের মজুদ ব্যবস্থাপনা পরিচালনা করেছে এবং কোম্পানির বিভিন্ন ডিপোতে দক্ষতার সাথে প্রোডাক্ট্স্ হ্যান্ডলিং করেছে যা কাঙ্খিত মুনাফা অর্জনে সহায়ক হয়েছে। আলোচ্য অর্থ বছরে পেট্রোলিয়াম খাতে Annual General Meeting also creates on opportunity for communication with shareholders.

Company's Key Achievements During 2017-2018 in Various Aspects:

(a) Fund Management:

The Company earned significant profit in non-operating income in this year as a result of proper fund management of the Company's Finance department. The Company earned non-operating income of taka 322.63 crore in this year as against Taka 178.46 crore in the last year. Along with petroleum and agrochemicals trading the Company's financial management policy brings significant profit in non-operating income which provides a strong economic basis to the Company. The main purpose and achievement of the proper financial management's policy is the maximum utilization of the fund in proper way. The Company's Finance department has been doing this job properly.

(b) Sales & Marketing:

Because of expertise and sincere efforts of officers and employees of the Company's Sales & Marketing department, the Company has been able to increase the sale of fuel oil to 23.66 lac M.tons by increasing the sale of 3.58 lac M.tons i.e 17.83 % compared to the last year. With this increase in the sales of fuel oil the company achieved significant growth in net profit.

(c) Operations:

During FY 2017-2018, POCL focused on making operational activities more economical, efficient and customer-oriented. The Company successfully managed its customers' needs, specially the Furnace Oil (FO) and High Speed Diesel (HSD) demand of the power sector. With relentless efforts by the officers and workforce at operating locations, un-interrupted supplies were made round the clock to meet the customers' fuel needs.

In the reported period, the Company managed inventory efficiently and benefited the bottom line by proficient handling of products at various depots/locations. Operating profit on petroleum products grew by 57.58 % to taka 74.90 crore during

কোম্পানির পরিচালন আয় ৫৭.৫৮% বৃদ্ধির মাধ্যমে গত অর্থবছরের ৪৭.৫৩ কোটি টাকা হতে বৃদ্ধি পেয়ে ৭৪.৯০ কোটি টাকায় উন্নীত হয়।

(ঘ) এভিয়েশনঃ

২০১৭-১৮ অর্থবছরে কোম্পানি ৪.০৫ লক্ষ মে.টন জেট এ-১ তেল সরবরাহ করতে সক্ষম হয়েছে, যা গত অর্থবছরের চেয়ে ৭.৭১% বেশি। এ কোম্পানি দক্ষতার সাথে হজ পূর্ববর্তী এবং হজ পরবর্তী ফ্লাইট পরিচালনা সম্পন্ন করেছে। এভিয়েশন বিভাগের কর্মচারীরা সময়মতো এবং সুচারুভাবে বিমানে তেল লোডিং করে সারা বছরব্যাপী দেশি এবং আন্তর্জাতিক ফ্লাইট সচল রেখেছে।

(ঙ) ক্রয় ও সেবা:

পদ্মা অয়েল কোম্পানী লিমিটেডের ক্রয় সেবার একটি বিশদ নীতি রয়েছে, যা প্রতিযোগিতামূলক বাজারে স্বচ্ছ প্রক্রিয়ার মাধ্যমে দিক নির্দেশনা প্রদান করে এবং পণ্যের গুণগত মান ও সরবরাহ সময় নিয়ে কোন আপোষ করা হয় না।

পেশাগত উৎকর্ষতা সন্ধানে কোম্পানির ক্রয় বিভাগ বর্তমান পরিবেশ উপযোগী ক্রয় প্রক্রিয়া আধুনিকীকরণের ক্রমাগত চেষ্টা করে যাচেছ, যেখানে ক্রয় নীতি বিক্রয় নীতির ন্যায় সমগুরুত্বপূর্ণ।

(চ) লুব্রিকেন্টস্ ব্যবসাঃ

আলোচ্য অর্থ বছরে কোম্পানির লুব ও গ্রীজ বিক্রয়ের পরিমাণ ছিল ৪.৬০২ মে.টন, যা গত অর্থ বছরের চেয়ে ১.৪৪ শতাংশ বেশি। ২০১৭-১৮ অর্থবছরে পদ্মা অয়েল কোম্পানী লিমিটেড বিভিন্ন বিদ্যুৎ কেন্দ্রসমূহে ফ্রান্সের টোটাল ব্র্যান্ডের মেরিন লুব্রিকেন্টস্, টোটাল অরিলিয়া টিআই ৪০৫৫ (টিবিএন ভ্যালু ৫৫) টারবাইন অয়েল ও ডিজেল ইঞ্জিন অয়েল সরবরাহ করেছে। উল্লেখ্য, পদ্মা অয়েল কোম্পানী লিমিটেড বর্তমানে ফ্র্যাক্সি ব্যাগের (২৩০০ লিটার ধারণক্ষমতা সম্পন্ন) মাধ্যমে টোটাল অরিলিয়া-৪০৫৫ বিদ্যুৎ কেন্দ্রে সরবরাহ করছে। তাছাড়া, আন্তর্জাতিকভাবে সুপরিচিত আমাদের উঁচুমানের টোটাল ব্র্যান্ড ট্রান্সফরমার অয়েলের প্রতিযোগিতামূলক মূল্যের কারণে বিভিন্ন পল্লী বিদ্যুৎ সমিতির সাথে কোম্পানি ট্রান্সফরমার অয়েলের ভালো ব্যবসা করে। অটোমোটিভ সেক্টরে আধুনিক মডেলের যাত্রীবাহী গাড়ি. ট্রাক. বাস এবং ভারী যানবাহনের জন্য বিশ্বখ্যাত সর্বশেষ ভার্সনের টোটাল ব্র্যান্ড লুব্রিকেটিং অয়েল চালু করার ফলে অটোমোটিভ সেক্টরে আমাদের কোম্পানির লুব্রিকেন্টস্ এর মার্কেট শেয়ার বৃদ্ধি পেয়েছে। বর্তমানে দেশের the year under review compared to taka 47.53 crore of the previous year.

(d) Aviation:

In FY 2017-2018 our Company managed to deliver 4.05 lac M.Tons JET A-1 fuel which were 7.71% higher than that of the last year's volume. POCL successfully completed the pre and post Hajj operations. By loading the fuel in the planes on time and properly, the officers and work force of Aviation department keeps the domestic and international flight moving round the year.

(e) Procurement & Services:

POCL has a comprehensive procurement Policy that provides guidelines to ensure competitive bidding through a very transparent procedure without comprising on quality of required goods and given timeline.

In quest of professional excellence, procurement department is striving for continual improvement in procurement process to cope with the present challenging environment where strategic procurement is as important as strategic selling.

(f) Lubricants Trade:

The sale of Lube & Grease was 4,602 MT during the year under review, which was 1.44 % higher than that of the previous year. During 2017-2018, POCL made supply France origin TOTAL brand marine lubricants, TOTAL AURELIA TI 4055 (TBN value 55) Turbine oil and Diesel Engine oil to the power stations. Besides, POCL made supply Total AURELIA TI 4055 in power stations through Flexi bag (23000-litre capacity). Besides, we achieved outstanding business of transformer oil with Rural Electrification Board (REB) unit due to competitive price of our internationally renowned, quality product of TOTAL brand transformer oil. In automotive sector, our lubricants market share has been increased due to introducing world-renowned latest version TOTAL brand lubricating oil for latest model passenger car, truck, bus, and heavy vehicles. At present, the Company is marketing a wide range of lubricating oil for all modern vehicles and sophisticated machinery.

সব ধরনের আধুনিক গাড়ি এবং মেশিনারির জন্য পদ্মা অয়েল কোম্পানী লিমিটেড বৃহৎ পরিসরের লুব্রিকেটিং তেল বিপণন করছে।

বিপণন কার্যাদি সুষ্ঠুভাবে পরিচালনার জন্য কোম্পানিতে একটি 'টেকনিক্যাল সার্ভিস' শাখা রয়েছে। এই শাখা কোম্পানির মাঠ পর্যায়ের কর্মকর্তাদের টেকনিক্যাল সহায়তা প্রদান করছে এবং কোম্পানির বিভিন্ন পণ্য বিপণন পর্যায়ে কোম্পানির সম্মানিত গ্রাহকদের বিভিন্ন জিজ্ঞাসার জবাবে আমাদের পণ্যের বিশদ বিবরণ, গুণগত মান বর্ণনা এবং অন্যান্য টেকনিক্যাল বিষয়সমূহের ব্যাখ্যা প্রদান করে থাকে। নতুন লুব্রিকেন্টস্ পণ্য বাজারে আসার সময় গাড়িতে ও ইন্ডাস্ট্রিয়াল মেশিনারিতে সঠিক লুব্রিকেন্টস্ পণ্য ব্যবহারের সচেতনতা বৃদ্ধির জন্য কোম্পানি কর্তৃক সময়ে সময়ে দেশব্যাপী কোম্পানির ডিলার, গ্রাহক এবং প্রান্তিক ব্যবহারকারীদের সাথে বিভিন্ন অনুষ্ঠানের আয়োজন করা হয়। কোম্পানির পরিকল্পনা হচ্ছে কোম্পানির কর্মশক্তিপূর্ণ বিপণন এবং টেকনিক্যাল টিমের মাধ্যমে অটোমোটিভ এবং শিল্প সেক্টরে লুব্রিকেন্টস্ বিক্রয়ের মার্কেট শেয়ার বৃদ্ধি করা।

(ছ) মানব সম্পদ ব্যবস্থাপনা:

পদ্মা অয়েল কোম্পানী লিমিটেড এই বিষয়ে পুরোপুরি অবগত আছে যে, কোম্পানির প্রবৃদ্ধি এবং সাফল্যের মূল হচ্ছে কোম্পানির সবচেয়ে বড় সম্পদ অর্থাৎ মানব সম্পদের অবদান ও দায়িত্বের প্রতি একাগ্রতার ফল। উচ্চ প্রতিভাসম্পন্ন, ত্যাগী ও দক্ষ জনশক্তি প্রতিযোগিতামূলক বাজারে বিশাল সুবিধা হিসেবে কাজ করে এবং আপনাদের কোম্পানি সেই গুরুত্বপূর্ণ বিষয়টি পুরোপুরি অবগত আছে।

দক্ষ জনশক্তি গড়ে তোলার লক্ষ্যে কোম্পানি কর্মকর্তা এবং শ্রমিক-কর্মচারীদের ব্যক্তিগত দক্ষতা বৃদ্ধি এবং প্রতিষ্ঠানের পেশাগত চাহিদা পূরণের জন্য তাদের প্রশিক্ষণের ব্যবস্থা করে থাকে। অফিস এবং অফিসের বাইরে বিভিন্ন প্রশিক্ষণ কোর্সের মাধ্যমে কোম্পানি তার কর্মকর্তা এবং শ্রমিক-কর্মচারীদের ক্রমাগত উন্নয়ন ও শিক্ষার সুযোগ করে দিচ্ছে। সারা দেশে কোম্পানির মোট ২৬৩ জন কর্মকর্তা ও ৭৭৯ জন শ্রমিক-কর্মচারী কোম্পানির কর্মকান্ডে জড়িয়ে আছে।

কোম্পানিতে বিপিসি কর্তৃক প্রণীত নিয়োগ নীতিমালা অনুসারে প্রতিযোগিতামূলক পরীক্ষার মাধ্যমে নিয়োগ প্রক্রিয়া চালু রয়েছে। যার উদ্দেশ্য হলো কোম্পানির ভবিষ্যৎ নেতৃত্বের জন্য সেরা মানব সম্পদ তৈরি করা।

(জ) স্বাষ্ট্য, নিরাপত্তা ও পরিবেশ:

আপনাদের প্রতিষ্ঠান নিরাপত্তা বিষয়কে সবসময় বড় বিনিয়োগ হিসেবে মনে করে। স্পর্শকাতর জ্বালানি তেল পরিচালনে কোম্পানি নিরাপত্তা বিষয়টাকে বিশেষভাবে গুরুত্ব দেয়। আমরা বিশ্বাস করি সকল দুর্ঘটনা প্রতিরোধযোগ্য এবং আমাদের প্রধান লক্ষ্য হচ্ছে In order to operate marketing activities in properly the Company has a technical service section. This section is providing full technical support to our field level officers and to our prestigious customers to reply their queries regarding our product's specification, quality and other technical features raised time to time during product marketing. The Company sometimes carries out countrywide different programs with company's dealers, customers and end-users to launch new lubricant product, to develop awareness to use right lubricants into their vehicles and industrial machinery. The Company's plan is to increase the market share of lubricants in automotive and industrial sector with the Company's dynamic sales and technical teams.

(g) Human Resource Management:

POCL is fully aware of the fact that its significant growth and success is an outcome of the contributions and commitment of the Company's greatest asset, which is its human resources. The high caliber, dedicated and efficient people are a source of competitive advantage for the business and the Company is fully focused on the important aspect.

In order to increase the personal skills of the Company's officers and employees, and meet the professional needs, the Company organizes training for them to develop skilled manpower. POCL is providing its officers and employees opportunities for continuous development and learning through various in-house and external courses. At present, 263 officers and 779 employees of the Company are working across the country.

The Company has institutionalized a program of recruitment process under Recruitment Policy by BPC, through competitive examination. The objective is to attract the best talent for the Company's future leadership.

(h) Health, Safety & Environment:

The Company always considers safety as investment. At POCL safety is considered as a prime concern and given due priority. We believe that all accidents /incidents are preventable and our first aim is excellence in Health and Safety standards in all POCL businesses.

কোম্পানির সকল পর্যায়ে স্বাস্থ্য ও নিরাপত্তার মান বৃদ্ধি করা। একটি নির্দিষ্ট সময়ে ইনজুরি ও বিভিন্ন ঘটনা বিশ্লেষণ করে কাজের স্থানের নিরাপত্তার বিষয়টি জানা যায়। আলোচ্য ২০১৭-১৮ অর্থবছরে কর্মচারীদের আহত হওয়ার ঘটনা নাই।

কর্পোরেট সামাজিক দায়বদ্ধতা:

কর্পোরেট সামাজিক দায়বদ্ধতা স্থান ও শিল্পভেদে বিভিন্ন রকম হয়। পদ্মা অয়েল কোম্পানী লিমিটেড দেশের বৃহত্তম পেট্রোলিয়ামজাত বিপণনকারী ও অন্যতম কৃষি কীটনাশক বিপণনকারী প্রতিষ্ঠান। একটি পাবলিক লিমিটেড কোম্পানি হিসেবে জনগণের নিকট সেবা প্রদান করা এ কোম্পানির প্রধান লক্ষ্য। সেই লক্ষ্যে দেশের প্রত্যন্ত অঞ্চলে সরকার নির্ধারিত মূল্যে নিরবচ্ছিন্ন ও সুচারুভাবে জ্বালানি Reportable injuries and incidents analysis reflect the performance of an organization with respect to work place safety. During the FY 2017-18 there is no reported injury incident in POCL

Corporate Social Responsibility:

Corporate Social Responsibility (CSR) differs from place to place and industry to industry. Padma Oil Company Limited is one of the largest petroleum marketing company and also one of the agrochemicals marketing company in the country. As a public limited company, its main goal is to serve to the people. Therefore, the Company is serving to the people by



পদ্মা অয়েল মডেল স্কুল

তেল সরবরাহের মাধ্যমে এ কোম্পানি জনগণের সেবা করে যাচ্ছে। তাছাড়া অ্যাগ্রোকেমিক্যাল্স পণ্য উৎপাদন ও বিপণনের মাধ্যমেও এ কোম্পানি দেশের কৃষি নির্ভর অর্থনীতিতে গুরুত্বপূর্ণ ভূমিকা পালন করে যাচ্ছে।

পেশাগত সেবা প্রদানের পাশাপাশি এদেশের আর্থ-সামাজিক অবস্থা উন্নয়নের জন্য পদ্মা অয়েল কোম্পানী লিমিটেড সমাজের প্রতি দায়বদ্ধ। কোম্পানি কর্তৃক ১৯৯২ সালে কোম্পানির প্রধান স্থাপনা গুপ্তখাল, পতেঙ্গায় 'পদ্মা অয়েল চাইল্ড কোচিং স্কুল' নামে একটি স্কুল প্রতিষ্ঠা করা হয়। ফলে ঐ এলাকার ছেলে মেয়েরা স্বল্প খরচে পড়ালেখা করার সুযোগ পাচেছ। স্কুলটি পঞ্চম শ্রেণি পর্যন্ত চালু ছিল। স্কুলের গুণগত শিক্ষার মান এবং শ্রেণি বিভাগ উন্নীতকরণের জন্য ১ নভেম্বর ২০১৪ খ্রি. তারিখে স্কুলের নাম পরিবর্তন করে 'পদ্মা অয়েল মডেল স্কুল' নামকরণ করা হয় এবং ১ জানুয়ারি ২০১৫ হতে স্কুলটি অষ্টম শ্রেণি পর্যন্ত উন্নীত করা হয়। স্কুলের বর্তমান ছাত্রের সংখ্যা তিনশ এর অধিক।

carrying out uninterrupted supply of petroleum products at government regulated price round the clock in all remote areas of the country, which is a part of Corporate Social Responsibility for POCL. Nevertheless, POCL is also playing an important role towards the agro-based economy of the country through its production and marketing of agrochemical products.

In addition to providing professional services POCL is committed to the society for the socio-economic development of the country. The Company established a school at main installation, Guptakhal in Patenga Area named, 'Padma Oil Child Couching School' in the year 1992. As a result, the boys and girls of that area, and employees' children are getting an opportunity to study in the school at a low cost. The school was up to

২০১৭-১৮ অর্থবছরে কোম্পানি কর্তৃক কর্পোরেট সামাজিক দায়বদ্ধতা অর্থাৎ সিএসআর নীতিমালা অনুসারে বঙ্গবন্ধু ক্রীড়াসেবী কল্যাণ ফাউন্ডেশন, মাননীয় প্রধানমন্ত্রীর ত্রাণ ও কল্যাণ তহবিল এবং দুস্থ, অসহায় ও গরিব মানুষের মাঝে শীতবস্ত্র বিতরণসহ বিভিন্ন বিদ্যালয়, ধর্মীয় প্রতিষ্ঠান, জনকল্যাণমূলক সংগঠন/ফাউন্ডেশনকে মোট ৩৯.০০ লক্ষ টাকা আর্থিক অনুদান প্রদান করা হয়েছে।

২০১৭-১৮ অর্থবছরের সমাপ্ত উন্নয়ন প্রকল্পসমূহ:

কোম্পানির ব্যবসা সম্প্রসারণের জন্য বেশ কিছু উন্নয়নমূলক প্রকল্প গ্রহণ করা হয়েছে। তন্মধ্যে নিম্নোক্ত প্রকল্পসমূহ ২০১৭-১৮ অর্থবছরে সমাপ্ত হয়েছে:

- (১) চাঁদপুর ডিপোতে ৮০০ মে.টন ধারণক্ষমতা সম্পন্ন একটি তৈলাধার নির্মাণ কাজ:
- (২) প্রধান স্থাপনা, গুপ্তখালে কোম্পানির কর্মকর্তাদের জন্য পাঁচতলা বিশিষ্ট নতুন আবাসিক ভবন নির্মাণ কাজ; এবং
- (৩) প্রধান স্থাপনা, গুপ্তখালে কোম্পানির শ্রমিক-কর্মচারীদের জন্য চারতলা বিশিষ্ট নতুন স্টাফ কোয়ার্টার নির্মাণ কাজ।

চলমান কর্মসূচি:

পরিচালনা পর্ষদ আনন্দের সাথে সম্মানিত শেয়ারহোল্ডারদের জানাচ্ছে যে, কোম্পানির ব্যবসা সম্প্রসারণ এবং সারা দেশে নিরবচ্ছিন্ন জ্বালানি তেল সরবরাহের জন্য ডিপো নির্মাণ, স্টোরেজ ট্যাংক নির্মাণ এবং ভৌত অবকাঠামো সম্প্রসারণের লক্ষ্যে বিভিন্ন বড় বাজেটের উন্নয়নমূলক কর্মসূচি গ্রহণ করা হয়েছে। এর মধ্যে উল্লেখযোগ্য হলো:

- (১) মংলা বন্দর সংলগ্ন বিপিসি'র ১৭ একর জায়গার উপর ১ লক্ষ মে.টন ধারণক্ষমতা সম্পন্ন তেল স্থাপনা নির্মাণের কাজ শেষ পর্যায়ে রয়েছে। প্রকল্পটির অনুমোদিত ব্যয় ২০৪.৫৬ কোটি টাকা। উল্লেখিত ব্যয়ের এক-তৃতীয়াংশ এ কোম্পানি কর্তৃক বহন করা হচ্ছে। আশা করা যায় আগামী মার্চ, ২০১৯ এর মধ্যে ডিপোর পরিচালন কার্যক্রম শুরু হবে:
- (২) চট্টথামস্থ আগ্রাবাদ বাণিজ্যিক এলাকায় কোম্পানির নিজস্ব ০.৪২ একর জমির উপর ২টি বেইজমেন্ট ও ১টি সেমিবেইজমেন্টসহ ২৩তলা বিশিষ্ট হেড অফিস বিল্ডিং নির্মাণ প্রকল্পের কাজ চলমান রয়েছে;
- (৩) ঢাকাস্থ পরিবাগে কোম্পানির নিজস্ব ১.৮৮ একর জমিতে অতিরিক্ত দুইটি বেইজমেন্টসহ ১২তলা ভবন নির্মাণের লক্ষ্যে

the fifth grade. In order to improve the quality education and upgradation, the school name was changed to Padma oil Model School on 01 November 2014 and on 01 January 2015 the school was upgraded to Class VIII. At present, the number of students is more than 300 in the school. Besides, according to the policy of the Corporate Social Responsibility (CSR) the Company donated total amounted to Taka 39.00 lac to various schools, religious institutions, welfare organizations/foundations including Bangabandhu Kriraseby Foundation, Honorable Prime Minister's Relief and Welfare Fund and distribution of warm clothes among destitute poor people during FY 2017-18.

Development Projects Completed in FY 2017-18:

The Company has taken many development programs for business expansion. Of that, followings were completed during FY 2017-2018:

- ☐ Construction of 800 MT capacity storage tank at Chandpur Depot;
- ☐ Construction of five storied officers' residential building at Main Installation Guptakhal, Chattogram; and ☐ Construction of four storied staff quarter building at
- ☐ Construction of four storied staff quarter building at Main Installation Guptakhal, Chattogram .

On Going Program:

The Board of Directors takes it a pleasure to inform valued shareholders that a big budgetary development program has been undertaken for business expansion and smooth supply of fuel to the public by establishing new depots, storage tanks and other physical infrastructures. These are namely;

- 1) The construction of 1.00 lac MT storage capacity Mongla Oil Installation on 17-acre land of BPC adjoining Mongla Port is in the final stage. The approved cost of the project has been fixed at Taka 204.56 crore and our company is financing one-third of the total cost. It is expected that depot operations will start within March, 2019
- 2) The construction of 23 storied Head office multistoried building having 2 basements and 1 semibasement in Agrabad Commercial Area of Chattogram on 0.42-acre of the company's owned land is in progress.

পরামর্শক নিয়োগ করা হয়েছে। পরামর্শক কর্তৃক প্রণয়নকৃত ড্রায়িং/ডিজাইন বুয়েট কর্তৃক পরীক্ষণ করা হচ্ছে। শীঘ্রই ভবন নির্মাণের নিমিত্ত ঠিকাদার নিয়োগের জন্য দরপত্র আহ্বান করা হবে;

(৪) পতেঙ্গাস্থ কোম্পানির প্রধান স্থাপনা হতে শাহ্ আমানত আন্তর্জাতিক বিমানবন্দর সংলগ্ন জেট এ-১ ডিপো, চট্টগ্রামে পাইপ লাইন যোগে তেল সরবরাহের জন্য বিমান বাহিনী জহুরুল হক ঘাঁটি, চট্টগ্রাম এবং বিমান বন্দরের ভিতর দিয়ে জেট এ-১ ভূগর্ভস্থ পাইপ লাইন স্থাপনের নিমিত্ত গৃহীত প্রকল্পের ডিপিপি প্রণয়নের কাজ সমাপ্ত হয়েছে এবং তা চূড়ান্ত অনুমোদনের জন্য বিপিসি'র মাধ্যমে সংশ্লিষ্ট মন্ত্রণালয়ে প্রেরণ করা হয়েছে।

কোম্পানির পরিচালন সক্ষমতা বৃদ্ধির লক্ষ্যে ভবিষ্যৎ কর্ম পরিকল্পনা:

- (১) পদ্মা অয়েল কোম্পানী লিমিটেডসহ তিনটি তেল বিপণন কোম্পানির চউগ্রামস্থ প্রধান স্থাপনায় পরিচালন কার্যক্রম আধুনিক উপায়ে সম্পন্নের নিমিত্ত অটোমেশন কার্যক্রম হাতে নেওয়া হয়েছে। এ লক্ষ্যে আন্তর্জাতিক পরামর্শক নিয়োগ প্রক্রিয়াধীন আছে। পর্যায়ক্রমে দেশের বিভিন্ন স্থানে স্থাপিত ডিপোসমূহে পরিচালন কার্যক্রম আধুনিকায়নের ব্যবস্থা করা হবে;
- (২) ভৈরববাজার বার্জ ডিপোর পরিবর্তে একটি স্থায়ী রিভারাইন ডিপো নির্মাণ:
- (৩) বরিশালে বার্জ ডিপোর পরিবর্তে একটি স্থায়ী রিভারাইন ডিপো নির্মাণ;
- (৪) জালানি তেলের চাহিদা অনুযায়ী মজুদ ক্ষমতা বৃদ্ধিকরণ;
- (৫) কোম্পানির সকল অফিস/স্থাপনা/ডিপোর বিক্রয় ও হিসাব সংক্রোন্ত কার্যক্রম অটোমেশনের আওতায় আনয়ন;
- (৬) প্রধান স্থাপনা ও ডিপোসমূহে ফায়ার ফাইটিং সুবিধাদির আধুনিকায়ন;
- (৭) রাজশাহী, সৈয়দপুর, যশোর, বরিশাল বিমান বন্দরে এভিয়েশন তেল জেট এ-১ সরবরাহের লক্ষ্যে জমির সংস্থানসহ অবকাঠামোগত সুবিধাদি ও প্রয়োজনীয় সরঞ্জামাদি ক্রয়ের ব্যবস্থা গ্রহণ। এছাড়া সরকার কর্তৃক ভবিষ্যতে দেশের কোন

- 3) Consultant has been appointed for construction of 12-storied commercial building with two additional basements in the Company's 1.88-acres owned land at Paribag, Dhaka office. At present, BUET is vetting the drawing/design of the project provided by the consultant. The tender will be floated to appoint a contractor for the construction of the building very soon.
- 4) The DPP preparation has been completed for the installation of Jet A-1 underground pipeline within Jahurul Haque Base, Bd. Air force, Chattogram and Shah Amanat Airport, Chattogram to supply Jet A-1 fuel to the Company's Jet A-1 Depot adjoining Shah Amanat Airport through pipeline from the Company's Main Installation in Patenga and has olready sent to the concerned Ministry through BPC for approval.

Future Action Plan to increase the Company's operating capability:

- 1) A project of automation has been undertaken to modernize operational activities at Main Installation of three oil marketing companies including Padma Oil Company. For this purpose, the appointment of international consultant is under process. The operational activities in various depots established in different places of the country will also be modernized in phases.
- 2) To establish riverine depot at Bhairab Bazar replacing existing barge depot;
- 3) To establish riverine depot at Barishal replacing existing barge depot;
- 4) To increase storage capacity of fuel oil according to the demand;
- 5) To bring sales and accounts related activities of the Company's all offices/installation/depots under automation;
- 6) To modernize firefighting facilities in the company's Main Installation and depots:
- 7) To arrange the purchase of infrastructural facilities and necessary equipment including land for the purpose of supplying aviation fuel at Rajshahi, Sayedpur, Jashore, Barishal Airport. Besides, to establish necessary infrastructure including land

ANNUAL REPORT

2017 - 2018

স্থানে বিমানবন্দর স্থাপিত হলে সে স্থানের বিমান বন্দরে জেট এ-১ সরবরাহ নিশ্চিত কল্পে প্রয়োজনীয় জমির সংস্থানসহ অবকাঠামোগত সুবিধাদি স্থাপন এবং আনুষঙ্গিক ইক্যুইপমেন্ট ক্রয়; এবং

(৮) কোম্পানির মালিকানাধীন দেশের বিভিন্ন স্থানে অব্যবহৃত জমিতে আর্থিকভাবে লাভজনক প্রকল্প গ্রহণ ও বাস্তবায়ন।

শ্রম সম্পর্ক :

আলোচ্য বছরে কোম্পানির শ্রম সম্পর্কের ক্ষেত্রে আন্তরিক ও শান্তির্পূণ পরিবেশ বজায় ছিল। কোম্পানি তার জনবলের অভ্যন্তরীণ দক্ষতাবৃদ্ধি, কর্মসম্পাদন প্রক্রিয়া, কর্মপরিবেশের উন্নয়ন ও কর্ম পরিচালনার উন্নয়নের জন্য সর্বদা সচেষ্ট রয়েছে।

কৃতজ্ঞতা স্বীকার:

আমাদের উপর আস্তা রাখার জন্য সম্মানিত শেয়ারহোল্ডারগণকে ধন্যবাদ জানাই। আপনাদের ক্রমাগত সহযোগিতা কোম্পানির ক্রমবৃদ্ধি ও ব্যবসায়িক উন্নয়নে চালিকাশক্তি হিসেবে কাজ করছে। পর্যদের পক্ষ হতে আমি ধন্যবাদ জানাচ্ছি গণপ্রজাতন্ত্রী বাংলাদেশ সরকারের বিদ্যুৎ, জ্বালানি ও খনিজ সম্পদ মন্ত্রণালয়ের জ্বালানি ও খনিজ সম্পদ বিভাগ, বাংলাদেশ পেট্রোলিয়াম কর্পোরেশন, রেজিস্টার অব জয়েন্ট স্টক কোম্পানি ও ফার্মসমূহ, বাংলাদেশ সিকিউরিটিজ অ্যান্ড এক্সচেঞ্জ কমিশন, ঢাকা ও চট্টগ্রাম স্টক এক্সচেঞ্জ লিমিটেড, কোম্পানির সকল গ্রাহকদের এবং কোম্পানির সাথে সংশ্লিষ্ট সকলকে যারা আমাদের কার্যপরিচালনায় সাহায্য সহযোগিতার হাত প্রসারিত করেছেন। ধন্যবাদ জানাই কোম্পানির সকল শ্রমিক-কর্মচারী-কর্মকর্তাদের যাদের একাগ্রতা, ত্যাগ ও কঠোর পরিশ্রম আমাদের সাফল্যের মূল চাবিকাঠি। সকলের মিলিত প্রচেষ্টায় কোম্পানি আগামীতেও সাফল্যের ধারায় এগিয়ে যাবে সে আশাবাদ ব্যক্ত করছি।

আল্লাহ হাফেজ

পরিচালনা পর্ষদ এর পক্ষে

(মোঃ সামছুর রহমান) চেয়ারম্যান arrangement and the purchase of the relevant equipment to supply Jet A -1 at the airport when the airport will set up by the Government at any place in the country in future; and

8) Acquisition and implementation of financing profitable projects in unused land at different places of the Company's owned land.

Industrial Relation:

The industrial relation climate in the Company was remained harmonious and peaceful during the year. The Company has been taking initiatives for exploiting the inherent strengths of its people and improving the work culture and operating & maintenance practices.

Acknowledgements:

We would like to thank to our honorable shareholders for having confidence on us. Your support is the driving force behind the growth and development of our business. On behalf of the Board of Directors, I would also like to take this opportunity to recall with appreciations the support and cooperation we have Energy and Mineral Resources received from Division, Ministry of Power, Energy and Mineral Resources of the Government of the People's Republic of Bangladesh, Bangladesh Petroleum Corporation, Registrar of Joint Stock & Companies and Firms, Bangladesh Securities & Exchange Commission, Dhaka Stock Exchange Limited, Chittagong Stock Exchange Limited, Central Depository Bd. Limited, our valued Customers and everyone, the Company is connected to in conducting its business. Thanks to the commitment, dedication and hard work of the Company's employees who are core to our success. Hope that our Company will go ahead towards the success in future also with all of your support and cooperation.

Allah Hafez

For and on behalf of the Board of Directors

Posti

(Md. Shamsur Rahman)

Chairman

ANNEXURE-1

Padma Oil Company Limited

i. Directors' Declaration

The Directors also report that:

- a) The financial statements of the Company present a true and fair view of the Company's state of affairs, result of its operations, cash flows and changes in equity.
- b) Proper books of accounts as required by law have been maintained.
- c) Appropriate accounting policies have been consistently applied in preparation of the financial statements and that the accounting estimates are based on reasonable and prudent judgement.
- d) The financial statements were prepared in accordance with International Accounting Standards (IAS) as applicable in Bangladesh.
- e) The Internal Control System is sound in design and effectively implemented and monitored.
- f) There are no significant doubts upon the Company's ability to continue as a going concern.
- g) There is no significant deviation from the operating result of the last year.
- ii. The number of Board Meeting and the Attendance & Remuneration of Directors during the year 2017-2018.

Name of Directors	Designation	Meeting held While a Member	Attended in No. of Meeting	Remuneration (in Taka)
Mr. Nazimuddin Chowdhury	Ex Chairman	09	09	51,000
Mr. Md. Akram Al Hossain	Ex Chairman	02	02	16,000
Mr. A.R.M. Nazmus Sakib	Ex Director	07	05	25,000
Mr. Md. Ekhlasur Rahman	Director	04	03	24,000
Mr. Md. Nurul Amin	Ex Director	01	01	5,000
Mr. Sayed Mohammad Mozammel Haque	Ex Director	08	07	41,000
Mr. Md. Altaf Hussain Chaudhury	Director	02	02	16,000
Begum Farzana Mamtaz	Ex Director	01	01	5,000
Dr. Mohd. Sher Ali	Director	10	08	52,000
Mr. Ahmed Jamal Khan Chowdhuri	Ex Independent Director	07	06	30,000
Mr. Mohammad Iqbal	Independent Director	04	04	32,000
Mr. Mohammed Abdul Awwal	Shareholder Director	11	10	59,000
Mr. Md. Arifuzzaman Miah Tutul	Director	11	11	67,000
Mr. Md. Masudur Rahman	Director	11	11	67,000
			Total	490.000

Iotal | 490,000

ANNEXURE-2

(i) Pattern of Shareholding as on 30 June 2018

	NAME OF THE SHAREHOLDERS		Nos. of Share	Percentage of Share
Α.	BANGLADESH PETRO. CORPORATION		49455662	50.35
В.	PUBLIC INSTITUTIONS: AGRANI BANK LTD JANATA BANK SONALI BANK BASIC BANK LTD BANGLADESH SHILPA BANK BANGLADESH SHILPA RIN SANGSTHA BANGLADESH SAMABAYA BANK LTD. BANGLADESH FUND OTHERS	560173 1777056 151000 175899 346414 2213127 196465 1636677 128054	7184865	7.31
C.	ICB: ICB CAPITAL MANAGEMENT LTD. ICB ASSET MANAGEMENT CO. LTD. ICB ICB UNIT FUND ICB PORTFOLIO, RAJSHAHI ICB AMCL UNIT FUND OTHERS	163074 151070 7162966 240561 123140 168000 297015	8305826	8.46
D.	PRIVATE INSTITUTIONS: JANATA CAPITAL & INVEST. LTD. DBL SECURITIES LTD. PEDROLLO NK LTD. UNITED ENTERPRISES & CO LTD BDBL SECURITIES LTD. PUBALI BANK LTD. FIRST SECURITY ISLAMI BANK LTD AIBL EMPLOYEE'S GRATUITY FUND AB BANK LTD. UTTARA MOTORS LIMITED UTTARA MOTORS LIMITED UTTARA AUTOMOBILE MANUFAC.LTD. UTTARA AUTOMOBILES LIMITED THE PREMIER BANK LTD. PREMIER BANK LTD. PREMIER BANK LTD(ISLAMIC BANK) UECL TBIL (RECOVERY PORTFOLIO) MTB SECURITIES LTD. DELTA LIFE INSURANCE CO. LTD. AMERICAN LIFE INSURANCE COMPAN SBL CAPITAL MGT.LTD. OWN PORT. AGRANI EQUITY & INVEST. LTD. SONALI INVESTMENT LIMITED RUPALI INVESTMENT LIMITED	201000 461068 5498000 5748617 180000 100000 203158 199669 321333 334125 247252 131979 167062 146075 156400 200000 293018 100000 108273 444011 135000 444287 175478 195923 1363185	17554913	17.87
E.	FOREIGN INVESTORS:	1000100	2430553	2.47
F.	INDIVIDUALS: TOTAL		13300931 98232750	13.54

	Particular	Nos. of Share	Percentage of Share	Remarks
(ii)	Directors, Chief Executive Officer, Company Secretary, Chief Financial Officer (CFO), Head of Internal Audit and their spouses and minor children:			
	Directors: Mr. Md. Shamsur Rahman	-	-	Nominated by BPC.
	Mr. Mohammed Iqbal	-		Independent Director
	Mr. Md. Ekhlasur Rahman	-	-	Nominated by BPC.
	Mr. Dr. Mohd. Sher Ali	-	-	Do
	Mr. Md. Altaf Hussain Chawdhury	-	-	"
	Mr. Mohammed Abdul Awwal	10945	0.01	Shareholder
	Mr. K.M Eneyetul Karim			Director Independent Director
	Mr. Md. Arifuzzaman Miah Tutul	-	-	Nominated by BPC
	Mr. Md. Masudur Rahman			Do
	Chief Executive Officer and his spouses & minor children: Mr. Md. Masudur Rahman CFO & Company Secretary and his spouse & minor children:	-	-	
	Mr. Sohel Abdullah	_	-	
	Mr. Kanchan Chandra Shom, FCMA	-	-	
	Head of Internal Audit and his Spouse & minor children: Mr. C.M Ziaul Hassan	-	-	
(iii)	Executives (Top five salaried persons other than CEO, CFO, CS, HIA).			
	1. Mr. Md. Abu Saleh Iqbal GM (Ops. & Planning)	-	-	
	2. Mr. Md. Aminul Haque GM	-	-	
	3. Mr. Md. Numan Ahmed Taffader DGM	-	-	
	4. Mr. Md. Rezaul Haq DGM	-	-	
	5. Mr. Md. Mahbubul Alam DGM (Aviation)	-	-	
(iv)	Shareholding ten percent (10%) or more voting interest in the company.			
	1. Bangladesh Petroleum Corporation	50.35		

Five years Performance at a glance					AN	NEXURE-3
		J	8		Taka in Lac	
	Particulars	2017-18	2016-17	2015-16	2014-15	2013-14
10.	Tangible fixed assets	22,473.17	21,907.16	20,387.64	15,944.70	12,896.06
Position	Others current assets	1,364,166.14	1,098,310.65	932,871.70	778,880.88	633,314.88
Po	Cash at bank balances	311,662.98	339,095.78	183,132.66	167,322.79	256,024.04
	Total assets	1,698,302.29	1,459,313.59	1,136,392.00	962,148.37	902,234.98
Ċ.	liabilities & provisions	1,573,759.63	1,357,545.45	1,045,113.10	879,782.22	829,325.09
Financial	Equity	124,542.66	101,768.14	91,278.90	82,366.15	72,909.89
<u>:</u> i	Total liabilities	1,698,302.29	1,459,313.59	1,136,392.00	962,148.37	902,234.98
	Net assets per share (Taka)	126.78	103.60	92.92	83.85	74.22
	Operating earnings					
	on petroleum products	30,131.55	24,459.23	18,691.46	18,097.13	18,382.54
	on agro-chemicals	(218.78)	33.34	130.32	268.89	182.18
	Other income	39,889.14	23,730.14	22,245.21	22,108.66	24,477.15
	Total earnings	69,801.91	48,222.71	41,066.99	40,474.68	43,041.87
ity	Overheads	20,438.35	17,902.11	13,589.01	12,175.78	11,977.03
 bij	Financial expenses	2,203.70	1,804.26	1,131.82	1,129.66	1,145.27
ita	Contribution to WPPWF	2,357.99	1,425.82	1,317.31	1,358.46	1,495.98
Profitability	Total expenses	25,000.04	21,132.19	16,038.14	14,663.90	14,618.28
Pr	Profit before income tax	44,801.87	27,090.52	25,028.85	25,810.78	28,423.59
	Provision for income tax	11,221.75	6,778.01	6,292.82	6,531.25	7,151.04
	Profit after income tax	33,580.12	20,312.51	18,736.03	19,279.53	21,272.55
	Return on shareholders funds (%)	26.96	19.96	20.53	23.41	29.18
	Return on Assets (%)	1.98	1.39	1.65	2.00	2.36
	Earning per share (Taka)	34.18	20.68	19.07	19.63	21.66
	Human resources (Nos)	1042	1110	1145	1172	1091
; int	Executives	263	287	293	295	272
l in Si	Staff	779	823	852	877	819
Management	Total earnings per employee	65.54	43.44	35.87	34.53	39.45
[and	Operating cost per employee	21.41	17.41	13.02	11.55	12.35
Σ	Net profit per employee	42.07	24.41	21.86	22.02	26.05
	Cost to income ratio	32.44	40.87	35.85	32.87	30.49
> 3	Authorized capital	10,000.00	10,000.00	10,000.00	10,000.00	10,000.00
uit uit	Paid-up capital	9,823.27	9,823.27	9,823.27	9,823.27	9,823.27
Equity	Retained earnings	114,719.39	91,944.87	81,455.63	72,542.88	63,086.62
		1.08	1.07	1.09	1.09	1.09
Share	Market Price per share (DSE) (Taka)	229.60	255.90	187.80	199.50	256.00
Share	Dividend - Cash (Per share)	130%	110%	100%	100%	100%
S	Dividend - Stock	-	-	-	-	-
	Capital earning ratio	3.42	2.07	1.91	1.96	2.17

Annexure-A [As per condition No. 1(5)(xxvi)]

PADMA OIL COMPANY LIMITED

Declaration by CEO and CFO

10 November 2018

To

The Board of Directors
Padma Oil Company Limited
Strand Road, Chattogram

Subject: Declaration on Financial Statements for the year ended on 30.06.2018

Dear Sirs.

Pursuant to the condition No. 1(5)(xxvi) imposed vide the Commission's Notification No. BSEC/CMRRCD/2006-158/207/Admin/80 Dated 03 June 2018 under section 2CC of the Securities and Exchange Ordinance, 1969. we do hereby declare that:

- 1) The Financial Statements of Padma Oil Company Limited for the year ended on 30.06.2018 have been prepared in compliance with International Accounting Standards (IAS) or International Financial Reporting Standards (IFRS), as applicable in the Bangladesh and any departure there from has been adequately disclosed;
- 2) The estimates and judgments related to the financial statements were made on a prudent and reasonable basis, in order for the financial statements to reveal a true and fair view;
- 3) The form and substance of transactions and the Company's state of affairs have been reasonably and fairly presented in its financial statements;
- 4) To ensure above, the Company has taken proper and adequate care in installing a system of internal control and maintenance of accounting records;
- 5) Our internal auditors have conducted periodic audits to provide reasonable assurance that the established policies and procedures of the Company were consistently followed; and
- 6) The management's use of the going concern basis of accounting in preparing the financial statements is appropriate and there exists no material uncertainty related to events or conditions that may cast significant doubt on the Company's ability to continue as a going concern.

In this regard, we also certify that:-

- i) We have reviewed the financial statements for the year ended on 30.06.2018 and that to the best of our knowledge and belief:
- a) these statements do not contain any materially untrue statement or omit any material fact or contain statements that might be misleading;
- b) these statements collectively present true and fair view of the Company's affairs and are in compliance with existing accounting standards and applicable laws.
- ii) There are, to the best of knowledge and belief, no transactions entered into by the Company during the year which are fraudulent, illegal or in violation of the code of conduct for the company's Board of Directors or its members.

Sincerely yours,

(Md. Masudur Rahman)

CEO & Managing Director

(Kanchan Chandra Shom, FCMA)

Chief Financial Officer (CFO)

Annexure -B

Hoda Vasi Chowdhury & CO.

Chartered Accountants

Certificate as per condition No. 1(5) (xxvii)
Report to the Shareholders of Padma Oil Company Limited on compliance on the
Corporate Governance Code

We have examined the compliance status to the Corporate Governance Code by Padma Oil Company Limited for the year ended on 30 June 2018. The Code relates to the Notification No. SEC/CMRRCD/2006-158/207/Admin/80 dated 03 June 2018 of the Bangladesh Securities and Exchange Commission.

Such compliance with the Corporate Governance Code is the responsibility of the Company. Our examination was limited to the procedures and implementation thereof as adopted by the Management in ensuring compliance to the conditions of the Corporate Governance Code.

This is a scrutiny and verification and an independent audit on compliance of the conditions of the Corporate Government Code as well as the provision of relevant Bangladesh Secretarial Standards (BSS) as adopted by Institute of Chartered Secretaries of Bangladesh (ICSB) in so far as those standards are not inconsistent with any Condition of this Corporate Governance Code.

We state that we have obtained all the information and explanations, which we have required, and after due scrutiny and verification thereof, we report that, in our opinion:

- a) The Company has complied with the conditions of the Corporate Governance Code as stipulated in the above mentioned Corporate Governance Code issued by the Commission, subject to the remarks and observation as reported in the attached compliance status.
- b) The Company has complied with the provisions of the relevant Bangladesh Secretarial Standards (BSS) as adopted by the Institute of Chartered Secretaries of Bangladesh (ICSB) as required by this code.
- c) Proper books and records have been kept by the company as required under the Companies Act, 1994, the securities laws and other relevant laws; and
- d) The Governance of the company is satisfactory.

Place Chattogram

For Hoda Vasi Chowdhury & Co Chartered Accountants

Dated 08 January 2019

Showkat Hossain, FCA Senior Partner

Annexure- C [As per condition No. 1(5)(xxvii)]

PADMA OIL COMPANY LIMITED

Status of compliance with the conditions imposed by the Commission's Notification No. BSEC/CMRRCD/2006-158/207/Admin/80, dated 3 June 2018 issued under section 2CC of the Securities and Exchange Ordinance, 1969 (Report Under Condition No. 9):

Condition		Complian	ce status		
No.	Title	Complied	Not complied	Remarks (if any)	
1	2	3	4	5	
1	Board of Directors:				
1.1	Size of the Board of Directors: The total number of members of a company's Board of Directors (hereinafter referred to as "Board") shall not be less than 5 (five) and more than 20 (twenty).	1		There are 9 (Nine) Board of Directors	
1.2	Independent Directors: All companies shall have effective representation of independent directors on their Boards, so that the Board, as a group, includes core competencies considered relevant in the context of each company; for this purpose, the companies shall comply with the following:				
1.2(a)	At least one-fifth (1/5) of the total number of directors in the company's Board shall be independent directors; any fraction shall be considered to the next integer or whole number for calculating number of independent director(s);	√		There was 1 (One) Independent Director in the POCL Board and another director was appointed on 27 December 2018	
1.2(b)	For the purpose of this clause "independent director" means a director -				
1.2(b)i)	who either does not hold any share in the company or holds less than one percent (1%) shares of the total paid-up shares of the company;	1			
1.2(b)ii)	who is not a sponsor of the company or is not connected with the company's any sponsor or director or nominated director or shareholder of the company or any of its associates, sister concerns, subsidiaries and parents or holding entities who holds one percent (1%) or more shares of the total paid-up shares of the company on the basis of family relationship and his or her family members also shall not hold above mentioned shares in the company: Provided that spouse, son, daughter, father, mother, brother, sister, son-in-law and daughter-in-law shall be considered as family members;	1		The Independent Director declared his compliances.	
1.2(b)iii)	who has not been an executive of the company in immediately preceding 2 (two) financial years;	1		Do	
1.2(b)iv)	who does not have any other relationship, whether pecuniary or otherwise, with the company or its subsidiary or associated companies;	1		Do	
1.2(b)v)	who is not a member or TREC (Trading Right Entitlement Certificate) holder, director or officer of any stock exchange;	1		Do	
1.2(b)vi)	who is not a shareholder, director excepting independent director or officer of any member or TREC holder of stock exchange or an intermediary of the capital market;	1		Do	
1.2(b)vii)	who is not a partner or an executive or was not a partner or an executive during the preceding 3 (three) years of the concerned company's statutory audit firm or audit firm engaged in internal audit services or audit firm conducting special audit or professional certifying compliance of this Code.	1		Do	
1.2(b)viii)	who is not independent director in more than 5 (five) listed companies	1		Do	
1.2(b)ix)	who has not been convicted by a court of competent jurisdiction as a defaulter in payment of any loan or any advance to a bank or a Non-Bank Financial Institution (NBFI)	/		Do	

Condition	Title	Complian	D	
No.	Title	Complied	Not complied	Remarks (if any)
1.2(b)x)	who has not been convicted for a criminal offence involving moral turpitude	✓		Do
1.2 (c)	The independent director(s) shall be appointed by the Board and approved by the shareholders in the Annual General Meeting (AGM)	/		
1.2 (d)	The post of independent director(s) cannot remain vacant for more than 90 (ninety) days	1		
1.2 (e)	The tenure of office of an independent director shall be for a period of 3 (three) years, which may be extended for 1 (one) tenure only	1		
1.3	Qualification of Independent Director (ID)			
1.3(a)	Independent director shall be a knowledgeable individual with integrity who is able to ensure compliance with financial laws, regulatory requirements and corporate laws and can make meaningful contribution to the business	1		The qualifications and background of ID justify his abilities as such.
1.3(b)	Independent director shall have following qualifications:			
1.3(b)i)	Business Leader who is or was a promoter or director of an unlisted company having minimum paid-up capital of Tk. 100.00 million or any listed company or a member of any national or international chamber of commerce or business association; or			Not Applicable
1.3(b)ii)	Corporate Leader who is or was a top level executive not lower than Chief Executive Officer or Managing Director or Deputy Managing Director or Chief Financial Officer or Head of Finance or Accounts or Company Secretary or Head of Internal Audit and Compliance or Head of Legal Service or a candidate with equivalent position of an unlisted company having minimum paid-up capital of Tk. 100.00 million or of a listed company; or			Not Applicable
1.3(b)iii)	Former official of government or statutory or autonomous or regulatory body in the position not below 5th Grade of the national pay scale, who has at least educational background of bachelor degree in economics or commerce or business or Law; or			Not Applicable
1.3(b)iv)	University Teacher who has educational background in Economics or Commerce or Business Studies or Law; or			Not Applicable
1.3(b)v)	Professional who is or was an advocate practicing at least in the High Court Division of Bangladesh Supreme Court or a Chartered Accountant or Cost and Management Accountant or Chartered Financial Analyst or Chartered Certified Accountant or Certified Public Accountant or Chartered Management Accountant or Chartered Secretary or equivalent qualification	V		
1.3(c)	The independent director shall have at least 10 (ten) years of experiences in any field mentioned in clause (b)	√		
1.3(d)	In special cases, the above qualifications or experiences may be relaxed subject to prior approval of the Commission.			Not Applicable
1.4	Duality of Chairperson of the Board of Directors and Managing Director or Chief Executive Officer			
1.4(a)	The positions of the Chairperson of the Board and the Managing Director (MD) and/or Chief Executive Officer (CEO) of the company shall be filled by different individuals;	/		
1.4(b)	The Managing Director (MD) and/or Chief Executive Officer (CEO) of a listed company shall not hold the same position in another listed company;	√		
1.4(c)	The Chairperson of the Board shall be elected from among the non-executive directors of the company;	/		
1.4(d)	The Board shall clearly define respective roles and responsibilities of the Chairperson and the Managing Director and/or Chief Executive Officer;	/		

Condition	Title	Compliance status			
No.		Complied	Not complied	Remarks (if any)	
1.4(e)	In the absence of the Chairperson of the Board, the remaining members may elect one of themselves from non executive directors as Chairperson for that particular Board's meeting; the reason of absence of the regular Chairperson shall be duly recorded in the minutes.			Not Applicable	
1.5	The Directors' Report to Shareholders: The Board of the company shall include the following additional statements or disclosures in the Directors' Report prepared under section 184 of the Companies Act, 1994 (Act No. XVIII of 1994):-				
1.5(i)	An industry outlook and possible future developments in the industry;			The Directors' report represent complience of this guideline	
1.5(ii)	The segment-wise or product-wise performance	✓		Do	
1.5(iii)	Risks and concerns including internal and external risk factors, threat to sustainability and negative impact on environment, if any;	1		Do	
1.5(iv)	A discussion on Cost of Goods sold, Gross Profit Margin and Net Profit Margin, where applicable	√		Do	
1.5(v)	A discussion on continuity of any extraordinary activities and their implications (gain or loss);	√		No such matter has arisen during the year.	
1.5(vi)	A detailed discussion on related party transactions along with a statement showing amount, nature of related party, nature of transactions and basis of transactions of all related party transactions;	√			
1.5(vii)	A statement of utilization of proceeds raised through public issues, rights issues and/or any other instruments			No such matter has arisen during the year.	
1.5(viii)	An explanation if the financial results deteriorate after the company goes for Initial Public Offering (IPO), Repeat Public Offering (RPO), Rights Share Offer, Direct Listing, etc.;			Not Applicable	
1.5(ix)	An explanation on any significant variance that occurs between Quarterly Financial performances and Annual Financial Statements;	1			
1.5(x)	A statement of remuneration paid to the directors including independent directors;	1			
1.5(xi)	A statement that the financial statements prepared by the management of the issuer company present fairly its state of affairs, the result of its operations, cash flows and changes in equity;	1			
1.5(xii)	A statement that proper books of account of the issuer company have been maintained;	✓			
1.5(xiii)	A statement that appropriate accounting policies have been consistently applied in preparation of the financial statements and that the accounting estimates are based on reasonable and prudent judgment	√			
1.5(xiv)	A statement that International Accounting Standards (IAS) or International Financial Reporting Standards (IFRS), as applicable in Bangladesh, have been followed in preparation of the financial statements and any departure there from has been adequately disclosed;	✓			
1.5(xv)	A statement that the system of internal control is sound in design and has been effectively implemented and monitored	/			
1.5(xvi)	A statement that minority shareholders have been protected from abusive actions by, or in the interest of, controlling shareholders acting either directly or indirectly and have effective means of redress;	1			

Condition		Compliance status		
No.	Title	Complied	Not complied	Remarks (if any)
1.5(xvii)	A statement that there is no significant doubt upon the issuer company's ability to continue as a going concern, if the issuer company is not considered to be a going concern, the fact along with reasons there of shall be disclosed;	√		
1.5(xviii)	An explanation that significant deviations from the last year's operating results of the issuer company shall be highlighted and the reasons thereof shall be explained.	✓		
1.5(xix)	A statement where key operating and financial data of at least preceding 5 (five) years shall be summarized;	✓		
1.5(xx)	An explanation on the reasons if the issuer company has not declared dividend (cash or stock) for the year;	1		130% cash dividend declared
1.5(xxi)	Board's statement to the effect that no bonus share or stock dividend has been or shall be declared as interim dividend;	N/A		No interim dividend declared
1.5(xxii)	The total number of Board meetings held during the year and attendance by each director;	√		
1.5(xxiii)	A report on the pattern of shareholding disclosing the aggregate number of shares (along with name-wise details where stated below) held by:-			
1.5(xxiii) a)	Parent or Subsidiary or Associated Companies and other related parties (namewise details);	✓		
1.5(xxiii) b)	Directors, Chief Executive Officer, Company Secretary, Chief Financial Officer, Head of Internal Audit and Compliance and their spouses and minor children (name-wise details);	√		
1.5(xxiii) c)	Executives; and	✓		
1.5(xxiii) d)	Shareholders holding ten percent (10%) or more voting interest in the company (name-wise details); Explanation: For the purpose of this clause, the expression "executive" means top 5 (five) salaried employees of the company, other than the Directors, Chief Executive Officer, Company Secretary, Chief Financial Officer and Head of Internal Audit and Compliance.	✓		
1.5(xxiv)	In case of the appointment or reappointment of a director, a disclosure on the following information to the shareholders:			
1.5(xxiv) (a	a brief resume of the director;	1		
1.5(xxiv) (b)	nature of his or her expertise in specific functional areas; and	1		
1.5(xxiv) (c)	names of companies in which the person also holds the directorship and the membership of committees of the Board;	√		
1.5(xxv)	A Management's Discussion and Analysis signed by CEO or MD presenting detailed analysis of the company's position and operations along with a brief discussion of changes in the financial statements, among others, focusing on:	✓		
1.5(xxv)a)	accounting policies and estimation for preparation of financial statements;	1		
1.5(xxv)b)	changes in accounting policies and estimation, if any, clearly describing the effect on financial performance or results and financial position as well as cash flows in absolute figure for such changes;	1		
1.5(xxv)c)	comparative analysis (including effects of inflation) of financial performance or results and financial position as well as cash flows for current financial year with immediate preceding five years explaining reasons thereof;	√		

ANNUAL REPORT

2017 - 20
marks (if any)
Under nplementation rocess as per BSEC Code
Do
OCL does not have any subsidiary company.
Do
Do
Do
Do
_

ANNUAL REPORT

.,		Compliance status		16
Condition No.	Title	Complied	Not complied	Remarks (if any)
3.1(b)	The positions of the Managing Director (MD) or Chief Executive Officer (CEO), Company Secretary (CS), Chief Financial Officer (CFO) and Head of Internal Audit and Compliance (HIAC) shall be filled by different individuals;	√	_	
3.1(c)	The MD or CEO, CS, CFO and HIAC of a listed company shall not hold any executive position in any other company at the same time;	✓		
3.1(d)	The Board shall clearly define respective roles, responsibilities and duties of the CFO, the HIAC and the CS;	1		
3.1(e)	The MD or CEO, CS, CFO and HIAC shall not be removed from their position without approval of the Board as well as immediate dissemination to the Commission and stock exchange(s).	/		
3.2	Requirement to attend Board of Directors' Meetings			
	The MD or CEO, CS, CFO and HIAC of the company shall attend the meetings of the Board:	1		
	Provided that the CS, CFO and/or the HIAC shall not attend such part of a meeting of the Board which involves consideration of an agenda item relating to their personal matters.			
3.3	Duties of Managing Director (MD) or Chief Executive Officer (CEO) and Chief Financial Officer (CFO)			
3.3(a)	The MD or CEO and CFO shall certify to the Board that they have reviewed financial statements for the year and that to the best of their knowledge and belief:	√		
3.3(a)i)	these statements do not contain any materially untrue statement or omit any material fact or contain statements that might be misleading; and	1		
3.3(a)ii)	these statements together present a true and fair view of the company's affairs and are in compliance with existing accounting standards and applicable laws;	✓		
3.3(b)	The MD or CEO and CFO shall also certify that there are, to the best of knowledge and belief, no transactions entered into by the company during the year which are fraudulent, illegal or in violation of the code of conduct for the company's Board or its members;	√		
3.3(c)	The certification of the MD or CEO and CFO shall be disclosed in the Annual Report.	1		
4	Board of Directors' Committee For ensuring good governance in the company, the Board shall have at least following sub-committees:			
4(i)	Audit Committee; and	1		
4(ii)	Nomination and Remuneration Committee.	√		Complied with the decision of 442 Board meeting held on 10 November 2018.
5	AUDIT COMMITTEE:			
5.1	Responsibility to the Board of Directors:			
5.1(a)	The company shall have an Audit Committee as a subcommittee of the Board;	✓		
5.1(b)	The Audit Committee shall assist the Board in ensuring that the financial statements reflect true and fair view of the state of affairs of the company and in ensuring a good monitoring system within the business;	1		In Practice,TOR is available

				2017 - 20
Condition No.	Title		nce status Not	Remarks (if any)
5.1(c)	The Audit Committee shall be responsible to the Board; the duties of the Audit Committee shall be clearly set forth in writing.	Complied	Not complied	In Practice.The duties are clearly written in the TOR of the Audit Committee
5.2	Constitution of the Audit Committee:			
5.2(a)	The Audit Committee shall be composed of at least 3 (three) members;	V		The Audit Committee has been comprised of 3(three) members
5.2(b)	The Board shall appoint members of the Audit Committee who shall be non-executive directors of the company excepting Chairperson of the Board and shall include at least 1 (one) independent director;	1		
5.2(c)	All members of the audit committee should be "financially literate" and at least 1 (one) member shall have accounting or related financial management background and 10 (ten) years of such experience; Explanation: The term "financially literate" means the ability to read and understand the financial statements like statement of financial position, statement of comprehensive income, statement of changes in equity and cash flows statement and a person will be considered to have accounting or related financial management expertise if he or she possesses professional qualification or Accounting or Finance graduate with at least 10 (ten) years of corporate management or professional experiences.	✓		
5.2(d)	When the term of service of any Committee member expires or there is any circumstance causing any Committee member to be unable to hold office before expiration of the term of service, thus making the number of the Committee members to be lower than the prescribed number of 3 (three) persons, the Board shall appoint the new Committee member to fill up the vacancy immediately or not later than 1 (one) month from the date of vacancy in the Committee to ensure continuity of the performance of work of the Audit Committee;	V		The board have appointed members in due time and no vacancy occurred.
5.2(e)	The company secretary shall act as the secretary of the Committee;	1		
5.2(f)	The quorum of the Audit Committee meeting shall not constitute without at least 1 (one) independent director.	1		
5.3	Chairman of the Audit Committee:			
5.3(a)	The Board shall select 1 (one) member of the Audit Committee to be Chairperson of the Audit Committee, who shall be an independent director;	1		
5.3(b)	In the absence of the Chairperson of the Audit Committee, the remaining members may elect one of themselves as Chairperson for that particular meeting, in that case there shall be no problem of constituting a quorum as required under condition No. 5(4)(b) and the reason of absence of the regular Chairperson shall be duly recorded in the minutes.	V		
5.3(c)	Chairperson of the Audit Committee shall remain present in the Annual General Meeting (AGM): Provided that in absence of Chairperson of the Audit Committee, any other member from the Audit Committee shall be selected to be present in the annual general meeting (AGM) and reason for absence of the Chairperson of the Audit Committee shall be recorded in the minutes of the AGM	✓		
5.4	Meeting of the Audit Committee			
5.4(a)	The Audit Committee shall conduct at least its four meetings in a financial year:			
	Provided that any emergency meeting in addition to regular meeting may be convened at the request of any one of the members of the Committee;	1		
5.4(b)	The quorum of the meeting of the Audit Committee shall be constituted in presence of either two members or two-third of the members of the Audit Committee, whichever is higher, where presence of an independent director is a must.	1		

Condition	Title	Compliance status		Domonto (if ann)
No.		Complied	Not complied	Remarks (if any)
5.5	Role of Audit Committee: The Audit Committee shall:			
5.5(a)	Oversee the financial reporting process;	1		
5.5(b)	monitor choice of accounting policies and principles;	1		
5.5(c)	monitor Internal Audit and Compliance process to ensure that it is adequately resourced, including approval of the Internal Audit and Compliance Plan and review of the Internal Audit and Compliance Report;	1		
5.5(d)	oversee hiring and performance of external auditors;	1		
5.5(e)	hold meeting with the external or statutory auditors for review of the annual financial statements before submission to the Board for approval or adoption;	√		
5.5(f)	review along with the management, the annual financial statements before submission to the Board for approval;	1		
5.5(g)	review along with the management, the quarterly and half yearly financial statements before submission to the Board for approval;	1		
5.5(h)	review the adequacy of internal audit function;	1		
5.5(i)	review the Management's Discussion and Analysis before disclosing in the Annual Report; the adequacy of internal audit function;	1		
5.5(j)	review statement of all related party transactions submitted by the management;	1		
5.5(k)	review Management Letters or Letter of Internal Control weakness issued by statutory auditors;	√		
5.5(I)	oversee the determination of audit fees based on scope and magnitude, level of expertise deployed and time required for effective audit and evaluate the performance of external auditors; and	V		
5.5(m)	oversee whether the proceeds raised through Initial Public Offering (IPO) or Repeat Public Offering (RPO) or Rights Share Offer have been utilized as per the purposes stated in relevant offer document or prospectus approved by the Commission: Provided that the management shall disclose to the Audit Committee about the uses or applications of the proceeds by major category (capital expenditure, sales and marketing expenses, working capital, etc.), on a quarterly basis, as a part of their quarterly declaration of financial results: Provided further that on an annual basis, the company shall prepare a statement of the proceeds utilized for the purposes other than those stated in the offer document or prospectus for publication in the Annual Report along with the comments of the Audit Committee.			Not Applicable
5.6	Reporting of the Audit Committee:			
5.6(a)	Reporting to the Board of Directors:			
5.6(a)i)	The Audit Committee shall report on its activities to the Board.	1		
5.6(a)ii)	The Audit Committee shall immediately report to the Board of Directors on the following findings, if any:-			
5.6(a)(ii) a)	report on conflicts of interests;	1		There was no reportable case of conflict of interest for the year ended 30th June, 2018
5.6(a)(ii) b)	suspected or presumed fraud or irregularity or material defect identified in the internal audit and compliance process or in the financial statements;	1		No such matter has arisen during the year.
5.6(a)(ii) c)	suspected infringement of laws, regulatory compliances including securities related laws, rules and regulations; and	1		No such matter has arisen during the year.

Condition No.	mus.	Complian	ice status	D	
	Title	Complied	Not complied	Remarks (if any)	
5.6(a)(ii) d)	any other matter which the Audit Committee deems necessary shall be disclosed to the Board immediately;	1		Do	
5.6(b)	Reporting to the Authorities: If the Audit Committee has reported to the Board about anything which has material impact on the financial condition and results of operation and has discussed with the Board and the management that any rectification is necessary and if the Audit Committee finds that such rectification has been unreasonably ignored, the Audit Committee shall report such finding to the Commission, upon reporting of such matters to the Board for three times or completion of a period of 6 (six) months from the date of first reporting to the Board, whichever is earlier.			Not Applicable	
5.7	Reporting to the Shareholders and General Investors: Report on activities carried out by the Audit Committee, including any report made to the Board under condition No. 5(6)(a)(ii) above during the year, shall be signed by the Chairperson of the Audit Committee and disclosed in the annual report of the issuer company.	J		The Audit Committee Report is disclosed in the annual report and signed by the Chairman of the said Committee	
6	Nomination and Remuneration Committee (NRC)				
6.1	Responsibility to the Board of Directors				
6.1(a)	The company shall have a Nomination and Remuneration Committee (NRC) as a sub-committee of the Board	√		NRC was formed on 10 November 2018 and all requirements shall be complied with subsequent to the formation of the NRC.	
6.1(b)	The NRC shall assist the Board in formulation of the nomination criteria or policy for determining qualifications, positive attributes, experiences and independence of directors and top level executive as well as a policy for formal process of considering remuneration of directors, top level executive;			Do	
6.1(c)	The Terms of Reference (ToR) of the NRC shall be clearly set forth in writing covering the areas stated at the condition No. 6(5)(b).			Do	
6.2	Constitution of the NRC				
6.2(a)	The Committee shall comprise of at least three members including an independent director;	✓		NRC was formed on 10 November 2018 and all requirements shall be complied with subsequent to the formation of the NRC.	
6.2(b)	All members of the Committee shall be non-executive directors;	1		Do	
6.2(c)	Members of the Committee shall be nominated and appointed by the Board;	/		Do	
6.2(d)	The Board shall have authority to remove and appoint any member of the Committee;	✓		Do	
6.2(e)	In case of death, resignation, disqualification, or removal of any member of the Committee or in any other cases of vacancies, the board shall fill the vacancy within 180 (one hundred eighty) days of occurring such vacancy in the Committee;			N/A	
6.2(f)	The Chairperson of the Committee may appoint or co-opt any external expert and/or member(s) of staff to the Committee as advisor who shall be non-voting member, if the Chairperson feels that advice or suggestion from such external expert and/or member(s) of staff shall be required or valuable for the Committee;			N/A	
6.2(g)	The company secretary shall act as the secretary of the Committee;	✓			
6.2(h)	The quorum of the NRC meeting shall not constitute without attendance of at least an independent director;			N/A	

Condition		Compliance status]
No.	Title	Complied	Not complied	Remarks (if any)
6.2(i)	No member of the NRC shall receive, either directly or indirectly, any remuneration for any advisory or consultancy role or otherwise, other than Director's fees or honorarium from the company.			NRC was formed on 10 November 2018 and all requirements shall be complied with subsequent to the formation of the NRC.
6.3	Chairperson of the NRC			
6.3(a)	The Board shall select 1 (one) member of the NRC to be Chairperson of the Committee, who shall be an independent director;	1		Do
6.3(b)	In the absence of the Chairperson of the NRC, the remaining members may elect one of themselves as Chairperson for that particular meeting, the reason of absence of the regular Chairperson shall be duly recorded in the minutes;	✓		Do
6.3(c)	The Chairperson of the NRC shall attend the annual general meeting (AGM) to answer the queries of the shareholders: Provided that in absence of Chairperson of the NRC, any other member from the NRC shall be selected to be present in the annual general meeting (AGM) for answering the shareholder's queries and reason for absence of the Chairperson of the NRC shall be recorded in the minutes of the AGM.			Do
6.4	Meeting of the NRC			
6,4(a)	The NRC shall conduct at least one meeting in a financial year			
6,4(b)	The Chairperson of the NRC may convene any emergency meeting upon request by any member of the NRC			
6,4(c)	The quorum of the meeting of the NRC shall be constituted in presence of either two members or two third of the members of the Committee, whichever is higher, where presence of an independent director is must as required under condition No. 6(2)(h)			Do
6,4(d)	The proceedings of each meeting of the NRC shall duly be recorded in the minutes and such minutes shall be confirmed in the next meeting of the NRC.			Do
6.5	Role of the NRC			
6.5(a)	NRC shall be independent and responsible or accountable to the Board and to the shareholders;			Do
6.5(b)	NRC shall oversee, among others, the following matters and make report with recommendation to the Board:			Do
6.5(b)(i)	formulating the criteria for determining qualifications, positive attributes and independence of a director and recommend a policy to the Board, relating to the remuneration of the directors, top level executive, considering the following:			Do
6.5(b)(i) (a)	the level and composition of remuneration is reasonable and sufficient to attract, retain and motivate suitable directors to run the company successfully;			Do
6.5(b)(i) (b)	the relationship of remuneration to performance is clear and meets appropriate performance benchmarks; and			Do
6.5(b)(i) (c)	remuneration to directors, top level executive involves a balance between fixed and incentive pay reflecting short and long-term performance objectives appropriate to the working of the company and its goals;			Do
6.5(b)(ii)	devising a policy on Board's diversity taking into consideration age, gender, experience, ethnicity, educational background and nationality;			Do
6.5(b)(iii)	identifying persons who are qualified to become directors and who may be appointed in top level executive position in accordance with the criteria laid down, and recommend their appointment and removal to the Board;			Do
6.5(b)(iv)	formulating the criteria for evaluation of performance of independent directors and the Board;			Do
6.5(b)(v)	identifying the company's needs for employees at different levels and determine their selection, transfer or replacement and promotion criteria; and			Do

				2017 - 20	
Condition	Title	Complian		Remarks (if any)	
No.	Hit	Complied	Not complied	itemarks (ir any)	
6.5(b)(vi)	developing, recommending and reviewing annually the company's human resources and training policies;			Do	
6.5(c)	The company shall disclose the nomination and remuneration policy and the evaluation criteria and activities of NRC during the year at a glance in its annual report.			Do	
7	EXTERNAL/STATUTORY AUDITORS: The issuer company shall not engage its external or statutory auditors to perform the following services of the company, namely:-				
7.1(i)	appraisal or valuation services or fairness opinions	V		The Statutory Auditor have declared their compliances.	
7.1(ii)	financial information systems design and implementation;	1		Do	
7.1(iii)	book-keeping or other services related to the accounting records or financial statements;	1		Do	
7.1(iv)	broker-dealer services;	1		Do	
7.1(v)	actuarial services;	√		Do	
7.1(vi)	internal audit services or special audit services;	√		Do	
7.1(vii)	any service that the Audit Committee determines;	√		Do	
7.1(viii)	audit or certification services on compliance of corporate governance as required under condition No. 9(1); and	1		Do	
7.1(ix)	any other service that creates conflict of interest.	1		Do	
7.2	No partner or employees of the external audit firms shall possess any share of the company they audit at least during the tenure of their audit assignment of that company; his or her family members also shall not hold any shares in the said company: Provided that spouse, son, daughter, father, mother, brother, sister, son-in-law and daughter-in-law shall be considered as family members.	1		Do	
7.3	Representative of external or statutory auditors shall remain present in the Shareholders' Meeting (Annual General Meeting or Extraordinary General Meeting) to answer the queries of the shareholders.	√		Do	
8	Maintaining a website by the Company				
8.1	The company shall have an official website linked with the website of the stock exchange.	1			
8.2	The company shall keep the website functional from the date of listing.	1			
8.3	The company shall make available the detailed disclosures on its website as required under the listing regulations of the concerned stock exchange(s).	1			
9	Reporting and Compliance of Corporate Governance.				
9.1	The company shall obtain a certificate from a practicing Professional Accountant or Secretary (Chartered Accountant or Cost and Management Accountant or Chartered Secretary) other than its statutory auditors or audit firm on yearly basis regarding compliance of conditions of Corporate Governance Code of the Commission and shall such certificate shall be disclosed in the Annual Report. Explanation: "Chartered Accountant" means Chartered Accountant as defined in the Bangladesh Chartered Accountants Order, 1973 (President's Order No. 2 of 1973); "Cost and Management Accountant" means Cost and Management Accountant as defined in the Cost and Management Accountants Ordinance, 1977 (Ordinance No. LIII of 1977); "Chartered Secretary" means Chartered Secretary as defined in the Chartered Secretaries Act, 2010.	/			
9.2	The professional who will provide the certificate on compliance of this Corporate Governance Code shall be appointed by the shareholders in the annual general meeting.			Will be effictive from next ensuring AGM	
9.3	The directors of the company shall state, in accordance with the Annexure-C attached, in the directors' report whether the company has complied with these conditions or not.	1			

Annexure- D

MANAGEMENT DISCUSSION AND ANALYSIS ON COMPANY'S POSITION AND OPERATION

The financial and operating performance of Padma Oil Company Ltd. during the year 2017-2018 has been remarkable. The Company experienced decent growth in sales of fuel oil and profitability during 2017-18 fiscal year. We are focusing on the sustainability and efficiency. The overall company's position has been reflected in the Financial Statements which have been prepared and presented in accordance with all generally accepted accounting principles. The overall company's position and future planning, methods of preparation of financial statements have been summarized below:

Preparation of Financial Statements

These financial statements have been prepared on a going concern basis following accrual basis of accounting except for Cash Flow Statement in compliance with Bangladesh Financial Reporting Standards (BFRS).

Accounting Policies and Estimates:

The details of accounting policies and estimates applied for the preparation of Financial Statements are described in note no.02 of audited financial statements. There are no changes in accounting policies and estimates for the fiscal year 2017-2018.

Comparative Analysis of Financial Performance

Key financial data of immediate preceding five years is shown detailed in Annexure-3 of the Directors Report. For comparison, financial results and financial position of the Company for the financial year 2017-18 with immediate preceding five years are given below:

Amount in Crore Taka

Financial &	2017-18	2016-17	2015-16	2014-15	2013-14	2012-13
Operational results						
Sales (MT in Lac)	23.66	20.08	17.83	17.89	18.29	16.88
Net earnings on petroleum products	301.32	244.59	186.91	180.97	183.83	150.33
Profit aftertax	335.80	203.13	187.3 6	192. 80	212.73	206.70
EPS (Taka)	34.18	20.68	19.07	19.63	21.66	21.04
Net Asset Value	126.78	103.60	92.92	83.85	74.22	60.75
per share (Taka)						
Net operating cash	(36.37)	116.42	80.22	(87.90)	39.16	(47.90)
flow per share (Taka)						

Financial Performance of Peer Industry

There are three major oil marketing companies in the industry including Padma Oil

Company Limited. Rest of two companies' financial and operational data are summarized below:

Meghna Petroleum Limited:

Amount in Crore Taka

Financial &	2017-18	2016-17	2015-16	2014-15	2013-14	2012-13
Operational results						
Sales (MT in Lac)	24.71	20.78	17.95	18.09	19.49	18.44
Net earnings on petroleum products	240.93	213.25	139.64	163.54	148.80	135.57
Profit after tax	360.41	219.48	185.02	203.48	235.98	186.44
EPS (Taka)	33.30	20.28	17.10	18.80	21.81	18.95
Net Asset Value	113.20	90.89	81.57	74.51	64.35	52.63
per share (Taka)						
Net operating cash flow per share (Taka)		54.39	108.41	28.98	29.39	38.54

Jamuna Oil Company Limited:

Amount in Crore Taka

Financial & Operational results	2017-18	2016-17	2015-16	2014-15	2013-14	2012-13
Sales (MT in Lac)	18.34	16.68	16.06	16.34	16.41	15.51
Net earnings on petroleum products	134.10	124.15	87.20	173.30	147.12	140.36
Profit after tax	281.07	224.26	195.90	225.32	231.68	199.01
EPS(Taka)	25.45	20.31	17.74	20.40	20.98	19.82
Net Asset Value per share (Taka)	170.34	166.98	143.44	136.74	118.53	110.73
Net operating cash flow per share (Taka)	(51.23)	(24.55)	130.87	67.48	76.31	7.85

Global and Local Economic Scenario:

The economy of Bangladesh progressed well in FY 2017-18. The global economy grew by about 3.74% as compared to the previous year. The Bangladesh economy has been able to maintain sustainable economic growth. The economy grew at a rate of 7.86 percent in FY 2017-18, satisfactory up from 7.28 percent growth in FY 2016-17. Government of Bangladesh has visionary target to build a durable and sustainable energy, power and transportation infrastructure in order to become a prosperous nation.

Risk and Mitigation:

Risk Factors of Petroleum Sector:

The economy of Bangladesh is growing faster and it creates an opportunity for the entire oil industry and power sector. There are some challenges in business of petroleum products such as market competition with private sector, open market economy, fluctuations of price of imported petroleum products etc.

ANNUAL REPORT

2017 - 2018

Risk Factors of Agrochemical Sector:

More than 380 companies including some giant multinationals are heading to grab the market of agrochemicals. There is a stiff competition in the agrochemical market. Besides, Bangladesh is among the most vulnerable countries to climate change, which poses a long-term threat to the country's agricultural sector, particularly in areas affected by flooding, saline intrusion, and drought. Price factors of our quality products are very much concern for us.

Mitigation Policy:

The Govt. of Bangladesh is emphasizing of enacting favorable rules and policy to attract the investors. We are monitoring to identify and assess the potential challenges and to find the way out to mitigate those challenges. The Board of Directors of POCL formed a Board committee to evaluate the Company's current position of agrochemicals trading and thereby taking corrective measures to increase the sales of agrochemical products. The Committee has already submitted their report and their recommendations of the report are being implemented. The management of the Company is regularly monitoring the inherent business risk and taking corrective measures.

Future Planning:

A big budgetary development program has been undertaken for business expansion and smooth supply of fuel to the public by establishing new depots, storage tanks and other physical infrastructures. A project of automation has been undertaken to modernize operational activities at the Company's Main Installation. The operational activities in various depots will also be modernized in phases. The Company's future plan is also acquisition and implementation of financing profitable projects in unused land at different places of the Company's owned land. The Company also has taken plan to establish riverine depots at Bhairab Bazar and Barishal replacing existing barge depots for increasing its current level sale of fuel oil and agrochemicals products and to increase its fuel oil storage capacity according to the demand. In order to increase the sales of agrochemical products, the Company has taken plan to modernize its agrochemical plant situated in Main Installation and to include quality products in the portfolio of the Company's agrochemical products. The Company is also adhering to improve its performance through specialization, differentiation, segmentation and overall diversification. We are hopeful that we shall achieve our projected target and march forward in the years to come.

(Md. Masudur Rahman)

Managing Director

48th Annual General Meeting

The 48th Annual General Meeting (AGM) of Padma Oil Company Limited was held at 'Hall 24', CRB Road (West side of M.A Aziz Stadium) Chattogram on 17 February 2018 at 11-00 am. Board Chairman Nazimuddin Chowdhury presided over the Meeting. Directors of Board ARM Nazmus Sakib, Md. Sayed Mozammel Haque, Ahmed Jamal Khan Choudhuri, Mohammed Abdul Awwal, Arifuzzaman Miah Tutul, Managing Director Md. Masudur Rahman, Company Secretary Mohiuddin Ahmed and BPC and Company's senior officials attended at the Meeting.

After recitation of verse from the Holy Quran the Chairman welcomed the shareholders in the Annual General Meeting. The meeting started with the Chairman's inviting comments on proceedings of last Annual General Meeting followed by comments on Directors' Report and audited financial statements for the year ended 30 June, 2017. The shareholders unanimously approved the audited financial statements and proposed 110% cash dividends for the year ended 30 June 2017. Proposal for appointment of external auditors M/s. Rahman Rahman Huq & Co. and M/s. Shafiq Basak & Co. Chartered Accountants for the year 2017-2018 was approved by the shareholders.

A huge number of Honourable Shareholders actively participated in the discussion and they talked about the overall performance of the Company in the AGM. Chairman of the Board Nazimuddin Chowdhury and Managing Director Md. Masuder Rahman replied to the queries and explained on various comments made by distinguished shareholders.

Shareholders appreciated the Company's overall performance during the meeting. The meeting ended with a vote of thanks to the chair.

Photographs of 48th AGM





Photographs of 48th AGM





Photographs of 48th AGM





অৰ্জন ও শ্বীকৃতি



জ্বালানি সপ্তাহ-১৮ এ 'সেরা জ্বালানি ইউনিট' হিসেবে পদ্মা অয়েল কোম্পানী লিমিটেডকে প্রদত্ত সনদ।



মাননীয় অর্থমন্ত্রীর নিকট হতে জ্বালানি সপ্তাহ-১৮ এ 'সেরা জ্বালানি ইউনিট' হিসেবে পদ্মা অয়েল কোম্পানী লিমিটেডকে প্রদন্ত ক্রেস্ট গ্রহণ করছেন কোম্পানির ব্যবস্থাপনা পরিচালক।

অৰ্জন ও শ্বীকৃতি



মাননীয় অর্থমন্ত্রীর নিকট হতে বিবিধ বাণিজ্যিক ক্যাটাগরিতে আইসিএমএবি কর্তৃক প্রদত্ত 'বেস্ট কর্পোরেট অ্যাওয়ার্ড'-২০১৭ গ্রহণ করছেন কোম্পানির ব্যবস্থাপনা পরিচালক।



স্বল্পোনত দেশের স্ট্যাটাস হতে বাংলাদেশের উত্তরণের যোগ্যতা অর্জন উপলক্ষে আ<mark>নন্দ র্যালি</mark>তে কোম্পানির কর্মকর্তা-কর্মচারীবৃন্দ।



জাতীয় শোক দিবস-২০১৮ উপলক্ষে আয়োজিত শোক র্যালিতে কোম্পানির কর্মকর্তা-কর্মচারীদের অংশগ্রহণ।



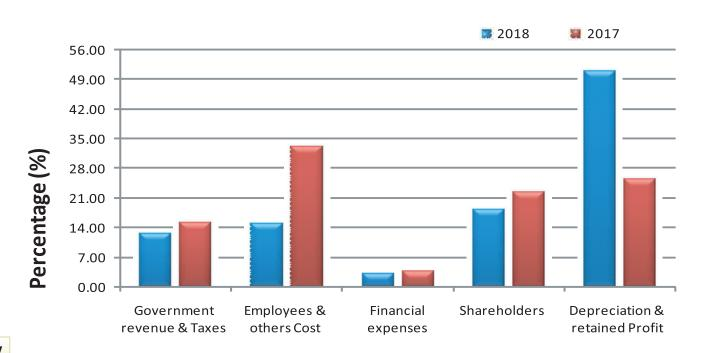
<mark>জাতীয় শোক দিবস-২০১৮ উপলক্ষে</mark> কোম্পানি কর্তৃক <mark>আয়োজিত</mark> শোক সভা।



Contribution & Value Additions

For The Year Ended 30 June 2018

<u>Particulars</u>		<u>Ta</u>	ka In '000	
	<u>30-Jun-18</u>	<u>%</u>	<u>30-Jun-17</u>	<u>%</u>
Earnings on				
Petroleum Products	3,013,155		2,445,923	
Agro-chemicals trading	(21,878)		3,334	
	2,991,277		2,449,257	
Other Income	3,988,914		2,373,014	
Total value added	6,980,191		4,822,271	
Distribution of added value				
To Government as revenue & taxes	878,857	12.59	735,194	15.24
To Employees & others cost	1,048,739	15.03	1,600,873	33.20
To Financial expenses	220,370	3.16	180,426	3.74
To shareholders	1,277,025	18.29	1,080,560	22.41
To depreciation & retained earnings	3,555,200	50.93	1,225,218	25.41
	6,980,191	100.00	4,822,271	100.00



Report of the Audit Committee

Audit Committee of Padma Oil Company Limited was formed by the Board of Directors of the Company in accordance with the Bangladesh Securities and Exchange Commission's Notification No-SEC/CMRRCD/2006-158/207/Admin/80 dated 3 June 2018.

The Audit Committee of Padma Oil Company is comprised of three members of the Board of Directors and Company Secretary.

The composition of present Audit Committee is as under;

Mr. Mohammad Iqbal : Chairman Mr. Dr. Mohd. Sher Ali : Member Mr. Md. Altaf Hussain Chaudhury : Member Mr. Sohel Abdullah : Secretary

Terms of Reference

The purpose of the Audit Committee is to ensure and to improve the adequacy of internal control system and provides the update information to the Board of Directors. The Committee is empowered to examine the matter relating to the financial and other affairs of the Company. The terms of reference of the Audit Committee cover all matters specified under Clause-5(5) of the Bangladesh Securities and Exchange Commission's Notification dated 3 June 2018.

Number of Meeting

The Committee formally met four times during the period from July 2017 to June 2018.

Role of the Committee

- Overseeing the Company's financial reporting process and disclosure of financial information to ensure that the financial statements are correct, sufficient and credible;
- Reviewing with the management regarding the annual financial statements before submission to the Board;
- Reviewing with the management regarding the quarterly and half yearly financial statements before submission to the Board.
- Reviewing with the management and statutory and internal auditors, the adequacy of internal control system;
- ◆ Discussing with internal auditors regarding any significant findings and follow-up such issues;
- Discussing with statutory auditors, before the audit commence, on the nature and scope of audit, as well as having post-audit discussion to ascertain any area of concern;
- Reviewing the Company's financial and risk management policies.
- Reviewing Management Letters issued by statutory audiotrs.

Activities carried out by the Audit Committee:

The committee reviewed and discussed the financial reports preparation and the external audit report during FY 2017-2018. The committee found adequate arrangement to present a free and fair view of the activities and the financial status of the company and did not find any material deviation, discrepancies or any adverse finding/observation in the areas of reporting.

(Mohammad Iqbal)

Chairman, POCL Audit Committee

Independent auditors' report to the shareholders of Padma Oil Company Limited

Report on the Financial Statements

We have audited the accompanying financial statements of Padma Oil Company Limited ("the company"), which comprise the statement of financial position as at 30 June 2018, and the statement of profit or loss and other comprehensive income, statement of changes in equity and statement of cash flows for the year then ended, and a summary of significant accounting policies and other explanatory information.

Management's Responsibility for the Financial Statements

Management is responsible for the preparation and fair presentation of these financial statements that give a true and fair view in accordance with Bangladesh Financial Reporting Standards, the Companies Act 1994, the Securities and Exchange Rules 1987 and other applicable laws and regulations and for such internal control as management determines is necessary to enable the preparation of financial statements that are free from material misstatement, whether due to fraud or error.

Auditors' Responsibility

Our responsibility is to express an opinion on these financial statements based on our audit. We conducted our audit in accordance with Bangladesh Standards on Auditing. Those standards require that we comply with ethical requirements and plan and perform the audit to obtain reasonable assurance about whether the financial statements are free from material misstatement.

An audit involves performing procedures to obtain audit evidence about the amounts and disclosures in the financial statements. The procedures selected depend on the auditors' judgement, including the assessment of the risks of material misstatement of the financial statements, whether due to fraud or error. In making those risk assessments, we consider internal control relevant to the entity's preparation and fair presentation of the financial statements in order to design audit procedures that are appropriate in the circumstances, but not for the purpose of expressing an opinion on the effectiveness of the entity's internal control. An audit also includes evaluating the appropriateness of accounting policies used and the reasonableness of accounting estimates made by management, as well as evaluating the overall presentation of the financial statements.

We believe that the audit evidence we have obtained is sufficient and appropriate to provide a basis for our audit opinion.

Opinion

In our opinion, the financial statements give a true and fair view of the financial position of Padma Oil Company Limited as at 30 June 2018 and of its financial performance and its cash flows for the year then ended in accordance with Bangladesh Financial Reporting Standards.

Other matter

The financial statements of Padma Oil Company Limited for the year ended 30 June 2017 were audited by A. Qasem & Co., Chartered Accountants and Shafiq Basak & Co., Chartered Accountants who expressed an unmodified opinion on those financial statements on 07 November 2017.

Report on Other Legal and Regulatory Requirements

In accordance with the Companies Act 1994 and the Securities and Exchange Rules 1987, we also report the following:

- a) we have obtained all the information and explanations which to the best of our knowledge and belief were necessary for the purposes of our audit and made due verification thereof;
- b) in our opinion, proper books of account as required by law have been kept by the company so far as it appeared from our examination of those books;
- c) the statement of financial position and the statement of profit or loss and other comprehensive income dealt with by the report are in agreement with the books of account and returns; and
- d) the expenditure incurred was for the purpose of the Company's business.

Chattogram
10 November 2018

Shafiq Basak & Co. Chartered Accountants

Rahman Rahman Huq
Chartered Accountants

Statement of Financial Position As at June 2018

			Taka in	' 000
			As at 30	June
	<u>Note</u>	201	8	2017
<u>ASSETS</u>				
Non-current assets				
Property, plant and equipment	4		,593,374	1,495,481
Capital work-in-progress	5		653,943	695,235
Current assets		2,	,247,317	2,190,716
Short Term Investments (FDRs)	6	4,	,225,910	3,251,433
Inventories	7	17,	,266,838	10,987,877
Accounts receivable	8	19,	,599,875	16,021,443
Due from affiliated companies	9	95,	,142,445	79,393,974
Advances, deposits and pre-payments	10		181,546	176,338
Cash and cash equivalents	11	31,	,166,298	33,909,578
		167,	,582,912	143,740,643
TOTAL ASSETS		169,	,830,229	145,931,359
Shareholders' equity				
Share capital	12		982,327	982,327
Retained earnings			471,939	9,194,487
Total equity			454,266	10,176,814
LIABILITIES				
Non-current liabilities:				
Deferred tax liabilities	20		192,255	188,031
Long Term Loan	21		183,463	183,463
-			375,718	371,494
Current liabilities				
Accounts payable	13	35,	,445,971	37,869,102
Supplies and expenses payable	14	11,	,333,126	11,060,120
Due to affiliated companies	15		,418,380	83,400,815
Other liabilities	16	3,	,289,232	2,772,847
Dividend payable	17		132,867	138,592
Income tax payable	18		380,669	141,575
			,000,245	135,383,051
Total Liabilities			,375,963	135,754,545
TOTAL EQUITY AND LIABILITIES		169,	,830,229	145,931,359
Net Asset Value (NAV) per share	38	Tk	126.78	Tk. 103.60

Annexed notes from 1 to 44 form integral part of these financial statements.

Mohiuddin Ahmed Company Secretary Md. Masudur Rahman CEO & Managing Director

Dr. Mohd. Sher Ali Director Mohammad Iqbal

Director

As per our annexed report of Same date

Chattogram 10 November 2018

Shafiq Basak & Co. Chartered Accountants Rahman Rahman Huq Chartered Accountants

Padma Oil Company Limited Statement of Profit or Loss and Other Comprehensive Income For the year ended 30 June 2018 Taka in' 000

		Taka in'	000
		Year ended 3	30 June
	<u>Note</u>	2018	2017
Gross earnings on Petroleum Products	22	3,006,666	2,457,705
Direct cost on Petroleum Products:			
Packing Charges	22.01	(25,080)	(23,495)
Handling Charges	22.01	(5,521)	(7,193)
		(30,601)	(30,688)
		2,976,065	2,427,017
Net Operational (Loss)/Gain	28.01	37,090	18,906
Net earnings on petroleum products		3,013,155	2,445,923
Operating expenses:			
Administrative, selling and distribution expenses	23	(2,043,835)	(1,790,211)
Financial expenses	24	(220,370)	(180,426)
		(2,264,205)	(1,970,637)
Operating Profit on Petroleum		748,950	475,286
Other operating income -petroleum trade	25	762,584	588,453
Operating (loss)/profit on Agro-chemical trading	26	(21,878)	3,334
		740,706	591,787_
Total Operating Profit		1,489,656	1,067,073
Non-operating Income	27	3,226,330	1,784,561_
Profit before WPPF		4,715,986	2,851,634
Contribution to Workers' Profits Participation and Wo	elfare Fund	(235,799)	(142,582)
Net Profit before income tax		4,480,187	2,709,052
Provision for Income tax:			
Current tax	18	(1,117,951)	(665,503)
Deferred tax	20	(4,224)	(12,298)
		(1,122,175)	(677,801)
Net Profit after tax		3,358,012	2,031,251
Other comprehensive income			
Total comprehensive income for the year		3,358,012	2,031,251
Earnings per share (EPS - basic)	29	Tk. 34.18	Tk. 20.68

Annexed notes from 1 to 44 form integral part of these financial statements.

Mohiuddin Ahmed Company Secretary Md. Masudur Rahman CEO & Managing Director

Dr. Mohd. Sher Ali Director Mohammad Iqbal

Director

As per our annexed report of Same date

Chattogram
10 November 2018

Shafiq Basak & Co. Chartered Accountants Rahman Rahman Huq Chartered Accountants

Statement of Changes in Equity For the year ended 30 June 2018

Taka' 000

			Taka UUU
Particulars	Share Capital	Retained earnings	Total equity
Balance as on 01 July 2016	982,327	8,145,563	9,127,890
Cash dividend declared for the year 2015-2016	-	(982,327)	(982,327)
Total comprehensive income for the year	-	2,031,251	2,031,251
Balance as at 30 June 2017	982,327	9,194,487	10,176,814
Balance as on 01 July 2017	982,327	9,194,487	10,176,814
Cash dividend declared for the year 2016-2017	-	(1,080,560)	(1,080,560)
Total comprehensive income for the year	-	3,358,012	3,358,012
Balance as at 30 June 2018	982,327	11,471,939	12,454,266

Annexed notes from 1 to 44 form integral part of these financial statements.

Mohiuddin Ahmed Company Secretary Md. Masudur Rahman CEO & Managing Director Dr. Mohd. Sher Ali
Director

Mohammad Iqbal
Director

Statement of Cash Flows For the year ended 30 June 2018

		Taka in'	000
		Year ended	30 June
		2018	2017
A.	Cash Flows from Operating Activities:		
	Receipts from customers and others	160,001,050	129,308,937
	Paid to suppliers against petroleum and agro products and others	(162,694,955)	(117,138,671)
	Income tax paid	(878,857)	(735,194)
	Net cash (used)/generated from Operating Activities	(3,572,762)	11,435,072
В.	Cash Flows from Investing Activities:		
	Capital Expenditures	(253,888)	(328,275)
	Investment in FDRs	(974,477)	3,545,648
	Interest received from FDR/SND	3,143,973	1,889,900
	Proceeds from disposal of property, plant and equipment	159	439
	Net cash generated from Investing Activities	1,915,767	5,107,713
C.	Cash Flows from Financing Activities:		
	Dividend paid	(1,086,285)	(946,473)
	Net cash used in Financing Activities	(1,086,285)	(946,473)
	Total (A+B+C)	(2,743,280)	15,596,312
	Opening cash and cash equivalents	33,909,578	18,313,266
	Closing cash and cash equivalents	31,166,298	33,909,578
	,	(2,743,280)	15,596,312
	Operating Cash (Outflow)/Inflow per share (note - 39)	Tk. (36.37)	Tk. 116.42

Annexed notes from 1 to 44 form integral part of these financial statements.

Mohiuddin Ahmed **Company Secretary**

Md. Masudur Rahman CEO & Managing Director

Dr. Mohd. Sher Ali Director

Director

Notes to the Financial Statements As at and for the year ended 30 June 2018

1.00 Legal Form of the entity

Padma Oil Company Limited (The 'company') was incorporated as a Public Limited Company on 27 April 1965 under the name and style of Burmah Eastern Limited having its registered office at Chattogram. In 1977, Burmah Eastern Limited became a subsidiary of Bangladesh Petroleum Corporation (BPC). The name of the company was changed to Padma Oil Company Limited (POCL) with effect from 3rd September 1988 and its shares are listed with both the Chittagong Stock Exchange (CSE) Limited and Dhaka Stock Exchange (DSE) Limited.

1.01 Nature of the business

The principal activities of the Company are procurement, storage and marketing of Petroleum products, Lubricants, Greases, Bitumen and LPG.

In addition, the Company manufactures Agro Chemicals products (Furadan) in its Granular Pesticides Formulation plant and markets Furadan together with certain other imported Agro-Chemicals products.

2.00 Basis of preparation, presentation & disclosures of financial statements

2.01 Statement of compliance

The financial statements have been prepared on a going concern basis following accrual basis of accounting except for cash flow statement in compliance with Bangladesh Financial Reporting Standards (BFRSs).

2.02 Other regulatory compliances

The Company is also required to comply with the following major laws and regulations along with the Companies Act 1994:

- i) The Income Tax Ordinance, 1984
- ii) The Income Tax Rules, 1984
- iii)The Value Added Tax Act. 1991
- iv) The Value Added Tax Rules, 1991
- v) The Customs Act 1969
- vi) Bangladesh Labour Law 2006
- vii) The Securities and Exchange Ordinance, 1969
- viii) The Securities and Exchange Rules, 1987
- ix) Securities and Exchange Commission Act, 1993, etc.

2.03 Basis of measurement

The elements of Financial Statements have been measured on "Historical Cost " convention in a going concern concept and on accrual basis.

2.04 Going concern

The company has adequate resources and intention to continue its operation as going concern for the foreseeable future. For this reason the directors continue to adopt going concern basis in preparing the Financial Statements.

The current revenue generations and resources of the company provide sufficient fund to meet the present requirements of its existing business and operation.

2.05 Comparative Information

Comparative information has been disclosed in respect of the preceding year in accordance

with BAS-1: Presentation of Financial Statements, for all numeric information in the financial statements and also the narrative and scriptive information where it is relevant for understanding of the current year's Financial Statements. Prior year's figures are rearranged wherever considered necessary to ensure comparability with the current year.

2.06 Functional and presentation currency

The financial statements are presented in Bangladeshi Taka which is the Company's functional currency. All financial information presented in BDT has been rounded off to the nearest thousand Taka.

2.07 Use of estimates and judgments

The preparation of the financial statements in conformity with BAS and BFRS requires management to make judgments, estimates and assumptions that affect the application of accounting policies and the reported amounts of assets, liabilities, income and expenses. Actual results may differ from these estimates.

Estimates and underlying assumptions are reviewed on an ongoing basis. Revisions to accounting estimates are recognized in the period in which the estimates are revised and in any future periods affected.

In particular, information about significant areas of estimation uncertainty and critical judgments in applying accounting policies that have the most significant effect on the amounts recognized in the financial statements is included in the following notes:

Note 4: Property, plant and equipment

Note 7: Inventories

Note 8: Accounts receivable

Note 18: Income tax payable/(receivable)

Note 20: Deferred tax liabilities Note 36 Contingent liabilities

2.08 Reporting period

These financial statements of the company cover one year from 01 July 2017 to 30 June 2018 and is followed consistently.

2.09 Authorization for issue

These financial statements have been authorized for issue by the Board of Directors on 10 November 2018.

3.00 Significant accounting policies

The specific accounting policies selected and applied by the Company's management for significant transactions and events that have material effect within the framework of BAS-1 "Presentation of Financial Statements", in preparation and presentation of financial statements. The previous year's figures were presented in according to the same Accounting Principles. The company classified the expenses using the function of expenses method as per BAS-1.

3.01 Property, plant and equipment

3.01.01 Recognition and measurement

All Property, Plant & Equipments except Freehold Land are initially accounted for at cost and depreciated over their expected useful lives in accordance with BAS-16.

Cost includes expenditures that are directly attributable to the acquisition of the assets. The cost of self constructed /installed assets includes the cost of materials and direct labour and any other costs directly attributable to bringing the assets to the working condition for its

2017 - 2018

intended use and the cost of dismantling and removing the items and restoring the site on which they are located.

On retirement or otherwise disposal of fixed assets, the cost and accumulated depreciation are eliminated, and any gain or loss on such disposal is reflected in the income statement which is determined with reference to the net book value of the assets and the net sale proceeds.

3.01.02 Subsequent costs

The cost of replacing part of an item of property, plant and equipment is recognized in the carrying amount of the item if it is probable that the future economic benefit embodied within the part will flow to the company and its cost can be measured reliably. The costs of the day to day servicing of property, plant and equipment are recognized in Statements of profit or loss and other comprehensive income as incurred.

3.01.03 Depreciation

No depreciation is charged on freehold land and on capital work in progress. Depreciation is recognized in the statement of profit or loss and other comprehensive income on straight line method over the estimated useful lives of property, plant and equipment. Depreciation is charged from the month of addition when the asset is ready for use and no depreciation is charged from the following month of deletion. The principal annual rates are as follows:

Assets	Rates of depreciation (%)
Leasehold Land	3.5
Building	2.5-10
Plant and Machinery	7.5-10
Vehicle	20
Furniture and Fixture	5
Others facilities	7.5-25

3.01.04 Capital Work-In-Progress

Property, Plant and Equipment under construction/acquisition is accounted for and measured at cost as capital work-in-progress until construction/acquisition is completed and it is ready for use.

3.02 Financial instruments

A Financial Instrument is any contract that gives rise to a financial asset of one entity and a financial liability or equity instrument of another entity.

(i) Non-derivative financial assets

The company initially recognizes accounts and other receivables on the date that they are originated. Financial assets include accounts and other receivables, advances, deposits and prepayments, investment in FDR and cash and cash equivalents.

Accounts and other receivables

Accounts and other receivables are financial assets with fixed or determinable payments that are not quoted in an active market. Such assets are recognized initially at fair value plus any directly attributable transaction costs. Subsequent to initial recognition, accounts and other receivables are measured at amortized cost using the effective interest method, less any impairment losses.

Advances, Deposits and Prepayments

Advances are initially measured at cost. After initial recognition, advances are carried at cost less deductions, adjustments or charges to other account heads such as Property, Plant and Equipment, Inventory or Expenses.

Deposits are measured at payment value.

Prepayments are initially measured at cost. After initial recognition, prepayments are carried at cost less charges to profit or loss.

Cash and cash equivalents

Cash and cash equivalents comprise cash on hand and demand deposits, together with short-term, highly liquid investments that are readily convertible to a known amount of cash, and that are subject to an insignificant risk of changes in value.

(ii) Non-derivative financial liabilities

Liabilities (including liabilities designated at fair value through profit or loss) are recognized initially on the trade date at which the company becomes a party to the contractual provisions of the instrument. The company derecognizes a financial liability when its contractual obligations are discharged or cancelled or expire. Financial liabilities includes liabilities and accounts and other payables.

Accounts and other payables

The company recognizes a financial liability when its contractual obligations arising from past events are certain and the settlement of which is expected to result in an outflow from the entity of resources embodying economic benefits.

3.03 Inventories

Major and minor petroleum products of BPC excluding Lubes and Greases are valued at net realizable value. Lubes, Greases and Agro-chemical products are valued at lower of cost or net realizable value. Stocks of stores and spares are valued at weighted average cost. Statutory charges (like Custom-duty or VAT) and freight attributable to Stock-in-trade are carried forward and added to the value of the stocks. However, cost comprises procurement cost and attributable overheads to bring the goods to their respective state at which they were on the reporting date.

3.04 Impairment

Property, plant and Equipment

The carrying amount of the company's assets are reviewed at each reporting date to determine whether there is any indication of impairment. If any such indication exists then the asset's recoverable amount is estimated. An impairment loss is recognized if the carrying amount of an asset or its cash-generating unit exceeds its recoverable amount.

Receivables:

Company policy is to provide for impairment loss on debtors, excepting Government Organizations. If any receivables are not realized within three years from due date.

3.05 Employee benefits

Employee benefits are all forms of consideration given by the entity in exchange for service rendered by an employee.

3.05.01 Short-term employee benefits

Short-term employee benefit obligations are measured on an undiscounted basis and are expensed as the related service is provided.

3.05.02 Post employment benefits

Post-employment benefits are employee benefits which are payable after the completion of employment. The company maintains both defined contribution plan and defined benefit plan for its eligible permanent employees.

Defined contribution plan

The company has two contributory provident funds for its junior and senior executives which were recognized on 30 June 1967 under the applicable Income Tax laws and regulations. Contribution to the fund is made equally by employee and employer @ 10% of basic pay for eligible permanent employees. The said funds are managed by duly constituted four member Board of Trustees. Assets of provident fund are held in a separate Trustee Funds as per the relevant rules and is funded by payments from employees and by the company. The company's contributions to the provident funds are charged as revenue expenditure in the period to which the contributions relate.

Defined benefit plan

The company maintains a funded gratuity/pension scheme. Contribution to gratuity/pension fund for pension and/or gratuity benefits is made at the rate as determined on the basis of valuation certified by an actuary after every three years.

Workers' Profit Participation Fund

The company also account for provision of Workers' Profit Participation and Welfare funds (WPP & WF) @ 5% of its profit before charging such expenses as per Labour Act 2006.

3.06 Earnings per Share (EPS)

EPS is calculated in accordance with Bangladesh Accounting Standards BAS-33 Earnings Per Share.

This represents profit for the year attributable to ordinary shareholders. As there is no preference dividend, minority interest or extra ordinary items, the net profit after tax for the year has been considered fully attributable to the ordinary shareholders.

Diluted Earning Per Share

No diluted Earnings per share was required to be calculated for the year under review as there is no scope for dilution of Earnings Per Share for the year.

3.07 Statement of Cash Flows

Cash flow statement is prepared in accordance with BAS - 7 under the direct method as outlined in the Securities & Exchange Rules 1987.

3.08 Provisions, Contingent Liabilities and Contingent Assets

A provision is recognized in the Statement of Financial Position when the group has a legal or contractual obligation as a result of a past event, it is probable that an outflow of economic benefits will be required to settle the obligation and a reliable estimate can be made of the amount of the obligation. Contingencies arising from claims, litigations, assessments, fine, penalties etc. are recorded when it is probable that a liability has been incurred and the amount can be reasonably estimated. Contingent assets are not recognized in the financial statements.

3.09 Taxation

Current tax:

Income tax expense is recognized in statement of profit or loss and other comprehensive income. Current tax is the expected tax payable on the total income for the year using tax rates enacted or substantially enacted as of reporting date and any adjustment to tax payable in respect of previous years. The company qualifies as a publicly traded company; hence the applicable tax rate is 25% for the year.

Deferred tax:

"Deferred tax liabilities are the amount of income taxes payable in the future periods in respect of taxable temporary differences. Deferred tax assets are the amount of income taxes recoverable in future periods in respect of deductible temporary differences. Deferred tax assets and liabilities are recognized for the future tax consequences of timing differences arising between the carrying values of assets, liabilities, income and expenditure and their respective tax bases. Deferred tax assets and liabilities are measured using tax rates and tax laws that have been enacted or substantially enacted at the Statement of Financial Position date. The impact of changes on the account in the deferred tax assets and liabilities has also been recognized in the statement of profit or loss and other comprehensive income as per BAS-12 "Income Taxes".

3.10 Revenue

In compliance with the requirements of BAS 18: Commission earnings from sales of petroleum products are measured at fair value of the consideration received or receivable. Commission on petroleum products are determined by Government through official Gazette Notification issued from time to time. Revenue from the sale of agro-chemical products is measured at the fair value of the consideration received or receivable, net of returns, trade discounts and volume rebates.

Revenue is recognized when the significant risks and rewards of ownership have been transferred to the buyer, recovery of the consideration is probable, the associated costs and possible return of goods can be estimated reliably, there is no continuing management involvement with the goods, and the amount of revenue can be measured reliably.

3.11 Other income

Other income - operating

Other income-operating includes land rent, service charges, filling and power station rent, POL products handling, and interest income on delayed payment. Other operating income are recognized as revenue income as and when accrued / realized.

Other income - non-operating

Other income-non-operating includes interest income from SND and FDR, profit on disposal of assets and sale of scrap. Interest from FDR and SND are recognized when accrued while profit on disposal of assets and sale of scrap are recognized as income when realized.

3.12 Events after the reporting period

Events after the reporting period that provide additional information about the company's position at the date of statement of financial position or those that indicate the going concern assumption is not appropriate are reflected in the financial statements. Events after the reporting period that are not adjusting events are disclosed in the notes when material.

4.00 Property, plant and equipment - at cost less accumulated depreciation

4.00 Property, plant and equipment - at cost less accumulated depreciation	at cost less a	accumulated	depreciatio	-				Tk, 000
Particulars	Freehold Land	Leasehold Land	Building	Plant & Machinery	Vehicles	Furniture & Fixtures	Other Facilities	Total
Cost:								
Opening Balance as on 01 July 2016	6,767	029	297,779	1,680,536	245,166	22,049	140,547	2,393,514
Additions during the year (Note-5.01)	ı	•	56,770	170,546	19,563	2,762	14,034	263,675
Disposal during the year		•	•	ı	(2,031)		(152)	(2,183)
Rearrangement of Opening Balance	•	1	1,421	1,399	•	1	(2,820)	
Balance as at 30 June 2017	6,767	029	355,970	1,852,481	262,698	24,811	151,609	2,655,006
Opening Balance as on 01 July 2017	6,767	029	355,970	1,852,481	262,698	24,811	151,609	2,655,006
Additions during the year (Note-5.01)	ı	•	189,790	88,975	4,190	1,058	11,167	295,180
Disposal during the year	•	-		(20)	(132)	-	(313)	(465)
Balance as at 30 June 2018	6,767	029	545,760	1,941,436	266,756	25,869	162,463	2,949,721
Accumulated Depreciation:								
Opening Balance as on 01 July 2016	ı	029	161,542	579,472	140,637	9,113	93,950	985,384
Charged for the year		•	14,289	116,622	32,381	936	12,066	176,294
Adjusted for during the year	1	ı	1	ı	(2,031)	ı	(123)	(2,154)
Rearrangement of Opening Balance	ı	1	1,202	1,611	•	•	(2,813)	1
Balance as at 30 June 2017	•	029	177,033	697,705	170,987	10,049	103,080	1,159,524
Opening Balance as on 01 July 2017	1	029	177,033	697,705	170,987	10,049	103,080	1,159,524
Charged for the year	1	ı	16,346	134,087	33,413	1,024	12,318	197,188
Adjusted during the year		1	•	(7)	(132)	1	(226)	(365)
Balance as at 30 June 2018	•	029	193,379	831,785	204,268	11,073	115,172	1,356,347
Carrying Amounts:								
As at 30 June 2018	6,767	ı	352,381	1,109,651	62,488	14,796	47,291	1,593,374
As at 01 July 2017	6,767	1	178,937	1,154,776	91,711	14,762	48,529	1,495,481
Depreciation allocated to	cated to:				Taka i	Taka in ' 000	ı	

159,460

Administrative, Selling and Distribution Expenses (Note-23.00)

Agro-chemical (Note-26.00)

2017

176,294 16,834

197,188 14,963 182,225 2018

			Taka	in' 000	
			_	As at	30 June
5.00	Capital work in Brogress			2018	2017
5.00	Capital work in Progress			695,235	630,635
	Opening Balance	Noto F 01)		253,888	328,275
	Add: Addition during the year (Note-5.01)	-	949,123	958,910
	Transferred to property, plant a (Note - 4.00)	and equipment duri	ng the year	(295,180)	(263,675)
	Closing Balance			653,943	695,235
5.01	Details of Capital Work In Pro	ogress (Taka in '0	000)		
	Particulars	Balance as at 30-June-2017	Expenditure incurred during the year	Transferred to Fixed Assets	Balance as at 30-June-2018
	Building	560,617	179,865	(189,790)	550,692
	Plant & Machinery	90,214	81,170	(88,975)	82,409
	Vehicles	-	4,190	(4,190)	-
	Furniture & Fixtures	-	1,058	(1,058)	-
	Other Facilities	44,404	(12,395)	(11,167)	20,842
	2018	Total 695,235	253,888	(295,180)	653,943
	2017	Total 630,635	328,275	(263,675)	695,235
6.00	Short Term Investments - Fix	ced deposit receip	ots (FDR)		
	Janata Bank Ltd.			1,831,160	1,084,358
	ICB			1,894,750	1,608,635
	Agrani Bank Ltd.			500,000	-
	BASIC Bank Ltd.			-	388,031
	First Security Islami Bank Ltd.			-	103,248
	Ansar VDP Unnayan Bank Ltd.	,	L	4,225,910	67,161 3,251,433
7.00	Inventories		=	4,223,310	3,231,433
	A. Stock-In-Trade (Petroleum	products)	[15 071 605	0.002.502
	Major products Minor products			15,871,605 610,362	9,982,593 342,329
	Freight			115,184	82,132
	-		L	16,597,151	10,407,054
	B. Agro-chemical products		Г		
	Finished products (Note - 26.0	1)		321,584	181,623
	Raw material			72,870	143,283
	In transit			14,199	13,363
	C. Stores		Г	408,653	338,268
	In stock			70,690	68,894
	In transit			8,114	8,042
			г	78,804	76,936
	D. Packing materials			182,230	165,618
	Total / A + D + C + D)		-	182,230	165,618
	Total (A + B + C +D)		=	17,266,838	10,987,877

		Taka i	
		As at 3 2018	<u>o June</u> 2017
8.00	Accounts Receivable		
	Accounts receivable - Petroleum products	16,711,946	14,015,751
	Accounts receivable - Agro-chemical products*	92,719	126,174
		16,804,665	14,141,925
	Other receivables	2,930,107	2,014,415
		19,734,772	16,156,340
	Less. Provision for Bad debts against trade account receivable (Note - 8.01)	(134,897)	(134,897)
		19,599,875	16,021,443
8.01	Tk. 98,924,000 receivable from Khulna Newspaper Mills against from Bangladesh Air Force, Bangladesh Army and Bangladesh Na 1999-2000 were accounted for as doubtful debts in 2008 and 2009	vy relating to the year respectively.	rs 1998-1999 and
9.00	*Receivable against Agro-chemical trade is secured by Bank Guard Due from Affiliated Entities / Companies (note:43.04) (note: 34		atras.
	Bangladesh Petroleum Corporation (BPC)	92,469,846	76,855,972
	Eastern Lubricants Blenders Limited	5,000	5,000
	Meghna Petroleum Limited	1,042,240	1,053,774
	Jamuna Oil Company Limited	1,625,359	1,479,228
		95,142,445	79,393,974
10.00	Advances, Deposits and Pre-payments		
	Advances:		
	Advance to employees (Note - 10.01)	93,639	87,521
	Advance against expenses (Note - 10.02)	40,532	48,710
		134,171	136,231
	Deposits:		
	Long term deposits (Note - 10.03)	8,529	3,533
	Short term deposits (Note - 10.04)	21,907	15,404
		30,436	18,937
	Prepayments		
	Insurance premium	4,363	5,140
	Rent, rates and taxes	12,576	16,029
		16,939_	21,169
		<u> 181,546</u> _	176,338
10.01	Advances to employees		
	Employees' car advances	2,424	3,464
	Employees' personal accounts	261	148
	Festival advances	35,684	32,977
	House building advances	55,270	50,932
		<u>93,639</u> _	87,521
	Advance to employees represents amount of advances recoverable in	n cash from employee	s by the company.
10.02	Advances against expenses		
	Employees' travelling expenses	1,221	1,258
	Contractors for supplies	12,824	15,494
	Advance to carriers	26,487	31,958
		40,532	48,710

Advances against expenses represents amount of advances to employees, various parties which will be adjusted in the subsequent years.

Taka in' 000

			t 30 June
40.00	Law with a war day and the	2018	2017
10.03	Long term deposits		
	Security deposits against telephone	106	106
	Security deposits against electricity supply	1,113	449
	Sundry security deposits	7,287	2,956
	Security deposits against chemicals	23	23
	essently deposite against shormonic	8,529	3,533
10.04	Short term deposits		
	Court fee Stamps	20	10
	Deposits against franking machine	3	6
	Deposits against duty	21,884	15,388
	Doposite against daty	21,907	15,404
11.00	Cash and Cash Equivalent		
	Cash in hand (Note - 11.01)	1,184	1,078
	Remittance in transit (Through Pay Order)	1,044,572	1,547,805
	Cash at banks (Note - 11.02)	24,891,830	31,322,454
	Fixed deposit receipts (Note - 11.03)	5,228,712	1,038,241
		31,166,298	33,909,578
11.01	Cash in hand		
	Head office	908	698
	Depot	276	380
		1,184_	1,078
11.02	Cash at banks		
	Short notice deposit (SND) (Note - 11.02.1)	24,986,868	31,472,755
	Current account (Note - 11.02.2)	(108,494)	(205,138)
	Collection account (Note - 11.02.3)	6,824	26,381
	Dividend account (Note - 11.02.4)	6,632	28,456
		24,891,830	31,322,454
11.02.1	. , ,		
	AB Bank Ltd.	2,036,601	981,154
	Agrani Bank Ltd.	180,001	137,887
	Bank Asia Ltd.	20,159	113,818
	Brac Bank Ltd.	229,643	1,551,281
	Citibank NA	116,388	94,435
	Eastern Bank Ltd.	4,460,843	3,812,231
	Janata Bank Ltd.	707,474	550,583
	Mercantile Bank Ltd.	4,739,933	7,428,330
	One Bank Ltd.	4,118,440	4,935,230
	Prime Bank Ltd.	103,104	85,867
	Pubali Bank Ltd.	278,102	581,724
	Sonali Bank Ltd.	179,888	200,621
	Standard Chartered Bank	498,362	1,466,252
	NCC Bank Ltd.	5,130,431	7,070,529
	NRB Bank Ltd.	980,639	1,089,700
	The Hongkong and Shanghigh Banking Corporation Ltd.	718,473	835,333
	Trust Bank Ltd.	1,527	27,448
	United Commercial Bank Ltd.	486,860	510,332
		24,986,868	31,472,755

		Taka	a in' 000
		As at	t 30 June
		2018	2017
11.02.2	Current account :		
	One Bank Ltd.	61,968	54,950
	Janata Bank Ltd.	(206,508)	185,122
	Sonali Bank Ltd.	(1,209)	(30,340)
	Mercantile Bank Ltd.	1,667	2,110
	Standard Chartered Bank	35,541	(417,554)
	Trust Bank Ltd.	47	-
	Agrani Bank Ltd.	_	574
		(108,494)	(205,138)
	* Figures in the bracket represent Book Overdraft.		
11.02.3	Collection account:		
	Janata Bank Ltd.	6,824	22,539
	Agrani Bank Ltd.	_	189
	United Commercial Bank Ltd.	_	3,653
		6,824	26,381
11.02.4	Dividend account:		
	Standard Chartered Bank	6,632	28,456
		6,632	28,456
11.03	Fixed deposit receipts (FDR)		
	EXIM Bank Ltd.	1,054,083	106,156
	Bangladesh Commerce Bank Ltd.	152,734	104,495
	Rupali Bank Ltd.	200,000	_
	Agrani Bank Ltd.	200,000	_
	Mercantile Bank Ltd.	205,947	_
	AB Bank Ltd.	727,173	_
	Southeast Bank Ltd.	728,025	_
	NRB Commercial Bank Ltd.	207,364	-
	Social Islami Bank Ltd.	419,889	-
	Shahjalal Islami Bank Ltd.	105,355	-
	IFIC Bank Ltd.	711,522	-
	National Credit & Commerce Bank Ltd.	516,620	-
	Al Arafa Islami Bank Ltd.	-	104,488
	First Security Islami Bank Ltd.	-	208,060
	Union Bank Ltd.	-	206,548
	NRB Global Bank Ltd.	_	308,494
		5,228,712	1,038,241

		Taka in'	000
		As at 30	June
Share Capital		2018	2017
No. of Shares			
Authorized cap	- ital:		
100,000,000	Ordinary Shares of Tk. 10 each	1,000,000	1,000,000
100,000,000	Ordinary Shares of Tr. 10 each		
Issued, Subscri	ibed and Paid-up capital:		
1,275,000	1,275,000 Ordinary shares of Tk. 10 each fully paid up in cash.	12,750	12,750
1,225,000	1,225,000 Ordinary shares of Tk. 10 each fully issued as fully paid-up bonus shares for consideration other than cash.	12,250	12,250
1,000,000	Ordinary shares of Tk. 10 each issued as fully paid-up bonus (stock dividend) shares in the ratio of 2 share for every 5 shares held.	10,000	10,000
1,400,000	Ordinary shares of Tk. 10 each issued as fully paid-up bonus (stock dividend) shares in the ratio of 2 share for every 5 shares held.	14,000	14,000
4,900,000	Ordinary shares of Tk. 10 each issued as fully paid-up bonus (stock dividend) shares in the ratio of 1 share for every 1 share held on 31 January 2009.	49,000	49,000
19,600,000	Ordinary shares of Tk. 10 each issued as fully paid-up bonus (stock dividend) shares in the ratio of 2 share for every 1 share held on 06 February 2010.	196,000	196,000
14,700,000	Ordinary shares of Tk. 10 each issued as fully paid-up bonus (stock dividend) shares in the ratio of 1 share for every 2 share held on 12 May 2012.	147,000	147,000
22,050,000	Ordinary shares of Tk. 10 each issued as fully paid-up bonus (stock dividend) shares in the ratio of 1 share for every 2 share held on 28 June 2012.	220,500	220,500
23,152,500	Ordinary shares of Tk. 10 each issued as fully paid-up bonus (35% stock dividend) held on 16 February 2013.	231,525	231,525
8,930,250	Ordinary shares of Tk.10 each issued as fully paid-up bonus (10% stock dividend) held on 15 February 2014.	89,302	89,302
98,232,750	_	982,327	982,327
	=		

12.01 Classification of shares by holding

12.00

Class by number of shares	No. of Holders	No. of Shares	Holding %
Less than 500	7,463	1,236,939	1.26
From 500 to 5,000	3,123	4,770,073	4.86
From 5,001 to 10,000	219	1,567,826	1.60
From 10,001 to 20,000	118	1,661,143	1.69
From 20,001 to 30,000	36	921,201	0.94
From 30,001 to 40,000	20	712,440	0.73
From 40,001 to 50,000	9	427,386	0.44
From 50,001 to 100,000	24	1,870,068	1.90
From 100,001 to 1000,000	42	10,423,569	10.61
From 1,000,001 and above	9	74,642,105	75.98
Total	11,063	98,232,750	100.00

12.02 Composition of Shareholders

Name of shareholders	As at 30 Ju	une 2018	As at 30 Ju	ne 2017
Name of Shareholders	No. of Shares	Holding %	No. of Shares	Holding %
Bangladesh Petroleum Corporation (BPC)	49,455,662	50.35	49,455,662	50.35
Public and Private Institutions	24,739,778	25.18	26,018,610	26.49
Investment Corporation of Bangladesh (ICB)	8,305,826	8.46	5,498,091	5.60
Foreign Investors	2,430,553	2.47	1,823,593	1.86
Individuals (Bangladeshi)	13,300,931	13.54	15,436,794	15.71
Total	98,232,750	100.00	98,232,750	100.00

		Taka in	
40.00	Assessments messable	2018	2017
13.00	Accounts payable Other supplies	35,137,889	37,571,528
	Other charges	308,082	297,574
	Other charges	35,445,971	37,869,102
14.00	Supplies and expenses payable	11 201 216	10 007 070
	Revenue charges	11,201,216	10,907,070
	Duty, rates and taxes	59,997	71,610
	Royalty	71,122	71,122
	Employees' remuneration	791	10,318
		11,333,126	11,060,120
15.00	Due to affiliated entities / companies		
	Bangladesh Petroleum Corporation (BPC)	106,202,134	83,117,062
	Jamuna Oil Company Limited	127,959	171,622
	Eastern Lubricants Blenders Limited	71,335	94,182
	Liquified Petroleum Gas Limited	16,952	17,949
		106,418,380	83,400,815
16.00	Other Liabilities		
	Advance against sales from Customers and Agent	1,988,660	1,693,304
	Employees' pension fund (Note - 16.01)	172,388	75,432
	Employees' fund-others	44,848	48,591
	Security deposits	156,160	151,081
	Tax deducted at source	89	1,043
	Employees' personal accounts *	35,843	31,970
	Liabilities for Capital Expenditure	40,007	31,884
	Workers' Profit Participation and Welfare Funds	242,839	149,622
	Others	608,398	589,920
		3,289,232	2,772,847
	* Amounts due to Managers and Officers of the company.		
16.01	Employees' Pension Fund		
10.01	Opening balance	75,432	31,509
	Provision made during the year according to actuarial valuation	514,869	•
	Trovision made during the year according to actualial valuation	590,302	202,953 234,461
	Payment to pension fund made during the year	•	•
	Payment to pension fund made during the year	(417,913) 172,388	(159,029) 75,432
	Closing balance		

Actuarial valuation of the Pension Fund was conducted as on 30 June 2016 and the report was issued on 24 January 2018. Past Service Deficits in the funds were estimated at Tk. 937,423,000 for Senior Staff and Tk. 1,112,953,000 for Junior Staff as on 30 June 2016. To meet the past service deficit, the valuer recommended to pay Tk.450 million each year over the next five years and contribution of 14% of total basic salary for Junior staff and 23.7% of total basic salary for senior staff each year in respect of current service cost. The valuation was conducted by Z. Halim & Associates, a reputed Actuarial & Pension Consultants in Bangladesh. Earlier, valuation was done as on 31 December 2013 by the same actuary and next valuation is expected to be done as on 30 June 2019.

Actuarial assumption:

Salary growth 5% Return on investment 6%

		Taka in	000
		As at 30	June
		2018	2017
17.00	Dividend payable		
	Unclaimed Dividend (Note - 17.02)	131,369	137,094
	Fractional Dividend (Note - 17.03)	1,498	1,498
		132,867	138,592
17.01	Dividend paid during the year		
	Opening balance	137,094	101,240
	Add: Cash Dividend for the year 2016-2017/2015-2016	1,080,560	982,327
		1,217,654	1,083,567
	Less: Closing balance (Note - 17.02)	(131,369)	(137,094)
	Dividend paid during the year	1,086,285	946,473
17.02	Liability for unclaimed dividend		
	Remained unclaimed on account of Individuals (Bangladeshi)		
	Dividend outstanding for the years:		
	2017	15,487	_
	2016	18,136	38,752
	2015	15,370	15,599
	2014	32,774	32,944
	2013	15,451	15,569
	2012	8,681	8,718
	2011	11,384	11,407
	2010	6,076	6,085
	2009	1,745	1,748
	2008	853	854
	2007 or before	5,412	5,418
		131,369	137,094
17.03	Liability for unclaimed fractional dividend		
	Remained unclaimed on account of Individuals (Bangladeshi)		
	Dividend outstanding for the years:		
	2013	202	202
	2012	136	136
	2011	105	105
	2010	14	14
	1996	1,041	1,041
		1,498	1,498

	Taka in'	000
	As at 30 J	lune
	2018	2017
18.00 Income tax payable / (receivable)		
Opening Balance	141,575	211,266
Add: Provision made during the year:		
For current year	1,117,951	665,503
Settlement of previous year's tax liability	(39,753)	(107,592)
	1,219,773	769,177
Payment made during the year:		
Tax deducted at source on supplying petroleum (U/S 52)	(350,418)	(252,938)
Tax deducted at source on interest on FDRs and other accounts (U/S 53F)	(314,304)	(188,921)
Tax deducted at source on import (U/S 53)	(24,382)	(25,743)
Advance tax (U/S 64)	(150,000)	(160,000)
	(839,104)	(627,602)
Closing Balance	380,669	141,575

19.00 Position of Pending Tax Assessments

Accounting Year	Assessment Year	(Recoverable) Payable as per order of Tax Department	Remarks
		Taka, 000	
2001-02	2002-03	117,594	Rectification U/S 173 - pending in the High Court.
2002-03	2003-04	111,045	Rectification U/S 173 pending - AJCT reopened U/S 120 after tribunal order
2003-04	2004-05	97,610	Rectification U/S 173 pending - AJCT reopened U/S 120 after tribunal order
2004-05	2005-06	37,901	U/S 83(2)/ 82c/ 156/ 159/ 83(2)/ 156 - Rectification of mistake U/S 173
2005-06	2006-07	8,640	High Court against 82c - result in favour of POCL
2006-07	2007-08	(13,572)	Return submitted U/S 82BB
2007-08	2008-09	41,766	High Court - result in favour of POCL
2008-09	2009-10	(295)	Return submitted U/S 82BB
2009-10	2010-11	-	Return submitted U/S 82BB
2010-11	2011-12	(125,116)	Return submitted U/S 82BB
2011-12	2012-13	-	Return submitted U/S 82BB
2012-13	2013-14	-	Return submitted U/S 82BB
2013-14	2014-15	-	Return submitted U/S 82BB
2014-15	2015-16	-	Return submitted U/S 82BB
2015-16	2016-17	-	Return submitted U/S 82BB
2016-17	2017-18	-	Return submitted U/S 82BB
		275,574	

20.00 Deferred Tax

Deferred tax liability has been calculated below at the applicable tax rate on the difference between the carrying value of fixed assets and their respective tax bases.

	Taka ir	n' 000
	As at 30) June
_	2018	2017
	188,031	175,733
_	4,224	12,298
=	192,255	188,031
sets)	T-1 - 1-10	0.0
	Taka in '0	
Carrying amount on the date of statement of financial position	Tax base	Taxable/ (Deductible) temporary difference
<u>Taka</u>	<u>Taka</u>	<u>Taka</u>
1,593,374	824,354	769,020
		192,255
1,495,481	743,356	752,125
		188,031
	110,078	110,078
	73,385	73,385
	the date of statement of financial position Taka 1,593,374	188,031 4,224 192,255 sets) Taka in '0 Carrying amount on the date of statement of financial position Taka 1,593,374 1,495,481 743,356

Long term liabilities represents fund from Govt. of Bangladesh (GOB) for the construction of 7000 MT Jet - A-1 & 7000 + 8000 MT HSD Storage tanks at Godnail Depot.GOB is providing the 60% of the fund as Loan @ of 5% interest and Balance 40% as Equity. The Loan has been repayable in 20 years with a grace period of 5 years.

183,463

183,463

21.00

						Taka ir	n' 000
						Year ended	d 30 June
						2018	2017
22.00	Gross earnings on F	etroleum Pro	duct				
	Turnover (Note 22.02	2)				177,696,494	146,559,303
	Less: Cost of goods s	old (Note 22.0	2)			174,689,828	144,101,599
	Gross Earnings (Not	te 22.01)				3,006,666	2,457,705
22.01	Gross Earnings						
	i. Major Products	<u>Gross</u>	Packaging	Handling	Operational	Net earnings	Net earnings
	LIODO	Earnings	<u> </u>		Gain/(Loss)		
	HOBC	179,637	-	(188)	(10,560)	168,889	79,762
	Jet A-1	1,029,389	=	(945)	(10,396)	1,018,048	651,464
	MS	280,243	=	(236)	(28,595)	251,412	244,998
	SKO	23,321	-	(77)	(2,840)	20,404	30,617
	HSD	1,050,298	-	(3,436)	51,376	1,098,238	529,208
	LDO	193	-	-	-	193	1,001
	FO	134,291	-	(555)	38,185	171,921	197,698
	MTT	2,686	-	(20)	(406)	2,260	668
	SBP	1,224	-	(5)	(758)	461	103
	JBO	2,315	-	(15)	1,084	3,384	3,465
	Sub Total	2,703,597		(5,477)	37,090	2,735,210	1,738,984
	ii Minor Products						
	Lubs & Greases	275,016	(25,067)	(11)	-	249,938	107,985
	LPG(Cylinders)	6,398	-	(9)	-	6,389	5,172
	Bitumen	2,049	-	(24)	-	2,025	2,030
	Other Products	19,606	(13)	_	_	19,593	14,976
	Sub Total	303,069	(25,080)	(44)		277,945	130,163
	<u>Grand Total</u>	3,006,666	(25,080)	(5,521)	37,090	3,013,155	1,869,147
22.02	Turnover and Cost of	of Goods Sold	ı				
22.02	i. Major Products		nded 30 June 2	2018	Year e	nded 30 June	2017
	ii iiiajoi i roddoto	10010		ost of goods	10010		Cost of goods
		Quantity	<u>Turnover</u>	sold	Quantity	Turnover	sold
		MT, 000	Tk, 000	Tk, 000	MT, 000	Tk, 000	Tk, 000
	HOBC	80	9,298,451	9,118,813	65	7,509,128	7,347,743
	Jet A-1	405	29,873,924	28,844,536	376	22,655,704	21,905,559
	MS	101	11,852,971	11,572,727	83	9,695,656	9,458,552
	SKO	33	2,647,125	2,623,804	42	3,392,135	3,364,524
	HSD	1,473	109,238,835	108,188,537	1,228	91,494,336	90,572,572
	LDO	-	7,684	7,491	1	52,783	52,097
	FO	238	10,819,611	10,685,320	182	8,248,544	8,137,643
	MTT	8	739,981	737,295	6	550,882	548,458
	SBP	2	264,047	262,823	1	114,768	113,943
	JBO	7	687,098	684,784	6	658,567	656,764
	Sub Total	2,347	175,429,727	172,726,130	1,989	144,372,503	142,157,856
	ii Minor Products						
	Lubs & Greases	5	1,507,373	1,232,357	4	1,528,964	1,318,794
	LPG	4	216,299	209,901	4	202,490	1,316,794
	Bitumen	10	510,761	508,712	10	425,898	422,838
	Other Products	"	32,334	12,728	0	29,449	4,792
		- 1					
	Sub Total	19	2,266,767	1,963,698	19	2,186,801	1,943,743
	<u>Grand Total</u>	2,366	177,696,494	174,689,828	2,008	146,559,303	144,101,599

Taka in' 000

			1 000
		_	d 30 June
		2018	2017
23.00	Administrative, Selling and Distribution Expenses		
	Salaries, wages and benefits (Note - 23.01)	1,487,727	1,248,153
	Depreciation (Note - 4.00)	182,225	159,460
	Fuel and power	57,277	53,779
	Stores and spares	37,457	52,517
	Repairs and maintenance (Note - 23.02)	33,242	37,533
	Rent	36,080	37,341
	Travelling and conveyance	18,919	17,208
	Aviation Service fees paid to Shell (Note - 33.00)	17,700	20,200
	Printing and stationery	10,413	8,626
	Insurance	7,626	7,629
	Legal and professional fees	4,665	4,272
	Rates and taxes	5,549	6,074
	Advertisement	6,345	3,682
	Communication expenses	4,484	3,723
	Entertainment	3,817	3,334
	Directors' fees and expenses (Note - 30)	1,286	1,013
	BPC service charges	700	1,050
	Audit fees	180	140
	Other charges (Note - 23.03)	128,643	124,977
		2,044,335	1,790,711
	Recoveries of Service charges from ELBL	(500)	(500)
	Thosa various of convicts of an angle from 2222	2,043,835	1,790,211
23.01	Salaries, wages and benefits		
	Salaries, wages and bonus	335,978	462,444
	Welfare and benefits	633,239	576,414
	Contribution to pension fund	487,567	173,007
	Contribution to provident fund	30,943	36,288
		1,487,727	1,248,153
23.02	Repairs and maintenance		1,240,133
23.02	Plant and Machinery	19,945	22,520
	Building	9,973	11,260
	Others	3,324	3,753
	Others		
23.03	Other Charges	33,242	37,533
23.03	Other Charges	F 010	4.000
	Common depot expenses (1/3 share)	5,019	4,863
	Security expenses (Police / Ansar)	14,813	12,156
	Casual Labour wages	89,904	88,520
	AGM expenses	3,258	2,985
	Miscellaneous expenses	15,649	16,453
		128,643	124,977
24.00	Financial Expenses		
	Bank Charges	9,469	3,303
	Interest expenses against product (BPC)*	151,087	128,184
	Interest on WPPF & WF	59,814	48,939
		220,370	180,426
25.00	* Interest expenses against product are charged by the BPC. Other Operating Income		
	Sundry income (note - 25.01)	187,010	146,841
	Profit from Product handling	550,826	364,027
	Gain from tanker freight rates		55,862
	Miscellaneous receipts	24,748	21,723
	Middella i code i code pto	762,584	588,453
25.01	Sundry income - net		
•	Land rent/Plant hire/service charges from Eastern	354	354
	Rent receipts from Filling Station and Power Station	12,636	17,380
	Service Charges receipts from Private Power Station	174,020	129,107
	Oct vice Charges receipts from Frivate Fower Station	187,010	146,841
			170,041

				Taka	in' 000
				Year ende	ed 30 June
				2018	2017
26.00	Organism Brofit / /Loop) on Asso Cham	siaala Tuadina			
26.00	Operating Profit / (Loss) on Agro-Chem Sales Cost of Sales:	nicais i rading		786,578	817,862
	Product Cost (Note - 26.01)			(471,561)	(461,906)
	Other Cost - direct			(117,775)	(94,470)
	Carlor Cook and oc			(589,336)	(556,376)
	Gross Profit			197,242	261,486
	Administrative, selling and distribution	expenses			
	Salaries, wages and benefits (Note - 26.0)			154,299	184,944
	Depreciation (Note - 4.00)	_,		14,963	16,834
	Stores and spares			2,188	3,503
	Advertisement			2,888	3,338
	Fuel and power			5,225	5,435
	Travelling and conveyance			2,903	2,914
	Rent			8,215	8,695
	Insurance			972	2,051
	Repairs and maintenance (Note - 26.03)			1,251	1,087
	Rates and taxes			1,207	1,064
	Printing and stationery			510	596
	Communication expenses			880	838
	Entertainment			584	495
	Other Charges			23,035	26,358
				219,120	258,152
	Operating profit / (loss)			(21,878)	3,334
26.01	Product cost				00.1
		Year ended	30 June 2018 Amount(Tk.)	Year ended	30 June 2017 Amount(Tk.)
		Qty(MT)	in '000	Qty(MT)	in '000
	Opening Stock	1,216	181,623	1,331	
	Opening Stock Purchased/ Manufactured (Note -28.02)	4,031	611,522	3,978	249,910 393,619
	Furchased/ Manufactured (Note -20.02)	5,247	793,145		
				5 3HQ	6/3 520
	Clasing stock (Nate = 28 02)		,	5,309 1,216	643,529 181 623
	Closing stock (Note - 28.02)	1,677	321,584	1,216	181,623
26.02	,		,		·
26.02	Salaries, wages and benefits	1,677	321,584	1,216 4,093	181,623 461,906
26.02	Salaries, wages and benefits Salaries, wages and bonus	1,677	321,584	1,216 4,093 75,249	181,623 461,906 93,289
26.02	Salaries, wages and benefits Salaries, wages and bonus Other benefits	1,677	321,584	75,249 54,084	181,623 461,906 93,289 58,943
26.02	Salaries, wages and benefits Salaries, wages and bonus	1,677	321,584	1,216 4,093 75,249 54,084 24,966	181,623 461,906 93,289 58,943 32,712
26.02 26.03	Salaries, wages and benefits Salaries, wages and bonus Other benefits	1,677	321,584	75,249 54,084	181,623 461,906 93,289 58,943
	Salaries, wages and benefits Salaries, wages and bonus Other benefits Contribution to pension and PF Repairs and Maintenance	1,677	321,584	75,249 54,084 24,966 154,299	181,623 461,906 93,289 58,943 32,712 184,944
	Salaries, wages and benefits Salaries, wages and bonus Other benefits Contribution to pension and PF Repairs and Maintenance Plant and machinery	1,677	321,584	1,216 4,093 75,249 54,084 24,966 154,299	181,623 461,906 93,289 58,943 32,712 184,944 554
	Salaries, wages and benefits Salaries, wages and bonus Other benefits Contribution to pension and PF Repairs and Maintenance	1,677	321,584	75,249 54,084 24,966 154,299	181,623 461,906 93,289 58,943 32,712 184,944
26.03	Salaries, wages and benefits Salaries, wages and bonus Other benefits Contribution to pension and PF Repairs and Maintenance Plant and machinery Building Others	1,677	321,584	1,216 4,093 75,249 54,084 24,966 154,299	181,623 461,906 93,289 58,943 32,712 184,944 554 511
	Salaries, wages and benefits Salaries, wages and bonus Other benefits Contribution to pension and PF Repairs and Maintenance Plant and machinery Building	1,677	321,584	1,216 4,093 75,249 54,084 24,966 154,299 638 588 25	181,623 461,906 93,289 58,943 32,712 184,944 554 511 22
26.03	Salaries, wages and benefits Salaries, wages and bonus Other benefits Contribution to pension and PF Repairs and Maintenance Plant and machinery Building Others Non-Operating Income Profit on disposal of fixed assets (Petroleum)	1,677 3,570 um trading)	321,584 471,561	1,216 4,093 75,249 54,084 24,966 154,299 638 588 25	181,623 461,906 93,289 58,943 32,712 184,944 554 511 22 1,087
26.03	Salaries, wages and benefits Salaries, wages and bonus Other benefits Contribution to pension and PF Repairs and Maintenance Plant and machinery Building Others Non-Operating Income Profit on disposal of fixed assets (Petrolet Profit on disposal of fixed assets (Agro-Ch	um trading) nemical trading	321,584 471,561	1,216 4,093 75,249 54,084 24,966 154,299 638 588 25 1,251 48 11	181,623 461,906 93,289 58,943 32,712 184,944 554 511 22 1,087
26.03	Salaries, wages and benefits Salaries, wages and bonus Other benefits Contribution to pension and PF Repairs and Maintenance Plant and machinery Building Others Non-Operating Income Profit on disposal of fixed assets (Petroleu Profit on disposal of fixed assets (Agro-Chinterest on SND (Gross) for Agro Chemical	um trading) nemical trading	321,584 471,561	1,216 4,093 75,249 54,084 24,966 154,299 638 588 25 1,251 48 11 10,000	181,623 461,906 93,289 58,943 32,712 184,944 554 511 22 1,087 183 227 10,000
26.03	Salaries, wages and benefits Salaries, wages and bonus Other benefits Contribution to pension and PF Repairs and Maintenance Plant and machinery Building Others Non-Operating Income Profit on disposal of fixed assets (Petrolet Profit on disposal of fixed assets (Agro-Chinterest on SND (Gross) for Agro Chemical Interest on SND (Gross)	um trading) nemical trading	321,584 471,561	1,216 4,093 75,249 54,084 24,966 154,299 638 588 25 1,251 48 11 10,000 1,951,095	181,623 461,906 93,289 58,943 32,712 184,944 554 511 22 1,087 183 227 10,000 1,151,432
26.03	Salaries, wages and benefits Salaries, wages and bonus Other benefits Contribution to pension and PF Repairs and Maintenance Plant and machinery Building Others Non-Operating Income Profit on disposal of fixed assets (Petrolet Profit on disposal of fixed assets (Agro-Chinterest on SND (Gross) for Agro Chemical Interest on SND (Gross) Interest on FDR (Gross)	um trading) nemical trading	321,584 471,561	1,216 4,093 75,249 54,084 24,966 154,299 638 588 25 1,251 48 11 10,000 1,951,095 1,264,527	181,623 461,906 93,289 58,943 32,712 184,944 554 511 22 1,087 183 227 10,000 1,151,432 618,016
26.03	Salaries, wages and benefits Salaries, wages and bonus Other benefits Contribution to pension and PF Repairs and Maintenance Plant and machinery Building Others Non-Operating Income Profit on disposal of fixed assets (Petrolet Profit on disposal of fixed assets (Agro-Chinterest on SND (Gross) for Agro Chemical Interest on SND (Gross)	um trading) nemical trading	321,584 471,561	1,216 4,093 75,249 54,084 24,966 154,299 638 588 25 1,251 48 11 10,000 1,951,095	181,623 461,906 93,289 58,943 32,712 184,944 554 511 22 1,087 183 227 10,000 1,151,432

28.00 Quantitative Reconciliation of POL Products

Product	Opening Inventory as on 1 July 2017	Purchase	* Operation * Transit Gain/ (Loss) Gain/(Loss)	* Transit Gain/(Loss)	Sub Total	Sales at Natural	* Conversion Gain/ (Loss)	Sales at 30' c	Closing Inventory as at 30 June 2018
_	2	3	4	2	6=(2+3+4+5)	7	8	9=(7-8)	10=(6-9)
HOBC in Ltr.)	968,822	114,408,863	(127,156)	(201,676)	115,048,853	110,018,582	(375,372)	110,393,954	4,654,899
JET A-1(in Ltr.)	44,548,009	521,331,590	(115,199)	(3,375,329)	562,389,071	515,879,009	(1,195,236)	517,074,245	45,314,826
MS(in Ltr.)	5,876,405	143,556,118	(354,954)	(345,624)	148,731,945	143,542,274	(461,463)	144,003,737	4,728,208
SKO(in Ltr.)	5,937,128	42,709,670	(45,766)	(85,117)	48,515,915	41,643,326	(98,474)	41,741,800	6,774,115
HSD(in Ltr.)	74,990,480	1,814,600,045	842,081	(3,722,185)	1,886,710,421	1,746,460,851	(3,342,914)	1,749,803,765	136,906,656
LDO(in Ltr.)	5,909	107,091	ı	1	113,000	113,000	1	113,000	1
FO(in Ltr.)	16,304,731	262,992,550	944,011	(327,210)	279,914,082	257,609,780	244,055	257,365,725	22,548,357
JBO(in Ltr.)	1,988,711	7,992,697	12,265	(14,331)	9,979,342	7,654,088	(17,790)	7,671,878	2,307,464
MTT(in Ltr.)	1,031,696	9,937,701	(5,910)	1	10,963,487	10,724,369	(7,728)	10,732,097	231,390
SBP(in Ltr.)	1,764	2,973,608	(8,552)		2,966,820	2,966,820		2,966,820	•
LMS (in Ltr.)	ı	536,000	1	1	536,000	536,000	ı	536,000	
Dead Stock	15,677,074	1	1		15,677,074	1		-	15,677,074
2017-2018	167,330,729	167,330,729 2,921,145,933	1,140,820	(8,071,472)	(8,071,472) 3,081,546,010	2,837,148,099	(5,254,922)	2,842,403,021	239,142,989
2016-2017	143,304,617	143,304,617 2,444,516,919	685,201	(8,136,034)	(8,136,034) 2,580,370,703	2,408,357,527	(4,668,356)	2,413,025,883	167,330,729

- Conversion gain/(loss), column 8 due to difference between sales at 30°C and natural sales is adjusted with products cost where as products receipts/purchase(column-3) is made on 30°C.
- Transit loss(column-5) is fully recovered; i.e., admissible gain/(loss) is borne by BPC and loss beyond allowable limit is recovered from the carriers for all products other than Jet A-1.
- * Operation gain/(loss) Column-4 (note-28.01)

NOIT VOC	2	Í	HOBC	JET	A-I	_	l III	<u> </u>	SNO	_	ПЗП	LDO
LOCATIONS	C)	Qty (Litre)	Tk.	Qty (Litre)	Tk.	Qty (Litre)	Tk.	Qty (Litre)	Tk.	Qty (Litre)	Tk.	Qty (Litre)
MI CTG.		8,622	714,419	104,383	9,419,522	(149,326)	(12,020,743)	(52,185)	(3,238,601)	897,693	54,768,250	
ASHUGONJ				•			•	(2,266)	(140,628)	24,069	1,468,450	•
CHANDPUR		(1,525)	(126,362)	-	•	1,084	66,135	3,444	213,735	6,385	389,549	•
SYLHET		(6,349)	(526,078)		1	(54,177)	(4,361,249)	960'9	378,442	117,913	7,193,872	
BRAHMANBARIA						10,148	816,914			(11,820)	(721,138)	
SREMANGAL		9,205	762,726		ı	10,332	831,726	5,266	326,808	33,111	2,020,102	
DAULATPUR		(40,575)	(3,362,045)	(2,070)	(186,797)	(49,097)	(3,952,309)	(2,940)	(182,456)	(137,745)	(8,403,822)	
GODENAIL		(94,246)	(7,809,224)	(180,533)	(16,291,298)	(103,395)	(8,323,298)	(5,055)	(313,713)	(81,154)	(4,951,206)	•
JHALAKATI		(3,258)	(294,002)	ı	ı	(10,968)	(882,924)	391	24,265	44,481	2,713,786	
RANGPUR			1		1	(5,157)	(415,139)	222	13,777	4,922	300,291	
BAGHABARI		926	80,374	ı	ı	(11,198)	(901,439)	(6,279)	(389,675)	(63,627)	(3,881,883)	
KAD				(180,140)	(16,255,834)	1				•		
HSI AIRPORT			1	102,447	9,244,817							
CHITTAGONG AIRPORT	PORT			62,513	5,641,173							•
OI AIRPORT, SYLHET	ET			(21,799)	(1,967,142)							
BHAIRAB BAZAR		•	•	•	-	-	•	1,670	103,640	31,328	1,911,321	•
PARBATIPUR			•	1	-	7,060	568,330	9,735	604,154	41,457	2,529,292	•
NATORE		•		-	•	(380)	(20,930)	(264)	(16,384)	698	22,513	•
BARISAL BARGE		•		-	-	-	•	(3,603)	(223,602)	(65,301)	(3,984,014)	•
2017-2018	TOTAL	(127,156)	(10,560,192)	(115,199)	(10,395,559)	(354,954)	(28,594,926)	(45,766)	(2,840,238)	842,081	51,375,363	•
2016-2017	TOTAL	(70,842)	(5,908,932)	(60,391)	(4,015,397)	(339,500)	(27,346,726)	(13,539)	(840,907)	426,634	26,156,930	(1,867
	٩	CDO	FO	2	JBO	0	TTM		SBP	یه	TOTAL	FAL
LOCATIONS	2	Ę.	Qty (Litre)	Ţ.	Qty (Litre)	Ţ.	Qty (Litre)	Ţ.	Qty (Litre)	Ţ.	Qty (Litre)	Ţ.
MI CTG.		Ŀ	483,014	19,537,916	10,936	966,633	(5,910)	(406,017)	(8,552)	(758,049)	1,288,675	68,983,330
ASHUGONJ		•		1		ı		ı			21,803	1,327,822
CHANDPUR			ı	1		ı				•	9,388	543,057
SYLHET		ı		•		1		1	•	•	63,485	2,684,987
BRAHMANBARIA		Ī	1	1					•	•	(1,672)	95,776
SKEMANGAL				1 0		1 1	•				57,914	3,941,362
DAULATPUR		1	459,603	18,590,941	2,620	231,582					229,796	2,735,094
GODENAIL			1,394	56,387	(1,291)	(114,111)		•			(464,280)	(37,746,463)
JHALAKATI		1				1					30,646	1,561,125
RANGPUR		1	•	1		1		1	•	•	(13)	(101,071
BAGHABARI		1	•	•	•	•	•	1	•	•	(80,134)	(5,092,623
KAD											(180,140)	(16,255,834
HSI AIRPORT		ı		•	ı	ı		1			102,447	9,244,817
CHITTAGONG AIRPORT	PORT	•	•			1		1	•	•	62,513	5,641,173
OI AIRPORT, SYLHET											(21,799)	(1,967,142
BHAIRAB BAZAR		1	•	1		1		1	•	•	32,998	2,014,961
PARBATIPUR		1	•	1		1		1	•	•	58,252	3,701,776
NATORE								•	•		(155)	(14,801)
BARISAL BARGE			- 0	- 60	- 00	- 707	- 1	- 1	. 0	- [(68,904)	(4,207,616
2017-7102	IOIAL	•	944,011	38,183,244	C07'71	1,084,104	(01.6,0)	(400,017)	(200,0)	(7.08,049)	1,140,820	37,089,730

708 555 808 315 2,470 6,782 9,000 23 3,995 22 524 4,189 154 1,660 461,906 15,401 3,952 7,479 1,753 15,599 3,658 6,653 2.698 15,006 15,522 10,981 4,697 8 1,790 5,237 104,231 6,822 471,561 179,431 38,467 **Tk.** 000 Cost of Sales 16 166 55 26 169 16 135 က 0 ω | N S 103 126 3,570 4,093 21 68 4 2,451 7 7 122 Qty 1,345 7,816 18,298 8,573 1,609 2,253 7,970 19,812 2,388 6,928 8,114 4,775 3,663 1,912 11,331 3,740 2,930 37,778 18,548 4,294 1,191 29,936 631 402 10,263 3,574 2,862 11,608 9,654 1,557 321,584 181,623 21,166 18,932 16,458 3,633 14.660 971 Tk. 000 Closing Stock 20 1,216 15 196 324 4 2 200 24 10 24 18 3 2 30 9 2 4 9 19 2 9 10 1 N 202 1,677 o t S Purchased/Manufactured 8,015 3,519 8,748 2,930 9,854 3,860 9,654 21,006 52,795 2,603 23,535 1,557 393,619 29,510 4,215 4,991 14,445 17,266 3,156 114,167 17,487 9,008 31,067 33,872 31 16,180 3.633 611,522 156,651 7.767 Tk. 000 2,136 27 91 32 133 303 325 9 200 26 15 4,031 3,978 10 61 30 32 2 10 86 2 4 7 9 4 10 31 Qty 2,703 4,439 4,963 6,585 2,254 2,944 3,464 7,045 910 1,686 483 2,808 2,720 7,311 3,596 1,496 10,578 2,747 531 249,910 23,450 11,230 4,031 3,889 1,368 671 1,125 181,623 37.440 4,371 7,062 1,661 13,812 Tk. 000 **Opening Stock** 515 16 18 168 0 13 59 22 26 82 2 / 9 4 N ω α 9 က 128 1,216 တ 4 / 4 4 1,331 1 7 g Name of the Products Salubar Baron(Folieral) Foundation Seed Haymidor 70WG Head Line Team Haysulf DF 80% Accurator 69EW Novofix 42WDG Padma Lambda Padma Chelate Manage 10WP Novostar 56EC Pithion 46.5EC Defence 35SC Hayclaim 5SG Haymancozeb 30 June 2018 Ripcord 10EC Surpass20SC rigger 56EW 30 June 2017 **Falstar 2.5EC** Regent 50SC Sulcox 50WP Samar 75WP Mipcin 75WP ntripid 10SC Furadan 5G. Stroke 50EC Saeta 1.8EC Roteluck 9% Glyfoci 41SL Haconazole Acrobat MZ Mukta Plus Opal 75EC Arivo 10EC Super Fast Mg Plus Soil Zip Couger Piquat

28.02 Statement of Cost of Sales (Product wise): (Quantity: MT)

28.03 Analysis of Material Consumed (Agro-chemicals trading):

	Year ended 30 c	June 2018	Year ended 3	0 June 2017
	Qty.	Tk. 000	Qty.	Tk. 000
(a) Raw Materials- Furadan (MT)	2,136	179,431	2,522	155,481
(b) Packing Materials		33,516	_	28,717
		212,947	=	184,198

28.04 Value of raw materials, packing materials and stores & spares consumed (Agro-chemicals trading):

	July-2017 to Jui	ne-2018	July-2016 to .	June-2017
	Tk. 000	%	Tk. 000	%
Import	169,956	79	148,284	79
Indigenous	45,178	21	39,417	21
	215,134	100	187,701	100
Raw and Packing Materials (Note-28.03)	212,947		184,198	
Store and Spares	2,187		3,503	
	215,134		187,701	

28.05 Value of purchases/ Manufactured of Agro-Chemicals Products

	July-2017 to Ju	ine-2018	July-2016 to	June-2017
	Tk. '000	%	Tk. '000	%
Import	550,370	90	354,257	90
Indigenous	61,152_	10	39,362	10
	611,522	100	393,619	100

28.06 Agro-Chemical (Furadan)- Capacity and Production

Unit	Capacity (Single	Production	n Qty.	Increased / (Decreased) (%)
Oilit	Shift)	30-Jun-18	30-Jun-17	moreased / (Decreased) (70)
MT	3,000	2,058	2,411	(14.64)

Reasons for variance:

Quantity of production decreased during the year due to fall in market demand.

	Taka	in' 000
	Year end	led 30 June
	2018	2017
29.00 Earnings Per Share		
(a) Earnings attributable to the ordinary shareholders (Tk.)	3,358,012	2,031,251
(b) Number of ordinary shares at the end of the year	98,232,750	98,232,750
Earnings Per Share - basic	Tk. 34.18	Tk. 20.68

30.00 Directors' Fees and Expense

Details of Directors' fees & expenses paid during the year are as follows:

Name of the Directors and Managing Director.	Gross	Tax Deducted	Net Paid
	Tk.	Tk.	Tk.
Mr. Nazimuddin Chowdhury (Chairman)	58,650	7,650	51,000
Mr.Md.Akram Al Hossain (Ex.Chairman)	18,400	2,400	16,000
Mr. A.R.M. Nazmus Sakib	28,750	3,750	25,000
Mr. Mohammed Iqbal	36,800	4,800	32,000
Mr. Md. Ekhlasur Rahman	27,600	3,600	24,000
Mr.S.M.Mozammel Hauqe	47,150	6,150	41,000
Mr. Moha, Sher Ali	59,800	7,800	52,000
Mrs Farzana Mamtaz	5,750	750	5,000
Mr. Md. Arifuzzaman Miah Tutul	77,050	10,050	67,000
Mr. Nurul Amin	5,750	750	5,000
Mr. Md. Abdul Awwal	67,850	8,850	59,000
Mr.Md. Altaf Hussain Chowdhury	18,400	2,400	16,000
Mr. Md. Masudur Rahman (MD)	77,050	10,050	67,000
Mr. Ahmed Jamal Khan Chowdhuri	34,500	4,500	30,000
	563,500	73,500	490,000

Taka	in'	00	0
------	-----	----	---

Particulars	Year ended	30 June
Faiticulais	2018	2017
Directors' Fees paid-Gross	564	362
Meeting expenses	723	651
	1,286	1,013

31.00 Remuneration of MD, Managers and Officers:

		Ta	aka in ' 000			Taka in ' 000	
		July-20	17 to June-20	18	Ju	lly-2016 to June-201	7
		MD	Managers	Officers	MD	Managers	Officers
31.01	Remuneration:						
	Salary, allowances	2007	99,433	105,200	1912	96,537	122,302
	House rent allowance:_						
	House rent	1,075	26,126	58,666	1,024	25,365	44,379
	Other utilities	320	6,082	7,545	305	4,055	5,325
		1,395	32,208	66,211	1,329	29,420	49,704
	Leave encashment	446	12,643	2,630	425	12,041	31,199
	Provident fund	267	5,471	8,324	254	5,210	6,422
	_	4,115	149,755	182,365	3,920	143,208	209,627
	Number of Employees	1	60	212	1	60	226

31.02 House Rent The Managing Director, Managers and Officers are paid cash allowance. Accommodation 6 Managers are provided with free furnished accommodation.

31.03 Transport The Managing Directors and Departmental Heads are provided with free use of Company's car

subject to limit.

Other Managers are paid cash assistance, subject to limit.

Officers are paid cash allowances.

31.04 Telephone Residential telephone for mainly Company's business- for Managing Director and Managers,

subject to limit.

31.05 Medical The Managing Director, Managers and Officers are provided with free medical

facilities according to company policy.

31.06 Insurance The Managing Director, Managers and Officers are provided with coverage for

group insurance according to the company policy.

31.07 Remuneration The Directors other than the Managing Director, who is an ex-officio director, are

not paid any remuneration except for fees and expenses in connection with

attending to Company's Board Meeting.

I ak	(a ın	. 000
------	-------	-------

	Year ended	30 June
	2018	2017
32.00 Employees		
Number of Employees whose salary was Tk. 3,000 below	-	-
Number of Employees whose salary was Tk. 3,000 or above	1,065	1,110
	1,065	1,110
33.00 Expenditure in foreign currency at equivalent BDT		
Aviation service fee to Shell International Petroleum Company Ltd. (SIPCL)	17,700	20,200
	17,700	20,200

34.00 Related Party Transactions

During the year, the company carried out a number of transaction with related parties in the normal course of business and on an arms length basis. The name of these related parties, nature of transactions and balance as at 30.06.18 in accordance with the provisions of BAS-24 are presented below:

Name of the Parties	Relationship	Nature of Transactions	Balance as on 30 June 18
Bangladesh Petroleum Corp.(BPC)	Parent Concern	Multiple Business	106,202,134 (Cr)
Bangladesh Petroleum Corp.(BPC)	Parent Concern	Multiple Business	92,469,846 (Dr)
Eastern Refinery Limited	Subsidiary of BPC.	Product Refine	Nil
Eastern Lubricants Blenders Ltd.	Subsidiary of BPC.	Blending of Products	71,335 (Cr)
Eastern Lubricants Blenders Ltd.	Subsidiary of BPC.	Blending of Products	5,000 (Dr)
Meghna Petroleum Ltd.	Subsidiary of BPC	Product Exchange	1,042,240 (Dr)
Jamuna Oil Comp. Ltd.	Subsidiary of BPC.	Product Exchange	1,625,359 (Dr)
Jamuna Oil Comp. Ltd.	Subsidiary of BPC.	Product Exchange	127,959(Cr)
Liquified Petroleum Gas Ltd.	Subsidiary of BPC.	Product Supply	16,952 (Cr)

Details of transactions

Betaile of transactions				
Name of the Parties	Opening Balances	Provided during the year	Adjusted during the year	Closing Balance
Bangladesh Petroleum Corp.(BPC)	83,117,061 (Cr)	169,243,853	146,158,780	106,202,134 (Cr)
Bangladesh Petroleum Corp.(BPC)	76,855,972 (Dr.)	34,749,368	19,135,494	92,469,846 (Dr)
Eastern Refinery Ltd.	Nil	-	-	Nil
Eastern Lubricants Blenders Ltd.	94,183 (Cr)	428,683	405,835	71,335 (Cr)
Eastern Lubricants Blenders Ltd.	5,000 (Dr)	-	-	5,000 (Dr)
Meghna Petroleum Ltd.	10,53,774 (Dr.)	559,054	570,588	10,42,240 (Dr)
Jamuna Oil Company Ltd.	14,79,228 (Dr)	684,304	538,173	16,25,359 (Dr)
Jamuna Oil Company Ltd.	171,622 (Cr)	4,463	48,126	127,959(Cr)
Liquified Petroleum Gas Ltd.	17,949 (Cr)	122,587	123,584	16,952 (Cr)

		Taka in	' 000
		30-Jun-18	30-Jun-17
35.00	Contingent Assets		
	Interest realizable for delayed payment from BIMAN & BCIC	6,431,189	5,289,001
	Claims realizable from Bangladesh Railway	13,853	13,853
	Amount realizable from BPC on account of sale of Jet-A1 to the foreign Airlines.	43,589	43,589
		6,488,631	5,346,443
36.00	Contingent liabilities	=	
	i) Guarantees issued by the company's bankers to third parties on indemnities given by the company against the bankers limit at Tk. One secured by hypothecation over the company's inventories and book debts.		497
	ii) Confirmed irrevocable letters of credit (net of margin) opened by the having bankers limit at Tk. 10 crores, secured by hypothecation o inventories and book debts of the company.		13,363
		92,797	13,860
37.00	Capital Commitments		
	Authorized but not contracted	683,748	514,463
	Authorized and Contracted for but not provided-pending execution	1,608,738	1,637,010
	Order for local supplies services pending execution	34,830	49,300
38.00	Net asset value per Share	<u>2,327,316</u>	2,200,773
	The composition of Net Assets value per share is given below:		
	i) Net Assets Value on the reporting date (Taka)	12,454,266	10,176,814
	ii) Number of Ordinary shares at the end of year	98,232,750	98,232,750
	iii) Weighted Average Number of Ordinary shares during the year	98,232,750	98,232,750
	Net Asset Value (NAV) per share	Tk. 126.78	Tk. 103.60
39.00	Operating cash flow per share The composition of Operating Cash Inflow/(Outflow) value per share is given below: i) Operating Cash Inflow/(Outflow) during the year (Tk)	(3,572,762)	11,435,072
	ii) Number of Ordinary shares at the end of year	98,232,750	98,232,750
		=======================================	
	Operating Cash Inflow / (Outflow) per share	Tk. (36.37)	Tk. 116.42
40.00	Reconciliation of net income with cash flows from operating act	ivities	
	Net profit before tax Adjustments:	4,480,187	2,709,052
	Depreciations	197,188	176,294
	(Gain)/loss on sale of PPE	(59)	(410)
		4,677,316	2,884,936
	(Increase)/Decrease in Current Assets:	(0.070.004)	(4.504.707)
	Inventories	(6,278,961) (6,722,406)	(1,524,707)
	Accounts receivable excluding FDR and SND interest Due from affiliated companies	(15,748,471)	(3,300,262) (17,140,570)
	Advances, deposits and pre-payments	(5,208)	(13,904)
	Increase/(Decrease) in Current Liabilities:	(-,)	(12,221)
	Accounts payable	(2,423,131)	11,321,136
	Supplies and expenses payable	273,006	713,932
	Due to affiliated companies	23,017,565	19,682,683
	Other liabilities	<u>516,385</u> (7,371,221)	(452,978) 9,285,330
	Income Tax paid	(878,857)	(735,194)
	Net cash flow from operating activities	(3,572,762)	11,435,072

2017 - 2018

41.00 The quantum of potential liability at the reporting date for the value of employees unutilized earned leave has neither been ascertained nor any provision therefor been made in the financial statements.

42.00 Events after reporting period

The Board of Directors in their meeting held on 10 November 2018 recommended 130% cash dividend (Tk.127,70,25,750.00) @ Tk.13 per share for the year ended 30 June 2018.

43.00 Financial risk management

The Company management has overall responsibility for the establishment and oversight of the Company's risk management framework. The Company's risk management policies are established to identify and analyze the risks faced by the Company, to set appropriate risk limits and controls, and to monitor risks and adherence to limits. Risk management policies, procedures and systems are reviewed regularly to reflect changes in market conditions and the Company's activities. This note presents information about the Company's exposure to each of the above risks, the Company's objectives, policies and processes for measuring and managing risk, and the Company's management of capital. The company has exposure at the following areas of risk.

- a) Credit risk
- b) Liquidity risk
- c) Market risk

43.01 Credit risk

Credit risk is the risk of a financial loss to the Company if a customer or counterparty to a financial instrument fails to meet its contractual obligations, and arises principally from the Company's receivables. Management has a credit policy in place and the exposure to credit risk is monitored on an ongoing basis. In monitoring credit risk, debtors are grouped according to their risk profile, i.e. their legal status, financial condition, ageing profile etc. Accounts receivable are related to sale of petroleum and agro-chemical produced. The maximum exposure to credit risk is represented by the carrying amount of each financial asset in the statement of financial position. Credit sales as compared to the total sales are insignificant. Government institutions are allowed to purchase on credit.

43.02 Exposure to credit risk

The carrying amount of financial assets represents the maximum credit exposure. The maximum exposure to credit risk at the reporting date was:

	Taka in ' 000	Taka in ' 000
	30 June 2018	30 June 2017
Accounts receivables	19,599,875	16,021,443
Due from affiliated companies	95,142,445	79,393,974
Advance, deposit & prepayments	181,546	176,338
Cash and bank balance	34,346,452	35,612,128
	149,270,318	131,203,883
43.03 Ageing of accounts receivables		
Less than 6 months	1,496,320	5,666,192
Over 6 months but less than 12 months	5,670,026	2,376,582
Over 1 year but less than 2 years	2,195,214	7,320,693
Over 2 years	10,238,315	657,976
	19,599,875	16,021,443
43.04 Ageing of due from affiliated entities/ companies		
Less than 1 years	29,668,919	25,659,413
Over 1 years but less than 2 years	2,084,363	3,897,079
Over 2 years but less than 5 years	4,036,932	4,036,932
Over 5 years but less than 10 years	15,277,736	15,262,227
Over 10 years	44,074,495	30,538,323_
	95,142,445	79,393,974

43.05 Liquidity risk

Liquidity risk is the risk that the Company will not be able to meet its financial obligations as they fall due. The Company's approach to manage liquidity (cash and cash equivalents) is to ensure, as far as possible, that it will always have sufficient liquidity to meet its liabilities when due, under both normal and stressed conditions, without incurring unacceptable losses or risking damage to the Company's reputation. Typically, the Company ensures that it has sufficient cash and cash equivalents to meet expected operational expenses, including financial obligations through preparation of the cash flow forecast, prepared based on time line of payment of the financial obligation and accordingly arrange for sufficient liquidity/fund to make the expected payment within due date.

The following are the contractual or legal maturities of financial liabilities:

	Taka in' 000 As at June 30					
	2018	2017				
Liability for trading supplies and services	35,445,971	37,869,101				
Liabilities for supplies and expenses	11,333,126	11,060,120				
Customers' and agents' credit balances	1,988,660	1,693,304				
Employee's pension fund	172,388	75,432				
Employee's fund others	44,848	48,591				
Security deposits	156,160	151,081				
Tax deducted at source	89	1,043				
Employees' personal accounts	35,843	31,970				
Liabilities for Capital Expenditure	40,007	31,884				
Workers' Profit Participation and Welfare Funds	242,839	149,622				
Others	608,398	589,920				
	50,068,329	51,702,068				

43.06 Market risk

Market risk is the risk that any change in market prices, such as foreign exchange rates and interest rates will affect the Company's income or the value of its holdings of financial instruments. The objective of market risk management is to manage and control market risk exposures within acceptable parameters.

43.07 Exposure to currency risk

There was no exposure to foreign currency risk on the reporting date.

43.08 Interest rate risk

Interest rate risk is the risk that arises due to changes in interest rates on borrowings. However the company do not have any outstanding bank borrowings on the reporting date thus they are not exposed to any interest rate risk. But the company has taken a loan from the Govt.of Bangladesh of BDT 110,078,000 with a fixed interest rate of 5 %.

44.00 Standards adopted but not yet effective

The Institute of Chartered Accountants of Bangladesh (ICAB) has adopted following new standards and amendments to standards. All previously adopted reporting standards are consistently applied by the Company to the extent relevant for the Company.

New standards	Summary of the requirements	Possible impact on financial statements
BFRS 9 Financial Instruments	BFRS 9, published in July 2014, replaces the existing guidance in BAS 39 Financial Instruments: Recognition and Measurement. BFRS 9 includes revised guidance on the classification and measurement of financial instruments, a new expected credit loss model for calculating impairment on financial assets, and new general hedge accounting requirements. It also carries forward the guidance on recognition and derecognition of financial instruments from BAS 39. BFRS 9 is effective for annual reporting periods beginning on or after 1 January 2018, with early adoption permitted.	The Company is assessing the potential impact on its financial statements resulting from the application of BFRS 9.
BFRS 15 Revenue from Contracts with Customers	BFRS 15 establishes a comprehensive framework for determining whether, how much and when revenue is recognized. It replaces existing revenue recognition guidance, including BAS 18 Revenue, BAS 11 Construction Contracts and BFRIC 13 Customer Loyalty Programmes. BFRS 15 is effective for annual reporting periods beginning on or after 1 January 2018, with early adoption permitted.	The Company is assessing the potential impact on its financial statements resulting from the application of BFRS 15.

Mohiuddin Ahmed Company Secretary

Md. Masudur Rahman CEO & Managing Director Dr. Mohd. Sher Ali Director Mohammad Iqbal



আগ্রাবাদ, চট্টগ্রামে নির্মাণাধীন কোম্পানির ২৩ তলা অফিস ভবনের স্থাপত্য নকশা।

পদ্মা অয়েল কোম্পানী লিমিটেড

প্রতিনিধি পত্র (PROXY FORM)

											-10		4-6-4	ফোলি	10/14	•
সংখ্যা উল্লেখ করুন											7	নাম্বার	ৰ উরে	লুখ ব	চরুন	
												<u> </u>				
আমি/আমরা																
												_পূদা	া অনে	য়ল বে	কাম্পার্ন	ী লিমিটে
সদস্য হিসেবে জনাব/জনা	বা															আমার/অ
প্রতিনিধি হিসেবে আমার	/ আমাদের দ	অনুপস্থি	তিতে	কোম্প	নির :	১৬ হে	<u>দ্</u> বু•য়া'	রি, ২	্০১৯ ত	ারিখে	'ইন্টা	রন্যা	শনাল	কন	ভনশ	েসেন্টার'
চটেশ্বরী রোড, কাজীর দে	উরি, চউগ্রামে	বেলা-	22-0	০ টায়	অনুষ্ঠি	তব্য ৪	৪৯ ত	ম বার্	ৰ্ষক সাধা	রণ স	ভায় এ	াবং (ঐ সং	গর স	য কো	ৰ মূলতবী
উপস্থিত থাকার এবং আম	র/আমাদের '	পক্ষে ে	ভাট দ	নৈর জ	ના નિ	য়োগ :	করছি	l								
আমার/আমাদের সম্মুখে তি	গ নি 				্ৰা	রিখে	স্বাক্ষর	প্রদা	ন করতে	ন।						
																·····
প্রতিনিধির স্বা	ক্ষর														র স্বাক্ষ	র
												G			ট্যাম্প	
													২০	/– টা	কা	
বিঃ দঃ														•		
	াম্পানিব অফি	क्टा जल	বক্ষিত	নমনা	সাক্ষ	বব সা	7থ মি	ল থা	কতে হ	त ।						
১। প্রদত্ত স্বাক্ষর কে											ার প্রাস	्री स	প্রস্থিত			ন্ত্ৰ
১। প্রদত্ত সাক্ষর কে ২। সদস্যবৃন্দ এই স	ধারণ সভায়	উপস্থিত	গাক	তে এব	্ ভোট	প্রদা	ন কর	তে প	ারেন কি	ংবা তঁ				চ থাক	নতে এ	
১। প্রদত্ত স্বাক্ষর কে২। সদস্যবৃন্দ এই স জন্য অন্য এক	াধারণ সভায় জন প্রতিনিধি	উপস্থিত (প্রক্রি	হ থাক () নি	তে এব য়াগ ক	েভোট রতে	ি প্রদা পারেন	ন কর । প্রা	তে প তিনি	ারেন কি ধ পত্র	ংবা তঁ যথায়থ	ভাবে	স্বাহ	ন্র প্র	্ থাক দান	নতে এ করে	२०.०० व
১। প্রদত্ত সাক্ষর কে ২। সদস্যবৃন্দ এই স	াধারণ সভায় জন প্রতিনিধি	উপস্থিত (প্রক্রি	হ থাক () নি	তে এব য়াগ ক	েভোট রতে	ি প্রদা পারেন	ন কর । প্রা	তে প তিনি	ারেন কি ধ পত্র	ংবা তঁ যথায়থ	ভাবে	স্বাহ	ন্র প্র	্ থাক দান	নতে এ করে	२०.०० व
২। সদস্যবৃন্দ এই স জন্য অন্য এক	াধারণ সভায় জন প্রতিনিধি	উপস্থিত (প্রক্রি	হ থাক () নি	তে এব য়াগ ক	েভোট রতে	ি প্রদা পারেন	ন কর । প্রা	তে প তিনি	ারেন কি ধ পত্র	ংবা তঁ যথায়থ	ভাবে	স্বাহ	ন্র প্র	্ থাক দান	নতে এ করে	२०.०० व
১। প্রদত্ত স্বাক্ষর কে২। সদস্যবৃন্দ এই স জন্য অন্য এক	াধারণ সভায় জন প্রতিনিধি	উপস্থিত (প্রক্রি	হ থাক () নি	তে এব য়াগ ক সময়ের	েভোট রতে বিহ	প্রদা পারেন্ ঘন্টা গ	ন কর । প্রা পূর্বে সে	তে প তিনি কাম্প	ারেন কি ধ পত্র	ংবা তঁ যথায়থ	ভাবে	স্বাহ	ন্র প্র	্ থাক দান	নতে এ করে	२०.०० व
প্রদত্ত স্বাক্ষর কেসদস্যবৃন্দ এই স জন্য অন্য এক	াধারণ সভায় জন প্রতিনিধি	উপস্থিত (প্রক্রি	হ থাক () নি	তে এব য়াগ ক সময়ের	্ভোট রতে ৷ ৭২ হাডি	প্রদা পারেন্ ঘন্টা গ্ হান্টা	ন কর । প্রা পূর্বে <i>ে</i> পূর্বে	তে প তিনি কাম্প 	ারেন কি ধ পত্র ^হ ানির রো	ংবা তঁ যথায়থ	ভাবে	স্বাহ	ন্র প্র	্ থাক দান	নতে এ করে	२०.०० व
১। প্রদত্ত স্বাক্ষর কে২। সদস্যবৃন্দ এই স জন্য অন্য এক	াধারণ সভায় জন প্রতিনিধি	উপস্থিত (প্রক্রি	হ থাক () নি	তে এব য়াগ ক সময়ের	্ভোট রতে ৷ ৭২ হাডি	প্রদা পারেন্ ঘন্টা গ্ হান্টা	ন কর । প্রা পূর্বে <i>ে</i> পূর্বে	তে প তিনি কাম্প 	ারেন কি ধ পত্র ^হ ানির রো	ংবা তঁ যথায়থ	ভাবে	স্বাহ	ন্র প্র	্ থাক দান	নতে এ করে	२०.०० व
১। প্রদন্ত সাক্ষর কে ২। সদস্যবৃদ্দ এই স জন্য অন্য এক রেভিনিউ স্ট্যাম্প	াধারণ সভায় জন প্রতিনিধি া সহযোগে স	উপস্থিত প্রক্রি ভার নি	্ থাক (গ্রিরিত	তে এব য়াগ ক সময়ের (ATI	্ভোট রতে ৭২ হাডি	পারেন্ ঘটা ^প ফরী	ন কর । প্রা পূর্বে প্রি প্রি প্রি প্রি প্র স স স স স স স স স স স স স	তে প তিনি কাম্প ক্রি SLII	ারেন কি ধ পত্র : ানির রো	ংবা তঁ যথায়থ জস্টা	াভাবে র্ড অফি	স্বাহ্ম চসে ত	দর ঔ অবশা≀	থাক দান ই জঃ	কতে এ করে মা দিজে	২০.০০ ট হ হবে।
১। প্রদন্ত স্বাক্ষর কে ২। সদস্যবৃদ্দ এই স জন্য অন্য এক রেভিনিউ স্ট্যাম্প ১৬ ফেব্রুয়ারি, ২০১৯ তা	াধারণ সভায় জন প্রতিনিধি া সহযোগে স জিখে ' ইন্টার ন	উপস্থিত (প্রক্সি ভার নি	্ থাক নি ধারিত কন্দ	তে এব য়াগ ক সময়ের (ATT	্ভোট রতে ৭২ হাডি সেন্ট	পারেন্ পারেন্ ঘন্টা গ্ হিরা DAN	ন কর । প্রা পূর্বে ৫ প ে CE S	তে প তিনি কাম্প SLII ডেইশ্ব	ারেন কি ধ পত্র ফ ানির রো ত্রী রোড	ংবা তঁ যথায়থ জস্টা	াভাবে র্ড অফি	স্বাহ্ম চসে ত	দর ঔ অবশা≀	থাক দান ই জঃ	কতে এ করে মা দিজে	২০.০০ ট হ হবে।
১। প্রদন্ত স্বাক্ষর কে ২। সদস্যবৃদ্দ এই স জন্য অন্য এক রেভিনিউ স্ট্যাম্প ১৬ ফেব্রুয়ারি, ২০১৯ তা	াধারণ সভায় জন প্রতিনিধি া সহযোগে স জিখে ' ইন্টার ন	উপস্থিত (প্রক্সি ভার নি	্ থাক নি ধারিত কন্দ	তে এব য়াগ ক সময়ের (ATI ভ্নশন য় আম	্ভোট রতে ৭২ হাডি ENI সেন্টা র উপ	পারেন্ পারেন্ ঘন্টা ^প সুরা DAN র', ২ স্থিতি	ন করন । প্রা পূর্বে জে পি CE S ভোচি ১ চ লিপিন	তে প তিনি কাম্প SLII ডেইশ্ব	ারেন কি ধ পত্র ফ ানির রো ত্রী রোড	ংবা তঁ যথায়থ জস্টা	াভাবে র্ড অফি	স্বাহ্ম চসে ত	দর ঔ অবশা≀	থাক দান ই জঃ	কতে এ করে মা দিজে	২০.০০ ট হ হবে।
১। প্রদন্ত স্বাক্ষর কে ২। সদস্যবৃদ্দ এই স জন্য অন্য এক রেভিনিউ স্ট্যাম্প ১৬ ফেব্রুয়ারি, ২০১৯ তা	াধারণ সভায় জন প্রতিনিধি া সহযোগে স জিখে ' ইন্টার ন	উপস্থিত (প্রক্সি ভার নি	্ থাক নি ধারিত কন্দ	তে এব য়াগ ক সময়ের (ATI ভ্নশন য় আম	্ভোট রতে ৭২ হাডি ENI সেন্টা র উপ	পারেন্ পারেন্ ঘন্টা গ্ হিরা DAN	ন করন । প্রা পূর্বে জে প ্রে CE S ভোচি ১ চ লিপিন	তে প তিনি কাম্প SLII ডেইশ্ব	ারেন কি ধ পত্র ফ ানির রো ত্রী রোড	ংবা তঁ যথায়থ জস্টা	াভাবে র্ড অফি	স্বাহ্ম চসে ত	দর ঔ অবশা≀	থাক দান ই জঃ	কতে এ করে মা দিজে	২০.০০ ট হ হবে।
১। প্রদন্ত স্বাক্ষর কে ২। সদস্যবৃদ্দ এই স জন্য অন্য এক রেভিনিউ স্ট্যাম্প ১৬ ফেব্রুয়ারি, ২০১৯ তা	াধারণ সভায় জন প্রতিনিধি া সহযোগে স জিখে ' ইন্টার ন	উপস্থিত (প্রক্সি ভার নি	্ থাক নি ধারিত কন্দ	তে এব য়াগ ক সময়ের (ATI ভ্নশন য় আম	্ভোট রতে ৭২ হাডি ENI সেন্টা র উপ	পারেন্ পারেন্ ঘন্টা ^প সুরা DAN র', ২ স্থিতি	ন করন । প্রা পূর্বে জে প ্রে CE S ভোচি ১ চ লিপিন	তে প তিনি কাম্প SLII ডেইশ্ব	ারেন কি ধ পত্র ফ ানির রো ত্রী রোড	ংবা তঁ যথায়থ জস্টা	াভাবে র্ড অফি	স্বাহ্ম চসে ত	দর ঔ অবশা≀	থাক দান ই জঃ	কতে এ করে মা দিজে	২০.০০ ট হ হবে।
১। প্রদন্ত স্বাক্ষর কে ২। সদস্যবৃদ্দ এই স জন্য অন্য এক রেভিনিউ স্ট্যাম্প ১৬ ফেব্রুয়ারি, ২০১৯ তা কোম্পানী লিমিটেড এর ৪১	াধারণ সভায় জন প্রতিনিধি া সহযোগে স রিখে ' ইন্টার ১ তম বার্ষিক	উপস্থিত (প্রক্রি ভার নি সাধারণ	্য থাক ল পি পি পি পি সভা	তে এব য়াগ ক সময়ের (ATI ভনশন য় আম	্ ভোট রতে (৭২) ENI সেন্ট র উপ	্পারেন পারেন হাঘন্টা ' চিম্বা চিম্বা চিম্বা চিম্বা ডিগ্রি	ন করন । প্রা পূর্বে জে প ্রে CE S ভোচি ১ চ লিপিন	তে প তিনি কাম্প SLII ডেইশ্ব	ারেন কি ধ পত্র ফ ানির রো ক্রি রোড্ ক্রলাম।	হবা তঁ ঘথাযথ জিস্টা	ভাবে র্ড অফি	স্বাক্ষ কলে ব 	কর <i>হ</i> মেবশা	ত থাক দোন ই জফ	নতে এ করে মা দিং	২০.০০ ট হ হবে।
১। প্রদন্ত স্বাক্ষর কে ২। সদস্যবৃদ্দ এই স জন্য অন্য এক রেভিনিউ স্ট্যাম্প ১৬ ফেব্রুয়ারি, ২০১৯ তা কোম্পানী লিমিটেড এর ৪১	াধারণ সভায় জন প্রতিনিধি া সহযোগে স রিখে ' ইন্টার ১ তম বার্ষিক	উপস্থিত (প্রক্রি ভার নি সাধারণ	্য থাক ল পি পি পি পি সভা	তে এব য়াগ ক সময়ের (ATI ভনশন য় আম	্ ভোট রতে (৭২) ENI সেন্ট র উপ	্পারেন পারেন হাঘন্টা ' চিম্বা চিম্বা চিম্বা চিম্বা ডিগ্রি	ন করন । প্রা পূর্বে জে প ্রে CE S ভোচি ১ চ লিপিন	তে প তিনি কাম্প SLII ডেইশ্ব	ারেন কি ধ পত্র ফ ানির রো ক্রি রোড্ ক্রলাম।	হবা তঁ ঘথাযথ জিস্টা	াভাবে র্ড অফি	স্বাক্ষ কলে ব 	কর <i>হ</i> মেবশা	ত থাক দোন ই জফ	নতে এ করে মা দিং	২০.০০ ট হ হবে।
১। প্রদন্ত স্বাক্ষর কে ২। সদস্যবৃন্দ এই স জন্য অন্য এক রেভিনিউ স্ট্যাম্প ১৬ ফেব্রুয়ারি, ২০১৯ তা কোম্পানী লিমিটেড এর ৪১	াধারণ সভায় জন প্রতিনিধি ন সহযোগে স রিখে ' ইন্টার ক ১ তম বার্ষিক	উপস্থিত (প্রক্রি ভার নি সাধারণ	্য থাক ত্ৰ থাক লি ধারিত ল কন্দ ল সভা	তে এব য়াগ ক সময়ের (ATI ভেনশন য় আম	্ ভোট রতে (৭২ : ENI সেন্ট র উপ ফোলি	্ প্রদান পারেন ঘঘটা ' চিমি চিম চিম ডিগু ডিগু ডিগু ডিগু ডিগু ডিগু ডিগু ডিগু	ন করা । প্রা পূর্বে c CE ! লিপি র নং	তে প তিনি কাম্প বি ভিটো বি ক্যম্প বিষয় ব	ারেন কি ধ পত্র ানির রো নির রোড নুরলাম।	হবা তঁ ঘথাযথ জিস্টা ক্রিক্টা ক্রিক্টা ক্রিক্টা ক্রিক্টা	ভাবে ঠ অফি ক্রীর দে	স্বাক্ষ কলে ব	নর <i>হ</i> অবশা , চউং	্ থাক দান ই জা	করে করে মা দিতে অনুষ্ঠি	২০.০০ ট হ হবে।
১। প্রদন্ত স্বাক্ষর কে ২। সদস্যবৃন্দ এই স জন্য অন্য এক রেভিনিউ স্ট্যাম্প ১৬ ফেব্রুয়ারি, ২০১৯ তা কোম্পানী লিমিটেড এর ৪১ শেয়ারহোল্ডারের নাম প্রতিনিধির নাম	াধারণ সভায় জন প্রতিনিধি া সহযোগে স রিখে ' ইন্টার ক ১ তম বার্ষিক	উপস্থিত (প্রক্রি ভার নি সাধারণ	্ থাক ভ্ৰা নি থারিত প কন্দ শ সভা	তে এব য়াগ ক সময়ের (ATI ভেনশন য় আম	্ ভোট রতে (৭২ : ENI সেন্ট র উপ ফোলি	্ প্রদান পারেন ঘঘটা ' চিম্বা চিম্বা ডিগ্রি ডিগ্রি	ন করা । প্রা পূর্বে ৫ CE ! লিপিন রু নং	তে প তিনি কাম্প বি চিটাো কটেশ্ব বৰদ্ধ ব	ারেন কি ধ পত্র ানির রো ক্রি রোড ক্রলাম। স্বা	হবা তঁ ঘথাযথ জিস্টা ক্রিক্টা ক্রিক্টা ক্রিক্টা ক্রিক্টা ক্রিক্টা ক্রিক্টা ক্রিক্টা	ভাবে জিব	স্বাক্ষ দেসে [©]	নর ৫ অবশ্য	ত থাক দান ই জ্ব	ক্তে এ করে মা দিং অনুষ্ঠি	২০.০০ ট হ হবে।
১। প্রদন্ত স্বাক্ষর কে ২। সদস্যবৃন্দ এই স জন্য অন্য এক রেভিনিউ স্ট্যাম্প ১৬ ফেব্রুয়ারি, ২০১৯ তা কোম্পানী লিমিটেড এর ৪১	াধারণ সভায় জন প্রতিনিধি া সহযোগে স রিখে ' ইন্টার ক ১ তম বার্ষিক	উপস্থিত (প্রক্রি ভার নি সাধারণ	্ থাক প্র নি থারিত প্র কন্দে শ সভা	তে এব য়াগ ক সময়ের (ATI ভেনশন য় আম	্ ভোট রতে (৭২ : ENI সেন্ট র উপ ফোলি	্ প্রদান পারেন ঘঘটা ' চিম্বা চিম্বা ডিগ্রি ডিগ্রি	ন করা । প্রা পূর্বে ৫ CE ! লিপিন রু নং	তে প তিনি কাম্প বি চিটাো কটেশ্ব বৰদ্ধ ব	ারেন কি ধ পত্র ানির রো ক্রি রোড ক্রলাম। স্বা	হবা তঁ ঘথাযথ জিস্টা ক্রিক্টা ক্রিক্টা ক্রিক্টা ক্রিক্টা ক্রিক্টা ক্রিক্টা ক্রিক্টা	ভাবে জিব	স্বাক্ষ দেসে [©]	নর ৫ অবশ্য	ত থাক দান ই জ্ব	ক্তে এ করে মা দিং অনুষ্ঠি	২০.০০ ট হ হবে।
১। প্রদন্ত স্বাক্ষর কে ২। সদস্যবৃন্দ এই স জন্য অন্য এক রেভিনিউ স্ট্যাম্প ১৬ ফেব্রুয়ারি, ২০১৯ তা কোম্পানী লিমিটেড এর ৪১ শেয়ারহোল্ডারের নাম প্রতিনিধির নাম	াধারণ সভায় জন প্রতিনিধি া সহযোগে স রিখে ' ইন্টার ক ১ তম বার্ষিক	উপস্থিত (প্রক্রি ভার নি সাধারণ	্ থাক প্র নি থারিত প্র কন্দে শ সভা	তে এব য়াগ ক সময়ের (ATI ভেনশন য় আম	্ ভোট রতে (৭২ : ENI সেন্ট র উপ ফোলি	্ প্রদান পারেন ঘঘটা ' চিম্বা চিম্বা ডিগ্রি ডিগ্রি	ন করা । প্রা পূর্বে ৫ CE ! লিপিন রু নং	তে প তিনি কাম্প বি চিটাো কটেশ্ব বৰদ্ধ ব	ারেন কি ধ পত্র ানির রো ক্রি রোড ক্রলাম। স্বা	হবা তঁ ঘথাযথ জিস্টা ক্রিক্টা ক্রিক্টা ক্রিক্টা ক্রিক্টা ক্রিক্টা ক্রিক্টা	ভাবে জিব	স্বাক্ষ দেসে [©]	নর ৫ অবশ্য	ত থাক দান ই জ্ব	ক্তে এ করে মা দিং অনুষ্ঠি	২০.০০ ট হ হবে।



৬ পরীবাগ, ঢাকায় কোম্পানির নির্মিতব্য ১২ তলা বাণিজ্যিক ভবনের স্থাপত্য নকশা



PADMA OIL COMPANY LIMITED

(A Subsidiary of Bangladesh Petroleum Corporation)

Registered Office:

PADMA BHABAN, Strand Road, Sadarghat, Chattogram-4000, Bangladesh Phone: + 88 031 614235-7, 637748-9 (PABX), Fax: + 88 031 618312 + 88 031 635524 e-mail: md@pocl.gov.bd, share@pocl.gov.bd, web: www.pocl.gov.bd